Bosna i Hercegovina
Federacija Bosne i Hercegovine

KANTON SARAJEVO
Javna ustanova
"Služba za zapošljavanje Kantona Sarajevo"
S a r a j e v o

Bosnia and Herzegovina
Federation of Bosnia and Herzegovina

CANTON SARAJEVO
Establishment with public attorney
"Canton Sarajevo employment agency"
S a r a j e v o

B I L T E N

PROPISI-ODLUKE-DOKUMENTI-STATISTIČKI PREGLED
DECEMBAR/PROSINAC 2002. GODINE

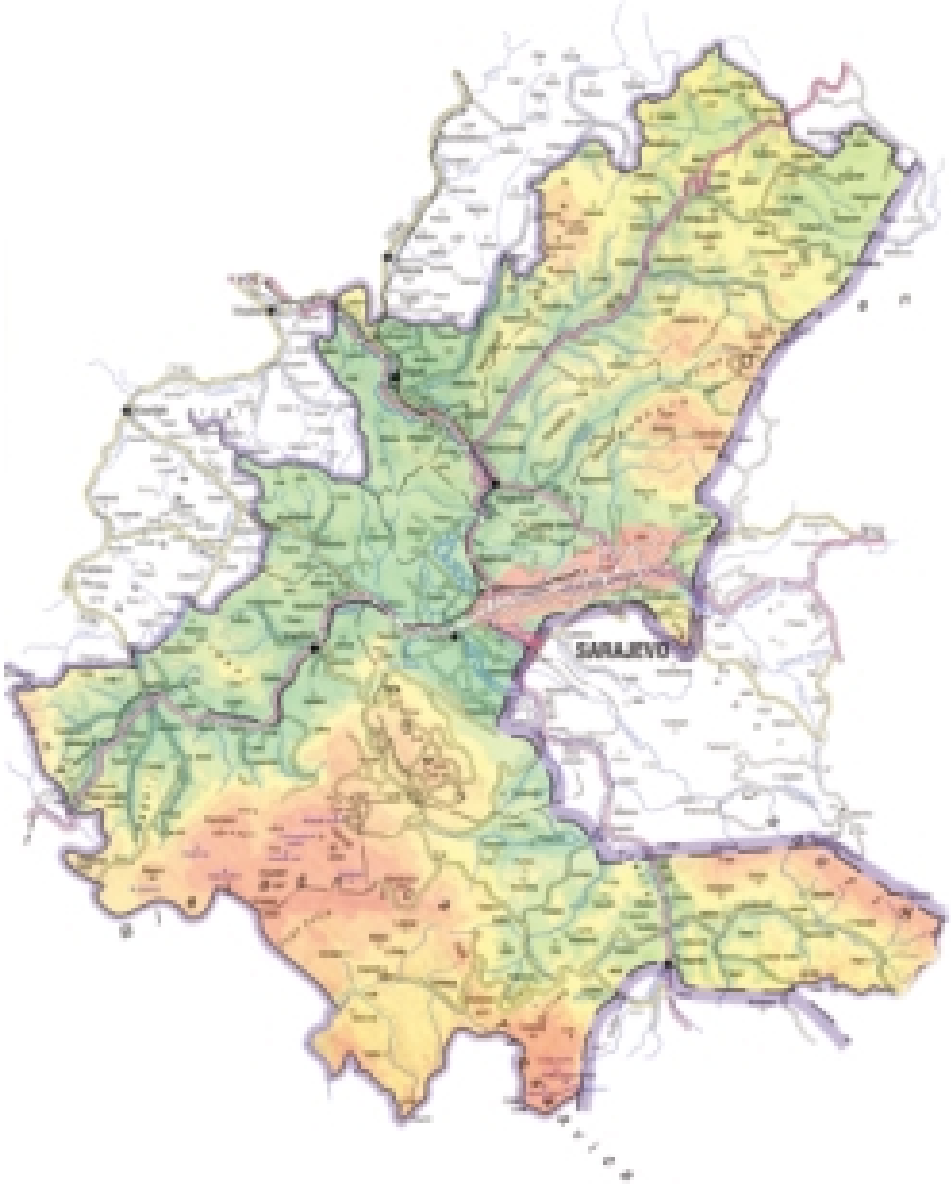

Sarajevo, januar/sijecanj 2003. godine

Izdavač:

JAVNA USTANOVA "Služba za zapošljavanje Kantona Sarajevo" - Sarajevo
Đoke Mazalića br. 3
telefon: 208-250, 204-150, fax: 204-177
ISDN: 251-260, direktor
E-mail: juszzks@bih.net.ba
Web-site: www.juszzks.com.ba

Redakcioni odbor:

Durmić Mirsada, predsjednik
Djana Ešref
Ibrahimagić Mehmed
Hrle Enisa

Urednik:

Kezić Ranka

Priprema i obrada za štampanje:

Sektor za dokumentaju statistiku, informacioni sistem i publicistiku
Odjeljenje za dokumentaciju i statistiku
Rukovodilac Sektora Ibrahimagić Mehmed

Štampa:

GRAFIKA "JEŽ" - Sarajevo

Tiraž:

100 komada

A D R E S A R

JAVNE USTANOVE "SLUŽBA ZA ZAPOŠLJAVANJE KANTONA SARAJEVO" SARAJEVO

R. BR.	OPĆINA	ADRESA	TELEFON / FAX	ŠEF BIROA
D I R E K T O R **mr sc. DŽEMAL SUBAŠIĆ**			**Đoke Mazalića broj 3** **033 / 251-260;** **033 / 204 - 150;** **fax: 033 / 204 – 177.**	
1.	CENTAR	Mehmeda Spahe do br. 12	033 / 653 - 763 214 - 438	Aida Bubalo - Bejtula
2.	HADŽIĆI	Hadželi br. 128	033 / 420 - 112	Enver Osmanspahić
3.	ILIDŽA	Mala aleja br. 2	033 / 627 – 914 fax: 622-356	Hajrija-Zumra Hadžić
4.	ILIJAŠ	Ilijaških zlatnih ljiljana 4	033 / 400 - 037	Salih Džafo
5.	NOVI GRAD	Teheranski trg br. od 6-8	033 / 469-812 469-813	Vijorka Drobac
6.	NOVO SARAJEVO	Ložionička br. 5	033 / 653 - 217 652 - 457	Zamira Velić
7.	STARI GRAD	Mehmeda Spahe do br. 12	033 / 653 - 763 214 - 438	Lejla Skopljak
8.	VOGOŠĆA	Jošanička br. 30	033 / 430 - 269	Refija Begić
9.	TRNOVO	Trnovo bb	033 / 439 - 046	vd. Alica Ramusović

Izdavač:

KANTON SARAJEVO
Javna ustanova
«Služba za zapošljavanje Kantona Sarajevo»
S a r a j e v o

Za izdavača:

mr sc. Džemal Subašić

Priprema i obrada za štampanje

Sektor za dokumentaciju – statistiku, informacioni sistem i publicistiku
Odjeljenje za dokumentaciju i statistiku

SADRŽAJ

Zapošljavanje i nezaposlenost na području Kantona Sarajevo u decembru/prosincu 2002. godine 4
Tabela 1 Stanovništvo, zaposleno osoblje i registrovana nezaposlenost 5
Zaposlenost
Tabela 2 Ukupno - Kanton, općine 6
Tabela 3 Područje – Kanton Sarajevo 6

Posredovanje Javne ustanove "Služba za zapošljavanje Kantona Sarajevo" Sarajevo
Tabela 4 Biroi
- Podnijete prijave o potrebama za radnicima
- Realizovane prijave o potrebama za radnicima
- Zaposleni sa evidencije lica koja traže zaposlenje
- Prestanci radnog odnosa
- Posredovanje Javne ustanove "Služba za zapošljavanje Kantona Sarajevo" – Sarajevo 9

Tabela 5 Ukupno žene, indexi
- Podnijete prijave o potrebama za radnicima
- Realizovane prijave o potrebama za radnicima
- Zaposleni sa evidencije lica koja traže zaposlenje
- Prestanci radnog odnosa
- Brisani sa evidencije po raznim osnovama 9

Registrovana nezaposlenost
Tabela 6 Po biroima
- Lica koja traže zaposlenje
- Lica koja prvi put traže zaposlenje
- Prijavljena lica koja traže zaposlenje u toku izvješt. mjeseca 9

Tabela 7 lica koja traže zaposlenje po biroima, polu i kvalifikacijama 10

Tabela 8 Učešće žena, indexi
- Lica koja traže zaposlenje
- Lica koja prvi put traže zaposlenje
- Prijavljena lica koja traže zaposlenje u toku izvješt. mjeseca 16

Tabela 9 Kvalifikaciona struktura
- Lica koja traže zaposlenje
- Lica koja prvi put traže zaposlenje
- Prijavljena lica koja traže zaposlenje u toku izvješt. mjeseca 16

Tabela 10 Demobilisani vojni obveznici, članovi porodica poginulih boraca, ratni vojni invalidi, ostali invalidi – po biroima 17

Tabela 11 Demobilisani vojni obveznici, članovi porodica poginulih boraca, ratni vojni invalidi, ostali invalidi - kvalifikaciona i polna struktura 17

Tabela 12 Registrovana nezaposlenost po biroima 18

Tabela 13 Registrovana nezaposlenost i zapošljavanje 18
Socijalna i materijalna sigurnost nezaposlenih
Tabela 14 Sarajevski kanton - biroi
Korisnici novčane naknade i zdravstvenog osiguranja 19

Tabela 15 Korisnici novčane naknade i zdravstvenog osiguranja 19
Metodološka objašnjenja 90

PRILOZI

Tabela 1.	Pregled **najbrojnijih zanimanja -frekvencija iznad 5** stanje 31.12.2002. godine.....	22
Tabela 2.	Pregled broja registrovanih **nezaposienih fica po narodnosti, polu** i **biroima** na dan 31.12.2002. godine.....	29
Tabela 2.1.	Pregled broja registrovanih nezaposlenih lica po polu, narodnosti i kvalifikacionoj strukturi na dan 31.12.2002.godine.....	30
Tabela 2.2.	Pregled broja registrovanih nezaposlenih lica po narodnosti, polu i kvalifikacionoj strukturi i biroima na dan 31.12.2002. godine.....	31
Tabela 3.	Pregled broja registrovanih nezaposlenih lica **po godinama starosti, polu i biroima** na dan 31.12..2002. godine.....	41
Tabela 3.1.	Pregled broja registrovanih nezaposlenih lica po godinama starosti, polu i kvalifikacionoj strukturi na dan 31.12.2002. godine.....	42
Tabela 3.2.	Pregled broja registrovanih nezaposlenih lica po godinama, polu, kvalifikacionoj strukturi i biroima na dan 31.12.2002. godine.....	43
Tabela 4.	Pregled broja registrovanih nezaposlenih lica **po dužini** čekanja na zaposienje, po polu i biroima na dan 31.12.2002. godine.....	55
Tabela 4.1.	Pregled broja registrovanih nezaposlenih lica po dužini čekanja na zaposlenje po polu i kvalifikacionoj strukturi na dan 31.12.2002. godine.....	56
Tabela 4.2.	Pregled broja registrovanih nezaposlenih lica po dužini čekanja na zaposlenje po polu, kvalifikacionoj strukturi i biroima na dan 31.12.2002. godine.....	57
Tabela 5.	Pregled broja registrovanih nezaposlenih lica **koja su bila zaposlena po godinama starosti** i radnom stažu na dan 31.12.2002. godine.....	**67**
Tabela 5.1.	Pregled broja registrovanih nezaposlenih lica koja su bila zaposlena po godinama starosti, radnom stažu i biroima na dan 31.12.2002. godine.....	68
Tabela 6.	Pregled broja registrovanih nezaposlenih lica **koja su bila zaposlena po dužini** ~lekanja **na zaposlenje** na dan 31.12.2002. godine.....	**78**
Tabela 6.1.	Pregled broja registrovanih nezaposlenih lica koja su bila zaposlena po dužini čekanja na zaposlenje i biroima na dan 31.12.2002. godine.....	79
Tabela 7.	Pregled nezaposlenih lica **prema završenoj školi,** fakultetu i biroima na dan 31.12.2002. godine.....	87
Tabela 8.	Pregled nezaposlenih **raseljenih** i **prognanih** lica po kvalifikacionoj strukturi, polu i biroima na dan 31.12.2002. godine.....	89
Tabela 9.	Pregled nezaposlenih **izbjeglih lica** i **povratnika** po kvalifikacionoj strukturi, polu i biroima na dan 31.12.2002. godine.....	**89**

Zapošljavanje i nezaposlenost po evidenciji Javne ustanova «Službe za zapošljvanje Kantona Sarajevo» Sarajevo decembar/prosinac 2002. godine

Prema podacima Federalnog zavoda za statistiku, dobijenih od organizacija-poslodavaca u novembru / studenom 2002. godine na području Sarajevskog kantona bilo je **zaposleno** 85.759 radnik. Što u odnosu na ukupan broj zaposlenih u FBiH iznosi 21.93%. U privredi je zaposleno 54.423 ili 63,46%, a u neprivredi 31.336 ili 36,54%.

Broj zaposlenih u novembru / studenom 2002. godine u odnosu na prosjek 2001. godine manji je za 114 radnika ili 0,13%.

Sa evidencije Javne ustanove «Službe za zapošljavanje Kantona Sarajevo» u mjesecu decembru / prosincu 2002. godine **zaposleno** je 346 osoba, što je za 169 osobe ili 32,82% manje u odnosu na novembar / studeni 2002. godine. **Tražnja** za radnom snagom u istom mjesecu iznosi 25 prijava i manja je za 13 ili 34,21% u odnosu na prethodni mjesec. Od ukupnog broja podnijetih potreba za slobodnim radnim mjestima **realizovano** je 20 i manje je u odnosu na predhodni mjesec za 31 ili 60,78%.

U decembru / prosincu 2002. godine biroima za zapošljavanje organizacije, poslodavci su podnijeli 21 **prijavu o prestanku radnog odnosa** po svim osnovama utvrđenim Zakonom o radu. U skladu sa Zakonom o posredovanju u zapošljavanju i socijalnoj sigurnosti nezaposlenih osoba, biroi za zapošljavanje su u toku decembra / prosinca 2002. godine **brisali sa evidencije** 1.387 lica ili 2,46% od ukupnog broja registrovanih nezaposlenih lica.

Treba istaći da se ažuriranje evidencija vrši kontinuirano.

Tokom decembra / prosinca 2002. godine **prijavljeno je na evidencije** službi za zapošljavanje 1.406 lica, što je u odnosu na novembar / studeni 2002. godine manje za 914 lica ili 39,40%, od čega je stručnih lica 1.044 ili 74,26%, a nestručnih 362 ili 25,75 %. Posmatrano po biroima za zapošljavanje najveći broj prijavljenih lica evidentirano je kod Novog Grada 388 ili 27,60%, Ilidže 219 ili 15,58%, Novog Sarajeva 209 ili 14,87%, Centra 177 ili 12,59% itd.

Krajem decembra / prosinca 2002. godine u Kantonu Sarajevo na evidenciji Javne ustanove «Službe za zapošljavanje Kantona Sarajevo» **registrovano je 56.519 nezaposlenih lica**, što predstavlja povećanje za 19 lica ili 0,03% u odnosu na novembar / studeni 2002. godine. Učešće **žena** u ukupnom broju lica koja traže zaposlenje u decembru / prosincu 2002. godine iznosi 34.698 ili 61,40%.

Učešće **stručnih** lica u ukupnom broju nezaposlenih iznosi 32.168 ili 56,92% od čega sa VSS 1.475 ili 2,61%, VŠS 906 ili 1,60%, SSS 13.489 ili 23,87%, VKV 563 ili 1,00% i KV 15.735 ili 27,84%, a **nestručnih** 24.351 ili 43,08% od čega NKV 23.344 ili 41,30%, PKV 502 ili 0,89% i NSS 505 ili 0,89%.

Broj lica koja **prvi put traže zaposlenje** je 28.736 ili 50,85% od ukupnog broja registrovanih nezaposlenih lica, od toga je **stručnih lica** 14.198 ili 49,40%, a **nestručna** 14.538 ili 50,60%. Od ukupnog broja registrovanih nezaposlenih lica u posmatranom periodu učešće **demobilisanih vojnih obveznika** iznosi 7.534 ili 13,33%, **ratnih vojnih invalida** 1.667 ili 2,95%, **članova poginulih boraca - šehida** 1.955 ili 3,46% i **ostalih invalida** (civilne žrtve rata, kategorizovana omladina i ostali) 379 ili 0,67%.

U skladu sa Zakonom o posredovanju u zapošljavanju i socijalnoj sigurnosti nezaposlenih osoba u decembru / prosincu 2002. godine **novčanu naknadu** je koristilo 1463 lica ili 2,59% od ukupnog broja evidentiranih nezaposlenih lica. Broj korisnika novčane naknade u decembru / prosincu 2002. godine veći je za 132 lica ili 9,92 % u odnosu na prethodni mjesec (uključeno 98 osoba koje su ovo pravo ostvarile na osnovu člana 143 Zakona o radu, a na osnovu Odluke Vlade KS). **Zdravstvenu zaštitu** u istom periodu koristilo je 28.255 lica ili 50,00% od ukupnog broja evidentiranih nezaposlenih .

STANOVNIŠTVO, ZAPOSLENO OSOBLJE I REGISTROVANA NEZAPOSLENA LICA

Tabela 1

	STANOVNIŠTVO (30. VI 2002.) /1				ZAPOSLENO OSOBLJE /1 (30. XI 2002.)	REGISTROVANA NEZAPOSLENA LICA (31.XII 2002.)	STOPA		% UČEŠĆA REGISTROV. NEZAPOSL. LICA U BROJU RADNO AKTIVNOG STANOVN.
		Po godinama starosti					ZAPOSLENOSTI	NEZAPOSLENOSTI	
	UKUPNO	0 - 14	15 - 65	65 i preko			6x100 / 4	7x100 / 6+7	(od 15 do 65)
1	2	3	4	5	6	7	8	9	10
CENTAR	**68.147**	10.961	46.284	10.902	**29.620**	**6.338**	64,00	17,63	13,69
HADŽIĆI	**20.005**	4.078	14.079	1.848	**2.596**	**4.142**	18,44	61,47	29,42
ILIDŽA	**47.566**	9.881	30.828	6.857	**8.110**	**8.958**	26,31	52,48	29,06
ILIJAŠ	**15.258**	3.173	10.525	1.560	**977**	**3.693**	9,28	79,08	35,09
NOVI GRAD	**116.389**	20.194	84.277	11.918	**13.817**	**15.257**	16,39	52,48	18,10
NOVO SARAJEVO	**74.502**	11.110	50.382	13.010	**17.866**	**8.109**	35,46	31,22	16,10
STARI GRAD	**38.118**	5.252	27.584	5.282	**10.431**	**5.310**	37,82	33,73	19,25
VOGOŠĆA	**19.855**	4.739	13.529	1.587	**2.194**	**4.424**	16,22	66,85	32,70
TRNOVO	**849**	46	551	252	**148**	**288**	26,86	66,06	52,27
KANTON SARAJEVO - Ukupno	**400.689**	**69.434**	**278.039**	**53.216**	**85.759**	**56.519**	**30,84**	**39,72**	**20,33**
FEDERACIJA BIH	**2.315.270**	478.059	1.580.850	256.361	**391.161**	**290.715**	24,74	42,63	18,39
% UČEŠĆA KS U FBIH	**17,31**	**14,52**	**17,59**	**20,76**	**21,92**	**19,44**			

1/ Podaci Federalnog zavoda za statistiku BiH

Grafikon 1
STANOVNIŠTVO KANTONA SARAJEVO
(30.06.2002. godine)

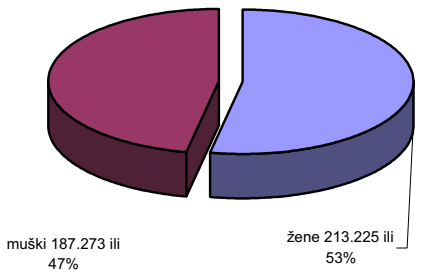

Grafikon 2
STANOVNIŠTVO KANTONA SARAJEVO
(30.06.2002.)

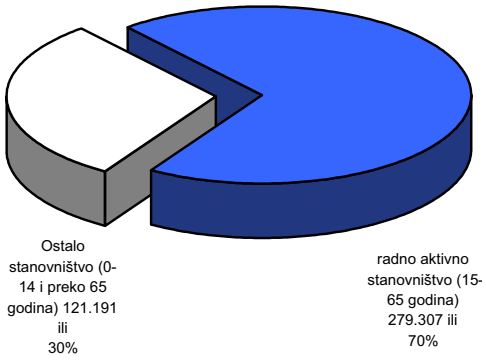

ZAPOSLENOST [1/]

Ukupno - Sarajevski kanton, općine

Tabela 2 novembar/studeni 2002.

	BROJ ZAPOSLENIH				
				INDEX	
	Ø 2001.	X 2002.	XI 2002.	XI 2002. / Ø 2001.	XI 2002. / X 2002.
SK UKUPNO	**85.873**	**86.271**	**85.759**	**99,87**	**99,41**
Hadžići	2.294	2.661	2.596	113,16	97,56
Ilidža	7.414	8.106	8.110	109,39	100,05
Ilijaš	1.012	1.001	977	96,54	97,60
Vogošća	2.032	2.240	2.194	107,97	97,95
Trnovo	183	147	148	80,87	100,68
UKUPNO GRAD	**72.938**	**72.116**	**71.734**	**98,35**	**99,47**
Centar	30.094	29.626	29.620	98,42	99,98
Novi Grad	14.428	14.307	13.817	95,77	96,58
Novo Sarajevo	18.239	17.744	17.866	97,95	100,69
Stari Grad	10.177	10.439	10.431	102,50	99,92

1/ Podaci Federalnog zavoda za statistiku

ZAPOSLENOST

Po područjima - Sarajevski kanton

Tabela 3 novembar/studeni 2002.

	BROJ ZAPOSLENIH				
				INDEX	
PODRUČJE /[1]	Ø 2001.	X 2002.	XI 2002.	XI 2002. / Ø 2001.	XI 2002. / X 2002.
SK UKUPNO	**85.873**	**86.271**	**85.759**	**99,87**	**99,41**
A - Poljoprivreda, lov i šumarstv	565	590	584	103,36	98,98
B - Ribarstvo	0	0	0	0,00	0,00
C - Rudarstvo	49	80	80	163,27	100,00
D - Prerađivačka industrija	17.223	16.727	16.285	94,55	97,36
E - Snabdijevanje el. Energijom, gasom i vodom	3.783	3.784	3.768	99,60	99,58
F - Građevinarstvo	7.777	7.241	7.238	93,07	99,96
G - Trgovina	11.427	11.157	11.136	97,45	99,81
H - Ugostiteljstvo	3.632	3.829	3.793	104,43	99,06
I - Saobraćaj, skladištenje i veze	8.379	8.510	8.488	101,30	99,74
J - Finansijsko posredovanje	2.617	3.031	3.051	116,58	100,66
UKUPNO PRIVREDA	**55.452**	**54.949**	**54.423**	**98,14**	**99,04**
K - Poslovanje nekretninama iznajmljivanje i poslovne usl.	4.421	4.252	4.242	95,95	99,76
L - Javna uprava i odbrana obavezno socijalno osiguranje	7.151	7.417	7.435	103,97	100,24
M - Obrazovanje	7.281	7.512	7.486	102,82	99,65
N - Zdravstvena i socijalna zaštita	6.680	6.925	6.936	103,83	100,16
O - Ostale javne, društvene, soc. i lične uslužne djelatnosti	4.888	5.216	5.237	107,14	100,40
P - Privatna domaćinstva sa zaposlenim licima	…	…	…	…	…
Q - Eksteritorijalne org. i tijela	…	…	…	…	…
UKUPNO NEPRIVREDA	**30.421**	**31.322**	**31.336**	**103,01**	**100,04**

1/ Prema standardnoj klasifikaciji djelatnosti

ZAPOSLENOST

SARAJEVSKOG KANTONA PO PODRUČJIMA

Tabela 3.1.

BROJ ZAPOSLENIH										
PODRUČJE /[1]	O 2001.	III 2002.	IV 2002.	V 2002.	VI 2002.	VII 2002.	VIII 2002	IX 2002	X 2002	XI 2002
SK UKUPNO	**85.873**	**86.025**	**86.151**	**86.113**	**86.311**	**86.064**	**86.066**	**86.221**	**86.271**	**85.759**
A - Poljoprivreda, lov i šumarstvo	565	557	557	556	558	557	618	615	590	584
B - Ribarstvo	0	0	0	0	0	0	0	0	0	0
C - Rudarstvo	49	86	85	81	77	77	80	80	80	80
D - Prerađivačka industrija	17.223	17.024	16.993	16.756	16.813	16.640	16.623	16.685	16.727	16.285
E - Snabdijevanje el. Energijom, gasom i vodom	3.783	3.767	3.755	3.769	3.769	3.760	3.759	3.758	3.784	3.768
F - Građevinarstvo	7.777	7.346	7.296	7.306	7.277	7.259	7.293	7.253	7.241	7.238
G - Trgovina	11.427	11.131	11.128	11.194	11.206	11.155	11.118	11.128	11.157	11.136
H - Ugostiteljstvo	3.632	3.839	3.871	3.865	3.878	3.884	3.841	3.832	3.829	3.793
I - Saobraćaj, skladištenje i veze	8.379	8.485	8.520	8.523	8.583	8.588	8.624	8.593	8.510	8.488
J - Finansijsko posredovanje	2.617	2.853	2.909	2.940	2.981	2.984	2.977	3.019	3.031	3.051
UKUPNO PRIVREDA	**55.452**	**55.088**	**55.114**	**54.990**	**55.142**	**54.904**	**54.933**	**54.963**	**54.949**	**54.423**
K - Poslovanje nekretninama, iznajmljivanje i poslovne usl.	4.421	4.202	4.247	4.237	4.280	4.280	4.282	4.260	4.252	4.242
L - Javna uprava i odbrana; obavezno socijalno osiguranje	7.151	7.396	7.425	7.432	7.409	7.401	7.403	7.426	7.417	7.435
M - Obrazovanje	7.281	7.443	7.473	7.475	7.462	7.418	7.318	7.435	7.512	7.486
N - Zdravstvena i socijalna zaštita	6.680	6.838	6.827	6.848	6.870	6.860	6.944	6.940	6.925	6.936
O - Ostale javne, društvene, soc. i lične uslužne djelatnosti	4.888	5.058	5.065	5.131	5.148	5.201	5.186	5.197	5.216	5.237
P - Privatna domaćinstva sa zaposlenim licima	...	...	...	...	...	...	...	...	...	...
Q - Eksteritorijalne org. i tijela	...	...	...	...	...	...	...	...	...	...
UKUPNO NEPRIVREDA	**30.421**	**30.937**	**31.037**	**31.123**	**31.169**	**31.160**	**31.133**	**31.258**	**31.322**	**31.336**

1/ Prema standardnoj klasifikaciji djelatnosti

ZAPOSLENOST NA KS U PRIVREDI
Grafikon 3

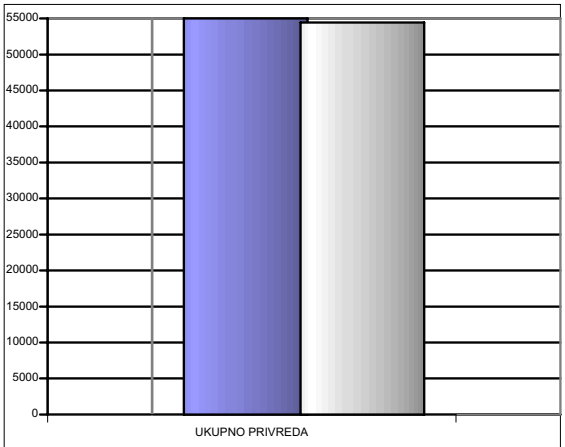

	UKUPNO PRIVREDA
O 2001.	55452
XI 2002.	54423

ZAPOSLENOST NA KS U NEPRIVREDI
Grafikon 3a

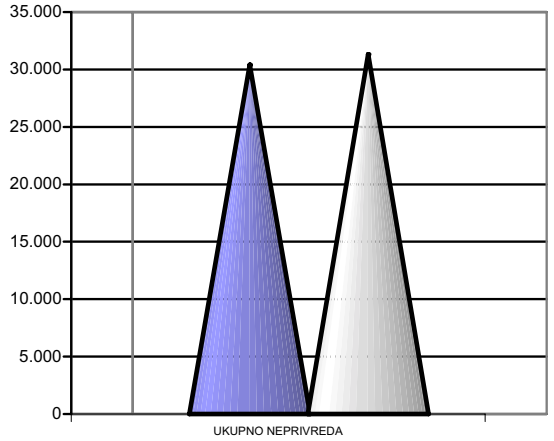

	UKUPNO NEPRIVREDA
O 2001.	30.421
XI 2002.	31.336

ZAPOSLENOST [1/]

SARAJEVSKI KANTON PO OPĆINAMA

Tabela 3.2.

	BROJ ZAPOSLENIH									
	O 2001	III 2002.	IV 2002.	V 2002.	VI 2002.	VII 2002.	VIII 2002.	IX 2002.	X 2002.	XI 2002.
SK UKUPNO	**85.873**	**86.025**	**86.151**	**86.066**	**86.311**	**86.064**	**86.066**	**86.221**	**86.271**	**85.759**
Hadžići	2.294	2.474	2.484	2.563	2.540	2.570	2.563	2.649	2.661	2.596
Ilidža	7.414	7.917	7.910	7.993	8.031	8.000	7.993	8.070	8.106	8.110
Ilijaš	1.012	1.013	1.027	996	996	996	996	998	1.001	977
Vogošća	2.032	2.122	2.127	2.211	2.140	2.168	2.211	2.235	2.240	2.194
Trnovo	183	152	151	151	152	152	151	150	147	148
GRAD UKUPNO	**72.938**	**72.347**	**72.452**	**72.152**	**72.452**	**72.178**	**72.152**	**72.119**	**72.116**	**71.734**
Centar	30.094	29.526	29.638	29.702	29.752	29.685	29.702	29.678	29.626	29.620
Novi Grad	14.428	14.393	14.342	14.263	14.312	14.267	14.263	14.277	14.307	13.817
Novo Sarajevo	18.239	18.107	18.122	17.744	17.964	17.771	17.744	17.760	17.744	17.866
Stari Grad	10.177	10.321	10.350	10.443	10.424	10.455	10.443	10.404	10.439	10.431

1/ Podaci Federalnog zavoda za statistiku

ZAPOSLENOST NA KANTONU SARAJEVO PO MJESECIMA
Grafikon 4

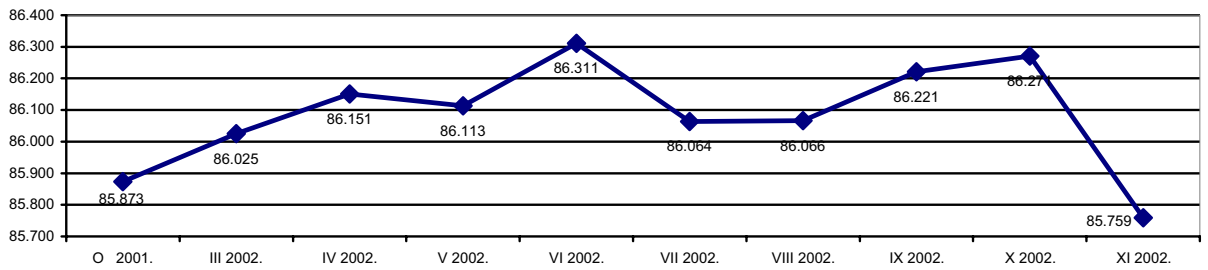

ZAPOSLENOST NA KANTONU SARAJEVO
Grafikon 5

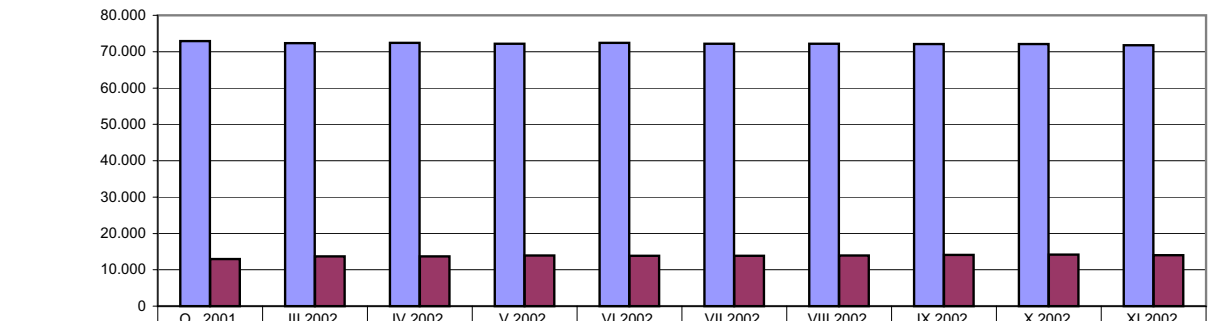

	O 2001.	III 2002.	IV 2002.	V 2002.	VI 2002.	VII 2002.	VIII 2002.	IX 2002.	X 2002.	XI 2002.
Sarajevo grad	72.938	72.347	72.452	72.152	72.452	72.178	72.152	72.119	72.116	71.734
Prigradska naselja	12.935	13.678	13.699	13.961	13.859	13.886	13.914	14.102	14.155	14.025

POSREDOVANJE JAVNE USTANOVE "SLUŽBA ZA ZAPOŠLJAVANJE KANTONA SARAJEVO" SARAJEVO

Po biroima

Tabela 4 decembar/prosinac 2002.

	Podnijete prijave o slob. rad. mjestima	Realizovane prijave	Zaposleni sa eviden. lica koja traže zapos.	Prestanci radnog odnosa
SK UKUPNO	**25**	**20**	**346**	**21**
Hadžići	0	0	23	19
Ilidža	0	0	51	0
Ilijaš	4	14	7	0
Vogošća	0	0	26	0
Trnovo	0	0	1	0
UKUPNO GRAD	***21***	***6***	***238***	***2***
Centar	10	2	54	0
Novi Grad	9	0	102	0
Novo Sarajevo	2	4	45	2
Stari Grad	0	0	37	0

POSREDOVANJE JAVNE USTANOVE "SLUŽBA ZA ZAPOŠLJAVANJE KANTONA SARAJEVO" SARAJEVO

Učešće žena, indexi

Tabela 5 decembar/prosinac 2002.

	UKUPNO		INDEX	ŽENE		INDEX
	XI 2002.	XII 2002.	XII / XI	XI 2002.	XII 2002.	XII / XI
Podnijete prijave o potrebama za radnici.	38	25	65,79	8	4	50,00
Realizovane prijave o potrebama za radnici.	51	20	39,22	14	11	78,57
Zapos. sa evidencije lica koja traže zapos.	515	346	67,18	289	177	61,25
Prestan. rad. odnosa	35	21	60,00	14	5	35,71

REGISTROVANA NEZAPOSLENOST

Lica koja traže zaposlenje, lica koja prvi put traže zaposlenje i prijavljenja lica u toku mjeseca po biroima

Tabela 6 decembar/prosinac 2002.

	Lica koja traže zaposlenje	Od kolone UKUPNO **prvi put** traže zaposlenje	Prijavljena lica koja traže zaposlenje- **u toku izvještajnog** mjeseca
SK UKUPNO	**56.519**	**28.736**	**1.406**
Hadžići	4.142	2.911	84
Ilidža	8.958	4.526	219
Ilijaš	3.693	2.340	42
Vogošća	4.424	2.494	89
Trnovo	288	143	23
UKUPNO GRAD	***35.014***	***16.322***	***949***
Centar	6.338	3.270	177
Novi Grad	15.257	7.291	388
Novo Sarajevo	8.109	3.255	209
Stari Grad	5.310	2.506	175

REGISTROVANA NEZAPOSLENA LICA

Tabela 7

		UKUPNO	CENTAR	HADŽIĆI	ILIDŽA	ILIJAŠ	NOVI GRAD	NOVO SARAJEVO	STARI GRAD	VOGOŠĆA	TRNOVO /1
Stanja:	31.XII 1996.	**17.940**	2.346	891	3.201	504	5.336	2.396	1.913	1.353	0
	31. XII 1997.	**32.668**	3.742	2.022	5.923	1.461	9.408	4.615	2.839	2.658	0
	31. XII 1998.	**46.381**	5.523	3.003	8.292	2.435	12.603	6.866	4.013	3.646	0
	31. XII 1999.	**51.491**	5.973	3.517	8.785	3.140	14.549	7.242	4.195	4.090	0
	31. XII 2000.	**51.031**	5.800	3.687	8.201	3.273	14.457	7.221	4.371	4.021	0
	31. XII 2001.	**52.088**	6.170	3.914	7.954	3.329	14.432	7.482	4.677	4.077	53
	30. XI 2002.	**56.500**	6.337	4.199	8.911	3.766	15.264	8.058	5.291	4.408	266
	31. XII 2002.	**56.519**	6.338	4.142	8.958	3.693	15.257	8.109	5.310	4.424	288

2002.

Stanja:	30.VI	**52.735**	6.034	4.037	8.114	3.464	14.344	7.683	4.831	4.040	188
	31. VII	**53.540**	6.068	4.106	8.253	3.555	14.602	7.851	4.865	4.044	196
	31. VIII	**53.846**	6.132	4.182	8.154	3.446	14.640	7.956	4.927	4.209	200
	30. IX	**54.644**	6.203	4.085	8.220	3.592	14.880	7.986	5.111	4.355	212
	31. X	**55.329**	6.282	4.152	8.341	3.695	15.069	8.008	5.192	4.355	235
	30. XI	**56.500**	6.337	4.199	8.911	3.766	15.264	8.058	5.291	4.408	266
	31. XII	**56.519**	6.338	4.142	8.958	3.693	15.257	8.109	5.310	4.424	288

DECEMBAR 2002.

UKUPNO	Svega	**56.519**	**6.338**	**4.142**	**8.958**	**3.693**	**15.257**	**8.109**	**5.310**	**4.424**	**288**
	Žene	**34.698**	**3.932**	**2.699**	**5.393**	**2.081**	**9.534**	**4.984**	**3.168**	**2.775**	**132**
NKV	Svega	**23.344**	2.150	2.398	3.895	1.984	6.046	2.548	1.918	2.225	180
	Žene	**16.211**	1.490	1.739	2.723	1.314	4.236	1.718	1.254	1.632	105
PKV	Svega	**502**	67	25	107	49	95	82	51	26	0
	Žene	**241**	31	16	52	19	50	39	21	13	0
KV	Svega	**15.735**	1.710	947	2.568	1.097	4.218	2.269	1.628	1.221	77
	Žene	**6.932**	763	411	1.015	410	2.001	1.079	746	492	15
VKV	Svega	**563**	62	23	125	25	152	97	44	31	4
	Žene	**94**	18	3	15	0	24	27	6	1	0
NSS	Svega	**505**	82	6	95	18	131	89	55	29	0
	Žene	**486**	76	5	90	18	131	89	48	29	0
SSS	Svega	**13.489**	1.765	697	1.956	490	3.924	2.455	1.358	820	24
	Žene	**9.244**	1.222	496	1.378	308	2.674	1.662	928	567	9
VŠS	Svega	**906**	145	22	108	20	275	216	91	28	1
	Žene	**583**	96	18	63	8	179	143	62	13	1
VSS	Svega	**1.475**	357	24	104	10	416	353	165	44	2
	Žene	**907**	236	11	57	4	239	227	103	28	2

1/ Evidencija nezaposlenih lica vođena je u birou za zapošljavanje Ilidža do 2001. godine

Grafikon 6
RADNO AKTIVNO STANOVNIŠTVO

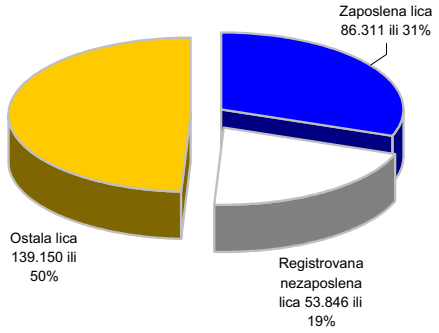

Grafikon 7
REGISTRIVANA NEZAPOSLENA LICA
stanje 31.XII 2002. god

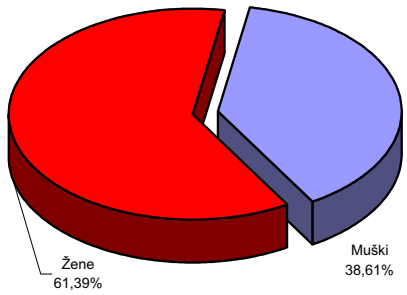

Grafikon 8
REGISTROVANA NEZAPOSLENOST
stanje 31.XII 2002. godine

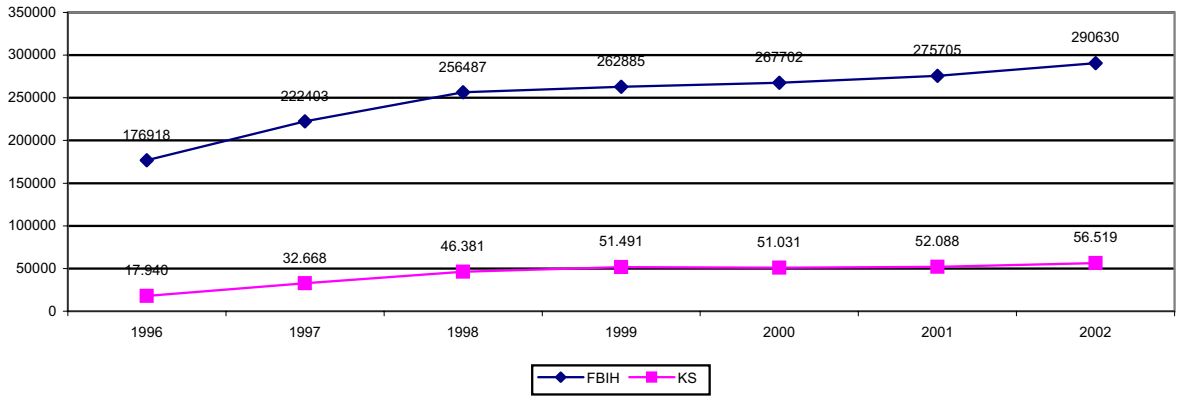

Grafikon 9
REGISTROVANA NEZAPOSLENA LICA -ukupno
stanje 31. XII 2002. godine

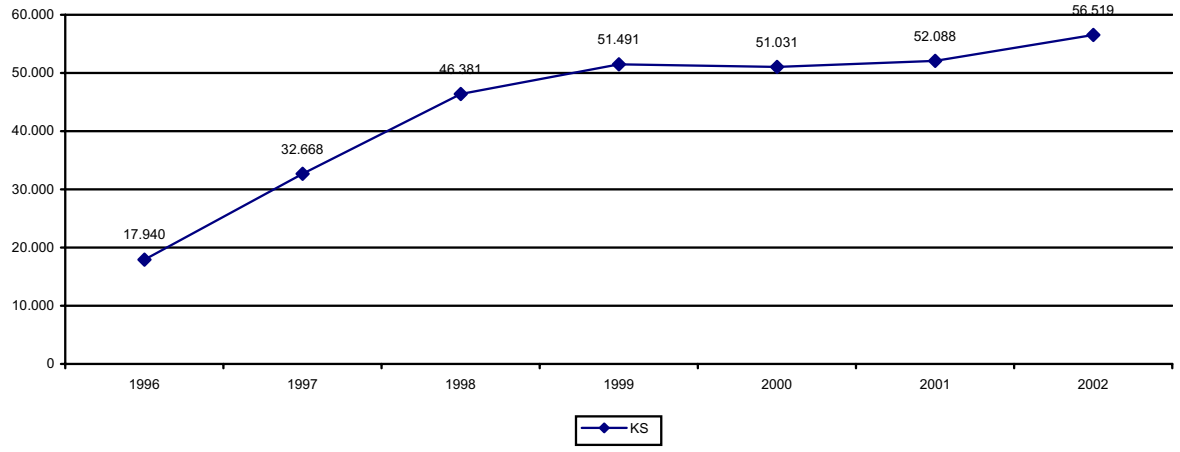

Grafikon 10
REGISTROVANA NEZAPOSLENA LICA

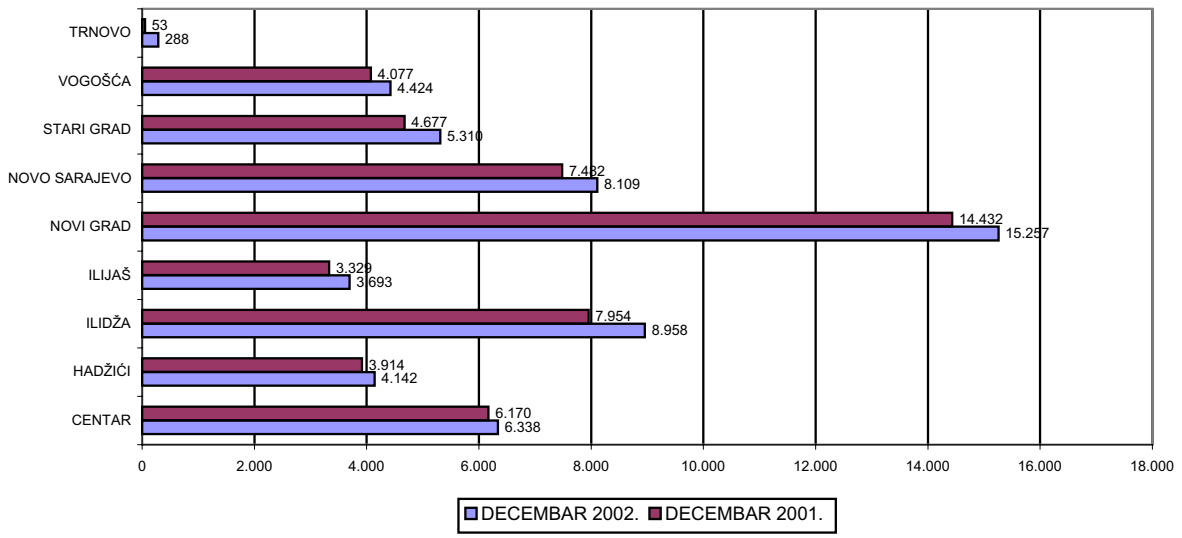

Grafikon 11
REGISTROVANA NEZAPOSLENA LICA - 2002.

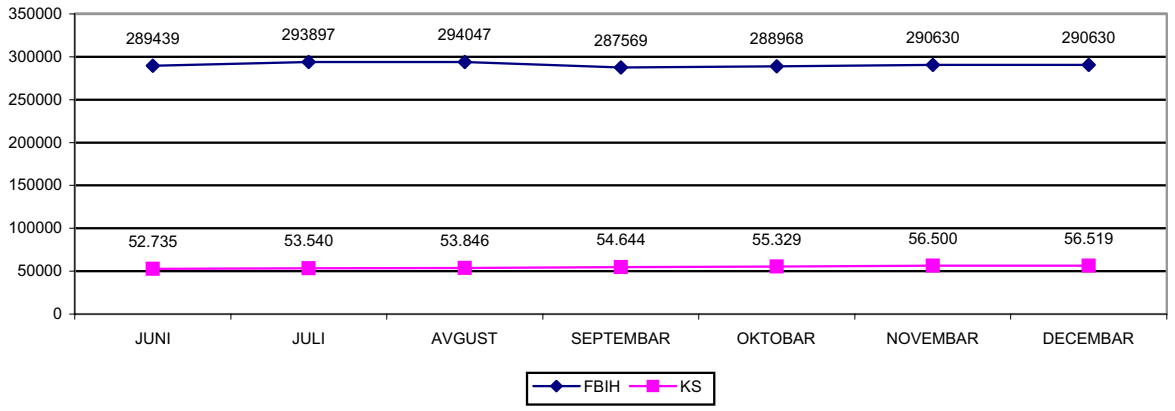

Grafikon 12
REGISTROVANA NEZAPOSLENA LICA KS - 2002.

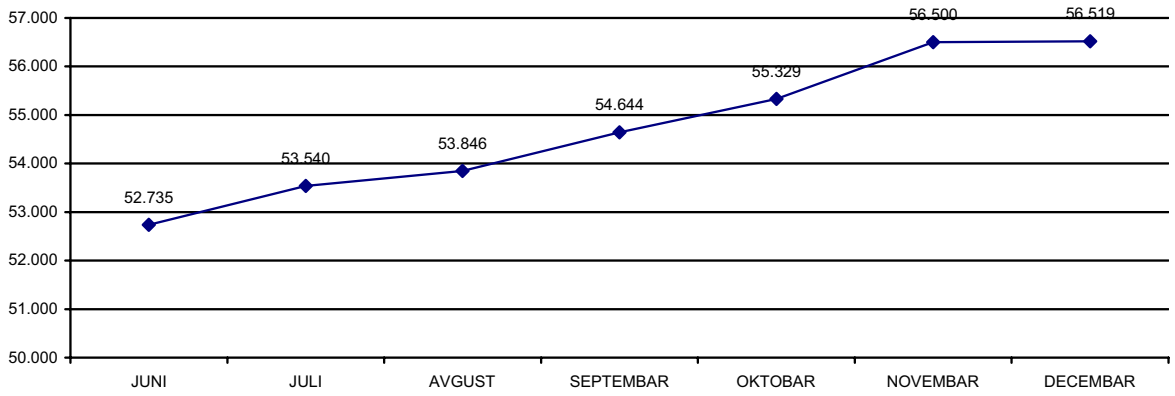

Grafikon 13
REGISTROVANA NEZAPOSLENA LICA
novembar 2002. - *po polu*

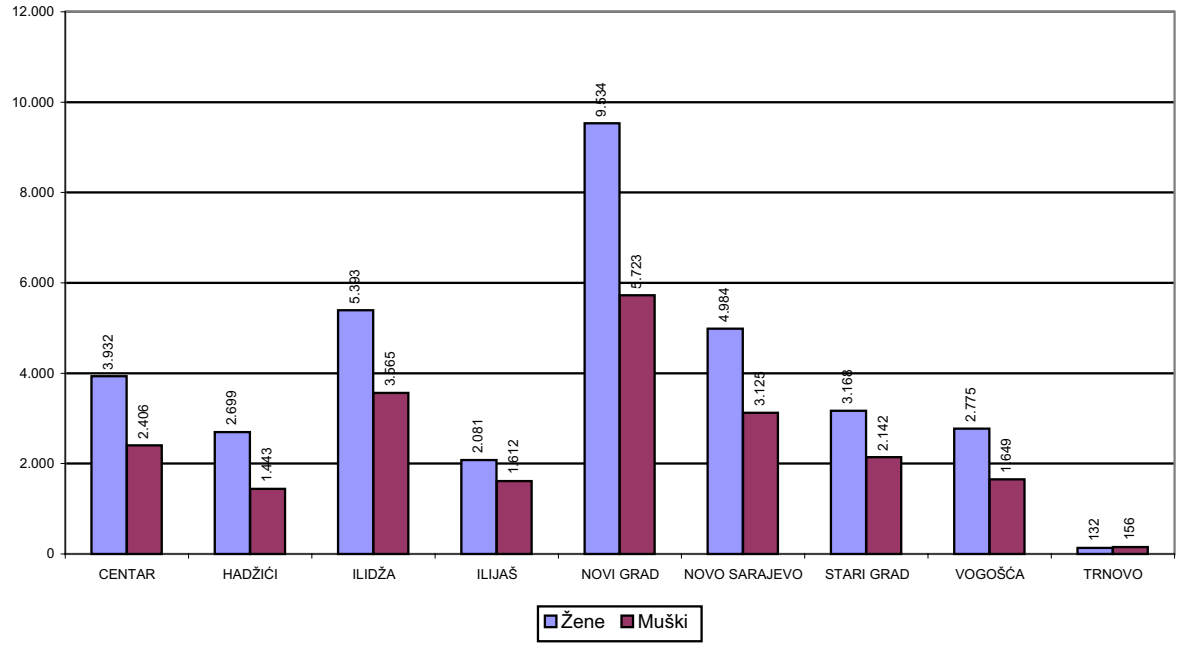

Grafikon 14
REGISTROVANA NEZAPOSLENA LICA
prema kvalifikacionoj strukturi - decembar 2002.

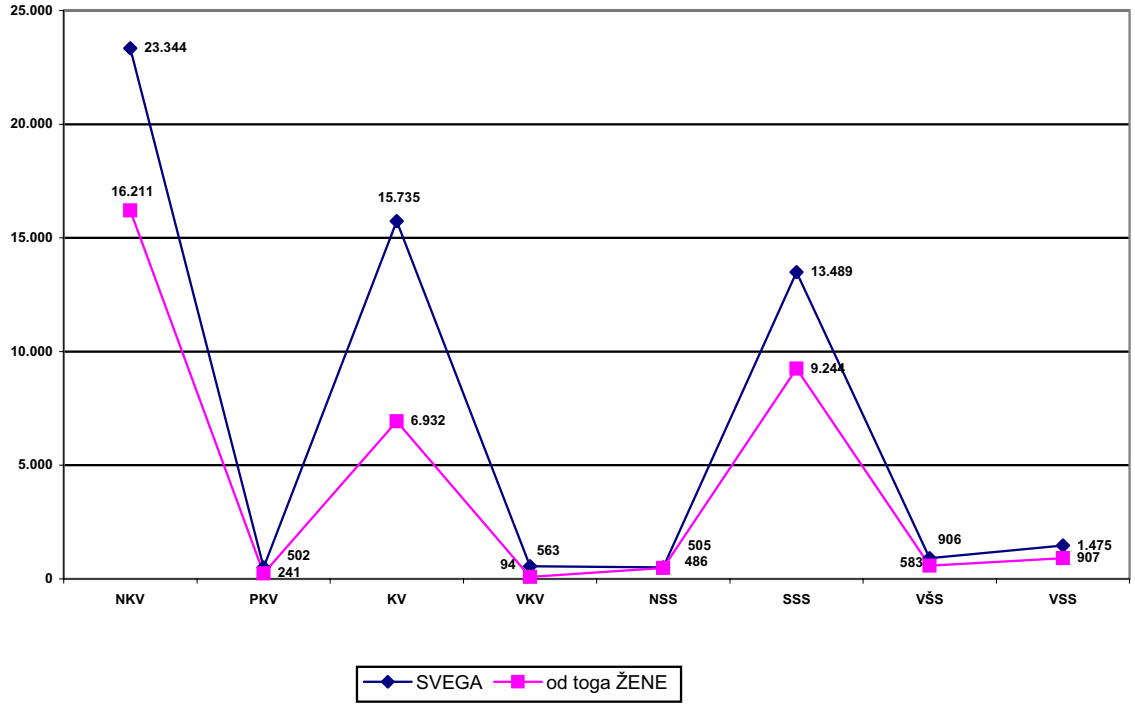

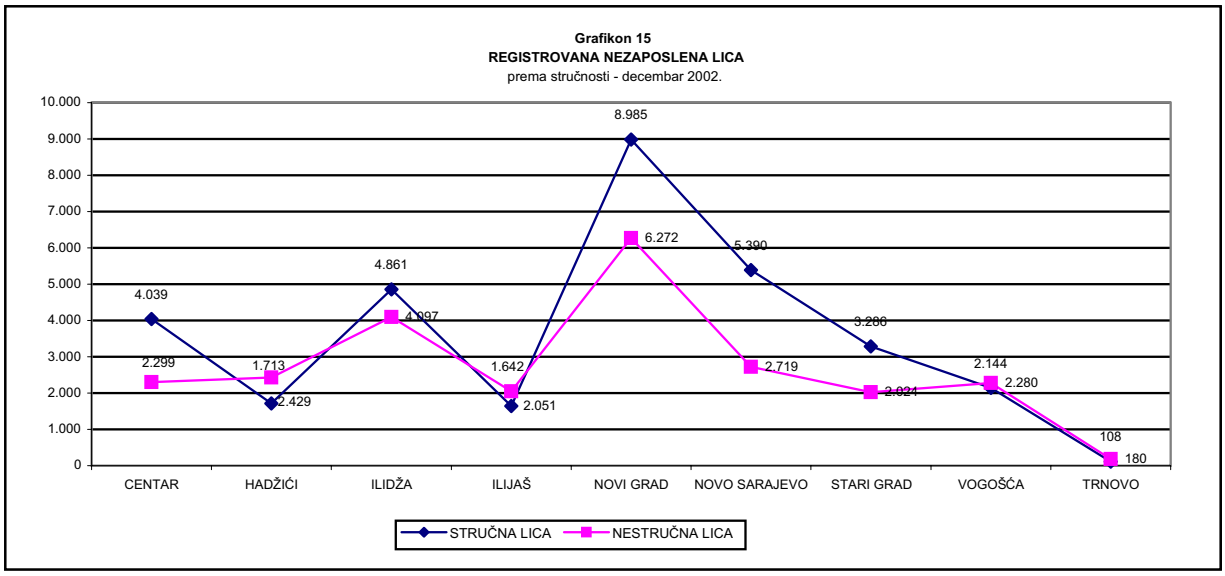
Grafikon 15
REGISTROVANA NEZAPOSLENA LICA
prema stručnosti - decembar 2002.
10.000
9.000
8.000
7.000
6.000
5.000
4.000
3.000
2.000
1.000
0
4.039
2.299
1.713
2.429
4.861
4.097
1.642
2.051
8.985
6.272
5.390
2.719
3.286
2.024
2.144
2.280
108
180
CENTAR
HADŽIĆI
ILIDŽA
ILIJAŠ
NOVI GRAD
NOVO SARAJEVO
STARI GRAD
VOGOŠĆA
TRNOVO
STRUČNA LICA
NESTRUČNA LICA

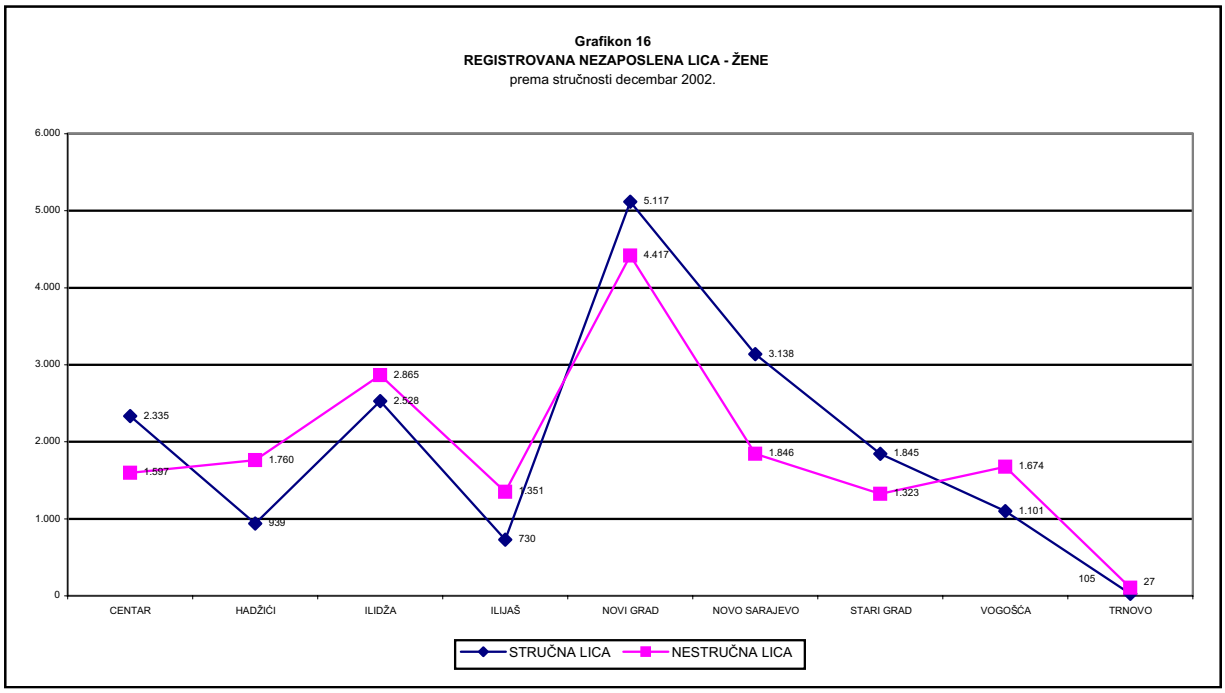
Grafikon 16
REGISTROVANA NEZAPOSLENA LICA - ŽENE
prema stručnosti decembar 2002.
6.000
5.000
4.000
3.000
2.000
1.000
0
2.335
1.597
1.760
939
2.528
2.865
1.351
730
5.117
4.417
3.138
1.846
1.845
1.323
1.101
1.674
105
27
CENTAR
HADŽIĆI
ILIDŽA
ILIJAŠ
NOVI GRAD
NOVO SARAJEVO
STARI GRAD
VOGOŠĆA
TRNOVO
STRUČNA LICA
NESTRUČNA LICA

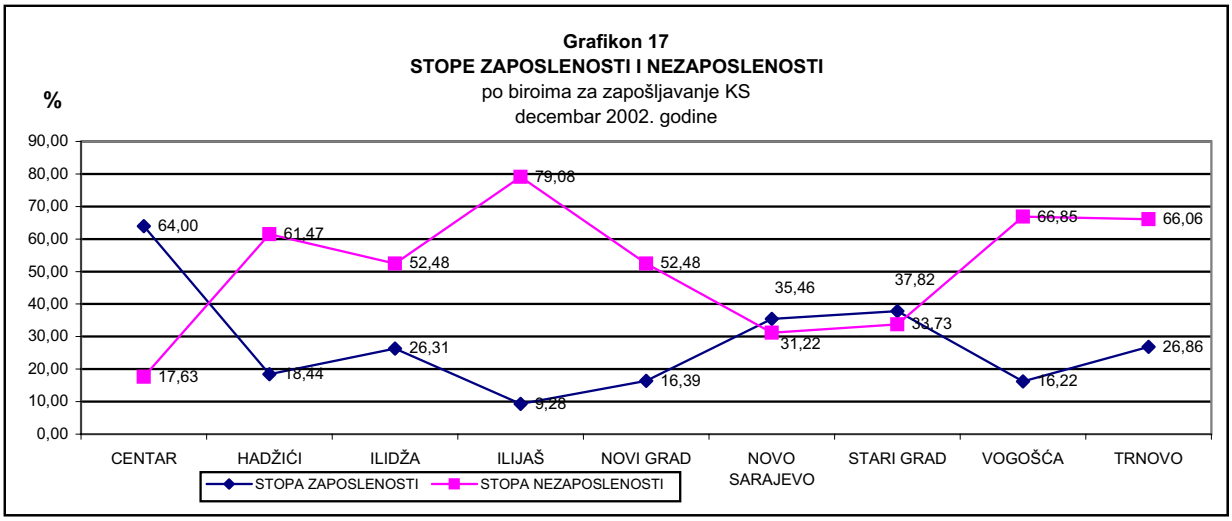
Grafikon 17
STOPE ZAPOSLENOSTI I NEZAPOSLENOSTI
po biroima za zapošljavanje KS
decembar 2002. godine
%
90,00
80,00
70,00
60,00
50,00
40,00
30,00
20,00
10,00
0,00
64,00
17,63
61,47
18,44
52,48
26,31
79,08
9,28
52,48
16,39
35,46
31,22
37,82
33,73
66,85
16,22
66,06
26,86
CENTAR
HADŽIĆI
ILIDŽA
ILIJAŠ
NOVI GRAD
NOVO SARAJEVO
STARI GRAD
VOGOŠĆA
TRNOVO
STOPA ZAPOSLENOSTI
STOPA NEZAPOSLENOSTI

Grafikon 18
REGISTROVANA NEZAPOSLENOST KS U 2000., 2001. I 2002. GODINI

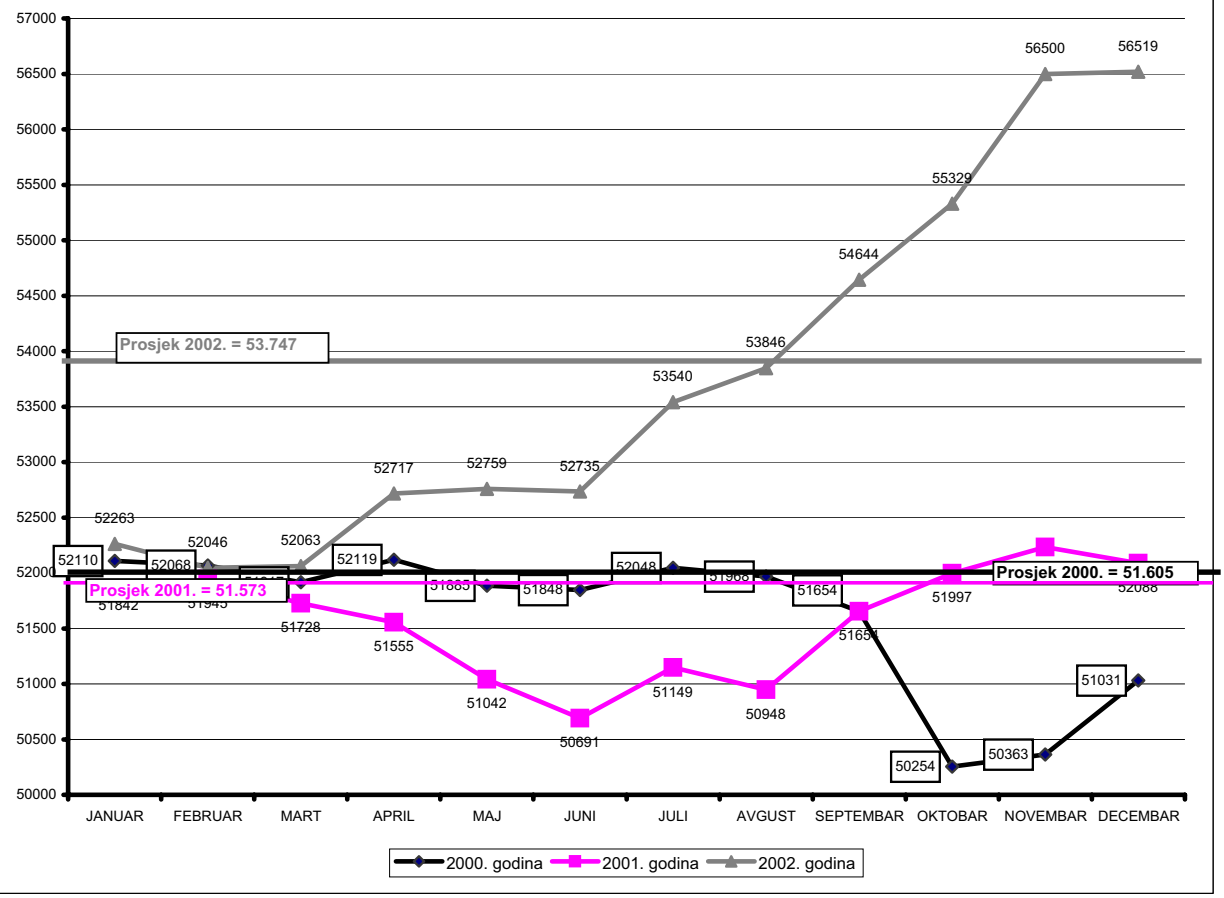

Grafikon 19
REGISTROVANA NEZAPOSLENOST KS

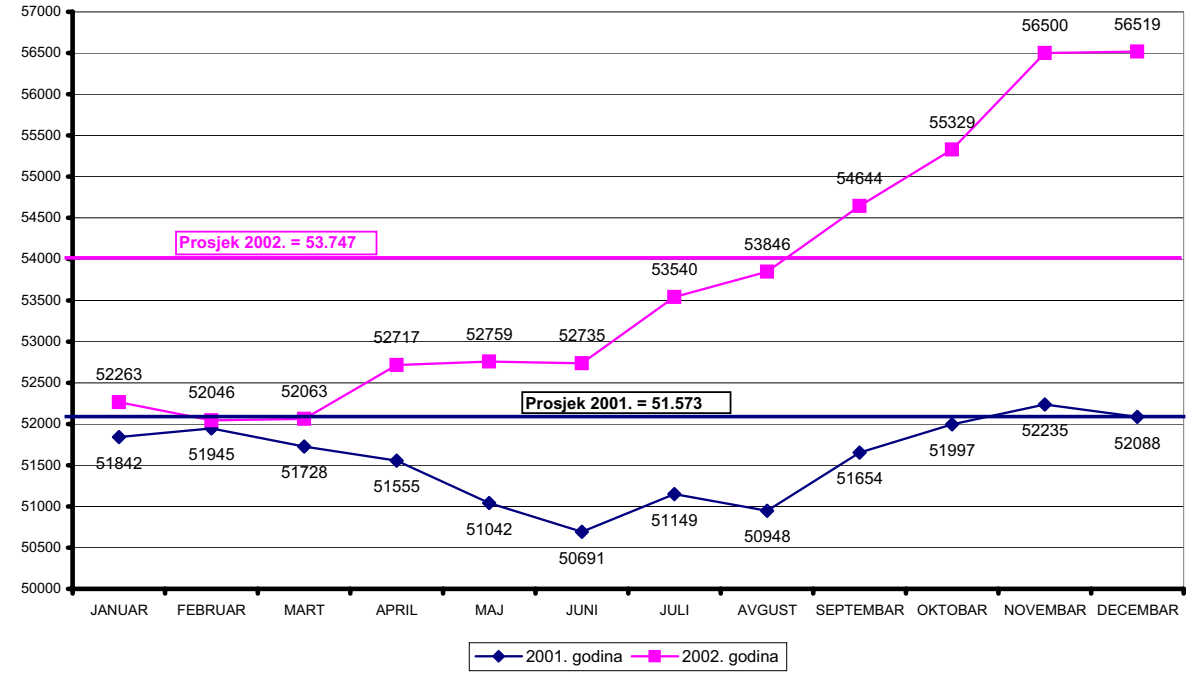

REGISTROVANA NEZAPOSLENOST

Učešće žena, indexi

Tabela 8 decembar/prosinac 2002.

	UKUPNO		INDEX	ŽENE		INDEX
	XI 2002.	XII 2002.	XII / XI	XI 2002.	XII 2002.	XII / XI
1. Lica koja ***traže zaposlenje***	56.500	56.519	100,03	34.779	34.698	99,77
2. Od kolone UKUPNO ***prvi put*** traže zaposlenje	28.808	28.736	99,75	19.945	19.965	100,10
3. Prijavljena lica koja traže zaposlenje ***-u toku izvještaj. mj***	2.320	1.406	60,60	2.320	649	27,97

REGISTROVANA NEZAPOSLENOST

Kvalifikaciona struktura

Tabela 9 decembar/prosinac 2002.

	Lica koja traže zaposlenje Svega	od kolone Svega **prvi put traže zap.**	Novoprijavljena lica koja traže zaposl. u toku **izvještajnog mjeseca**
SVEUKUPNO	**56.519**	**28.736**	**1.406**
Stručna lica ukupno	**32.168**	**14.198**	**1.044**
KV	15.735	7.140	518
VKV	563	29	32
SSS	13.489	6.280	363
VŠS	906	202	31
VSS	1.475	547	100
Nestruč.lica ukupno	**24.351**	**14.538**	**362**
NKV	23.344	14.231	345
PKV	502	224	8
NSS	505	83	9

Grafikon 20.
Kvalifikaciona struktura registrovanih nezaposlenih lica - decembar/prosinac 2002.

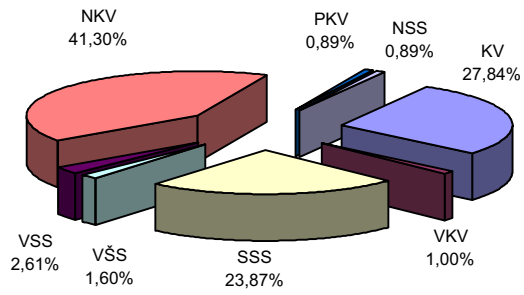

Grafikon 21.
Registrovana nezaposlena lica prema stručnoj spremi - decembar/prosinac 2002.

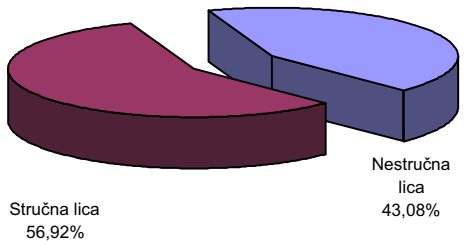

REGISTROVANA NEZAPOSLENOST

Demobilisani vojni obveznici, članovi porodica poginulih boraca, ratni vojni invalidi, ostali invalidi - biroi

Tabela 10 decembar/prosinac 2002.

	Demobilisani vojni obveznic	Članovi porodica poginulih borac	Ratni vojni invalid	Ostali invalid
SK UKUPNO	**7.534**	**1.955**	**1.667**	**379**
Hadžići	370	134	75	5
Ilidža	1.205	141	223	21
Ilijaš	439	118	60	33
Vogošća	740	344	152	32
Trnovo	114	37	17	3
Grad Sarajevo	***4.666***	***1.181***	***1.140***	***285***
Centar	773	203	226	28
Novi Grad	2.143	533	448	124
Novo Sarajevo	1.151	373	337	82
Stari Grad	599	72	129	51

REGISTROVANA NEZAPOSLENOST

Demobilisani vojni obveznici, članovi porodica poginulih boraca, ratni vojni invalidi, ostali invalidi - kvalifikaciona i polna struktura

Tabela 11 decembar/prosinac 2002.

		UKUPNO OVE KATEGORIJE NEZAPOSLENIH			DEMOBIL.	ČL. POROD.	RVI	OSTALI INVALIDI
		XI 2002.	XII 2002.	XII / XI	XII 2002.	XII 2002.	XII 2002.	XII 2002.
UKUPNO	**SVEGA**	**11.379**	**11.535**	**101,37**	**7.534**	**1.955**	**1.667**	**379**
	žene	2.205	2.196	99,59	542	1.452	38	164
VSS	**SVEGA**	**200**	**202**	**101,00**	**154**	**16**	**23**	**9**
	žene	24	25	104,17	10	9	2	4
VŠS	**SVEGA**	**150**	**155**	**103,33**	**118**	**12**	**25**	**0**
	žene	26	26	100,00	12	12	2	0
SSS	**SVEGA**	**1.873**	**1.894**	**101,12**	**1.217**	**379**	**254**	**44**
	žene	472	473	100,21	150	289	13	21
VKV	**SVEGA**	**274**	**299**	**109,12**	**227**	**12**	**57**	**3**
	žene	4	4	100,00	1	3	0	0
KV	**SVEGA**	**3.818**	**3.908**	**102,36**	**2.712**	**482**	**588**	**126**
	žene	453	454	**100,22**	130	262	8	54
Stručna lica	**SVEGA**	**6.315**	**6.458**	**102,26**	**4.428**	**901**	**947**	**182**
	žene	979	982	100,31	303	575	25	79
NKV	**SVEGA**	**4.838**	**4.841**	**100,06**	**2.982**	**1.020**	**700**	**139**
	žene	1.158	1.146	98,96	220	849	12	65
PKV	**SVEGA**	**182**	**178**	**97,80**	**96**	**17**	**17**	**48**
	žene	34	34	100,00	5	11	0	18
NSS	**SVEGA**	**44**	**58**	**131,82**	**28**	**17**	**3**	**10**
	žene	34	34	100,00	14	17	1	2
Nestručna lica	**SVEGA**	**5.064**	**5.077**	**100,26**	**3.106**	**1.054**	**720**	**197**
	žene	1.226	1.214	99,02	239	877	13	85

REGISTROVANA NEZAPOSLENOST

Po biroima, učešće žena, indexi

Tabela 12 decembar/prosinac 2002.

	UKUPNO		INDEX	ŽENE		INDEX
	XI 2002.	XII 2002.	XII / XI	XI 2002.	XII 2002.	XII / XI
9. SARAJEVSKI KANTON						
UKUPNO	**56500**	**56519**	**100,03**	**34779**	**34698**	**99,77**
Hadžići	4199	4142	98,64	2764	2699	97,65
Ilidža	8911	8958	100,53	5391	5393	100,04
Ilijaš	3766	3693	98,06	2107	2081	98,77
Vogošća	4408	4424	100,36	2769	2775	100,22
Trnovo	266	288	108,27	125	132	105,60
Ukupno Grad	***34950***	***35014***	***100,18***	***21623***	***21618***	***99,98***
Centar	6337	6338	100,02	3927	3932	100,13
Novi Grad	15264	15257	99,95	9546	9534	99,87
Novo Sarajevo	8058	8109	100,63	4979	4984	100,10
Stari Grad	5291	5310	100,36	3171	3168	99,91

REGISTROVANA NEZAPOSLENOST I ZAPOŠLJAVANJE

Tabela13 decembar/prosinac 2002.

	UKUPNO	P O O P Ć I N A M A								
		Hadžići	Ilidža	Ilijaš	Vogošća	Trnovo	Centar	Novi Grad	Novo Sarajevo	Stari Grad
Prestanci rad. odnosa	**21**	19	0	0	0	0	0	0	2	0
Podnijete prijave potr. za radnicima	**25**	0	0	4	0	0	10	9	2	0
- na neodr.	**11**	0	0	4	0	0	5	0	2	0
Realizovan. prijave potr.	**20**	0	0	14	0	0	2	0	4	0
- na neodr.	**12**	0	0	8	0	0	0	0	4	0
Brisani sa evidencije	**1.387**	141	172	115	73	1	176	395	158	156
Zaposleni sa evidenc.	**346**	23	51	7	26	1	54	102	45	37
Novoprijav. lica u toku mj	**1.406**	84	219	42	89	23	177	388	209	175
Lica koja traže zapos.	**56.519**	**4.142**	**8.958**	**3.693**	**4.424**	**288**	**6.338**	**15.257**	**8.109**	**5.310**
Od UKUPNO **prvi put** traže zapos.	**28.736**	2.911	4.526	2.340	2.494	143	3.270	7.291	3.255	2.506
DVO	**7.534**	370	1.205	439	740	114	773	2.143	1.151	599
Čl. porodica **pogin**. borac	**1.955**	134	141	118	344	37	203	533	373	72
RVI	**1.667**	75	223	60	152	17	226	448	337	129
Ostali inval.	**379**	5	21	33	32	3	28	124	82	51
Korisnici **NN**	**1.463**	63	176	22	67	2	230	417	280	206
- NN iz inos.	**0**	0	0	0	0	0	0	0	0	0
Korisnici **ZZ**	**28.255**	1.814	3.193	2.022	1.946	96	3.532	8.072	4.467	3.113
Povratnici iz inostrans.	**756**	0	0	0	0	0	0	297	459	0

SOCIJALNA I MATERIJALNA SIGURNOST NEZAPOSLENIH

Korisnici novčane naknade i zdravstvenog osiguranja

Tabela 14 decembar/prosinac 2002.

	Korisnici novčane naknade			Korisnici zdravstvenog osiguranja	
	Ukupno	žene	Od Ukupno iz inostranstva	Ukupno	žene
SK UKUPNO	**1.463**	**822**	**0**	**28.255**	**15.893**
Hadžići	63	25	0	1.814	898
Ilidža	176	86	0	3.193	1.486
Ilijaš	22	8	0	2.022	1.027
Vogošća	67	39	0	1.946	1.039
Trnovo	2	1	0	96	35
Grad Sarajevo	***1.133***	***663***	***0***	***19.184***	***11.408***
Centar	230	151	0	3.532	2.553
Novi Grad	417	227	0	8.072	4.592
Novo Sarajevo	280	168	0	4.467	2.569
Stari Grad	206	117	0	3.113	1.694

SOCIJALNA I MATERIJALNA SIGURNOST NEZAPOSLENIH

Korisnici novčane naknade i zdravstvenog osiguranja - kvalifikaciona i polna struktura

Tabela 15 decembar/prosinac 2002.

	KORISNICI NOVČANE NAKNADE				INDEX		KORISNICI Z. ZAŠTITE		INDEX
	UKUPNO		IZ INOSTRANSTVA		UKUPNO	INOSTRAN.	XI	XII	XII
	XI 2002.	XII 2002.	XI 2002.	XII 2002.	XII / XI	XII / XI	2002.	2002.	XI
UKUPNO									
SVEGA	**1331**	**1463**	**0**	**0**	**109,92**	**0,00**	**27882**	**28255**	**101,34**
žene	754	822	0	0	109,02	0,00	15179	15893	104,70
NKV									
SVEGA	**293**	**342**	**0**	**0**	**116,72**	**0,00**	**9766**	**9867**	**101,03**
žene	143	179	0	0	125,17	**0,00**	5735	5764	100,51
PKV									
SVEGA	**12**	**12**	**0**	**0**	**100,00**	**0,00**	**267**	**275**	**103,00**
žene	9	9	0	0	100,00	0,00	120	124	103,33
KV									
SVEGA	**513**	**562**	**0**	**0**	**109,55**	**0,00**	**8473**	**8546**	**100,86**
žene	261	279	0	0	106,90	0,00	3326	3856	115,94
VKV									
SVEGA	**36**	**36**	**0**	**0**	**100,00**	**0,00**	**269**	**292**	**108,55**
žene	18	20	0	0	**111,11**	0,00	49	50	102,04
NSS									
SVEGA	**18**	**15**	**0**	**0**	**83,33**	**0,00**	**261**	**273**	**104,60**
žene	17	13	0	0	**76,47**	0,00	245	257	104,90
SSS									
SVEGA	**353**	**391**	**0**	**0**	**110,76**	**0,00**	**7415**	**7547**	**101,78**
žene	243	261	0	0	107,41	0,00	4888	4949	101,25
VŠS									
SVEGA	**46**	**46**	**0**	**0**	**100,00**	**0,00**	**551**	**549**	**99,64**
žene	30	29	0	0	96,67	0,00	274	328	119,71
VSS									
SVEGA	**60**	**59**	**0**	**0**	**98,33**	0,00	**880**	**906**	**102,95**
žene	33	32	0	0	96,97	0,00	542	565	104,24

- PRILOZI -

P R E G L E D

NAJBROJNIJIH ZANIMANJA - FREKVENCIJA IZNAD 5
na dan 31.12 2002. Godine

Tabela 1.

Šifra zanimanja	NAZIV ZANIMANJA	UKUPNO	Centar	Hadžići	Ilidža	Ilijaš	Novi Grad	Novo Sarajevo	Stari Grad	Vogošća	Trnovo
1	2	3	4	5	6	7	8	9	10	11	12
	ZANIMANJA PROFILA I-II (PK-NS)										
311811	Tehnički crtač	17	5		6				6		
411101	Daktilograf	424	81		85	18	115	64	39	22	
411102	Steno daktilograf	30						24		6	
512299	Pomoćni kuhar	27	8		7		12				
514199	Pomoćni frizer	5			5						
516199	Priučeni vatrogasac	5			5						
522199	Pomoćni trgovac	18			7			6	5		
712201	Pomoćni zidar	8			8						
714199	Pomoćni moler	5			5						
721299	Zavarivači rezači plamenom	6						6			
722299	Pomoćni bravar	26	5		9		6	6			
743399	Manip. U konf. tekstila	14			7	7					
743599	Pomoćni krojač	84	7		21		20	20	9	7	
999901	Rad. Za jedin. Poslove drug. Neraz.	6		6							
	ZANIMANJA PROFILA III-IV (KV - VK)										
311115	Hemijski tehničar	26						26			
321214	Čuvar šume, lugar	13			13						
322421	Optičar	144	14		11		76	29	14		
343302	Knjigovođa	7						7			
347103	Konstruktor odjeće	26				26					
411101	Daktilograf	103	16	23	22	5		18	19		
411501	Sekretarica	55	23		8			14	10		
411502	Administrator	91	26		19			30	5	11	
412121	Knjigovođa	39	7		18			9	5		
413312	Saobraćajni tehničar	5						5			
512204	Kuhar	384	51	15	60	9	127	79	18	25	
512205	Kuhar specijaliteta	6			6						
512224	Ostali	53					16	10	27		
512303	Konobar	359	45	10	59	11	117	49	53	15	
512323	Bolničar-srodna zanimanja	35		5			16	14			
513902	Veterinarski bolničar	10							10		
514101	Frizer	503	86	29	90	77	65	106	37	13	
514103	Vlasuljar	211					121		39	51	
514104	Kozmetičar	300	15		6		36	17	15		
522102	Prodavač	3036	411	190	414	162	826	433	367	233	
611102	Ratar	13			5		8				
611104	Voćar	31			12		10	9			
611207	Cvjećar	51			6		22	11	12		
612109	Stočar	8					8				
712202	Zidar	152	15	18	27	14	28	25	10	15	
712301	Armirač	19			6		13				
712401	Tesar	91		18	14	14	23	11	5	6	
712907	Vodograditelj	18		13		5					
713601	Instalater vodovoda	141	16		33	15	28	18	23	8	
713702	Elektroinstalater	111	23		21	6	22	14	18	7	
713704	Električar održavanja	40	5			6	6	17	6		
713799	Ostali	21			9			12			
714102	Moler	102	15		18	8	24	14	18	5	
714204	Autolakirer	105	19	6	7	12	28	12	9	12	
611106	Vinogradar	6					6				
721101	Ljevački kalupar	20			9	11					
722213	Bravar majstor	12			12						
522152	Vk prodavač	21			11				10		

Šifra zanimanja	NAZIV ZANIMANJA	UKUPNO	Centar	Hadžići	Ilidža	Ilijaš	Novi Grad	Novo Sarajevo	Stari Grad	Vogošća	Trnovo
1	2	3	4	5	6	7	8	9	10	11	12
721104	Ljevač metala	8				8					
721202	Elektrozavarivač	5					5				
721203	Zavarivač	146	9		18	39	34	17	10	19	
721301	Limar	57	8	5	6		13	12	8	5	
721304	Autolimar	169	22	17	27	26	24	16	21	16	
722202	Alatničar	92	8	6	12	5	17	7	8	29	
722211	Bravar	849	66	62	157	164	176	102	35	81	6
722306	Metalotokar	60				60					
722308	Metaloglodač	167	13	20	45		41	27	9	12	
722314	Metalobrusač	85		5	48			9		23	
722315	Metalobrusač, specijalizirani	5			5						
722317	Prešač metala	18				6	5			7	
722319	Metalostrugar	604	48	51	177	20	120	70	42	76	
722381	Precizni mehaničar	198	27		40		55	23	46	7	
723106	Automehaničar	740	58	86	134	75	146	110	62	69	
723107	Automehaničar majstor	15			15						
723299	Mašinista	11	5				6				
723306	Monter opreme za grijanje i hlađ.	111	11	7	27	6	48	6			6
723329	Mehaničar opr.za grijanje	10							10		
723331	Meh. za rashladne I klim. uređaje	9					9				
723340	Mehaničar alatničar	45			16		6			23	
723341	Mehaničar alatnih mašina	33	8		5		6	14			
723353	Mehaničar građ. mašina	6	6								
723370	Mašinbravar	287		6	84	16	79	18	24	60	
723371	Mašinbravar majstor	64	16		6			42			
723374	Serviser plinskih uređaja	17					12		5		
724108	Elektromehaničar za elektroenereget.	135			35	16	47	14	13	10	
724110	Elektromehaničar za želj. elektroene.	5			5						
724111	Elektro. Meh. za željezničku elektr.energ	30					21	9			
724112	Autoelektričar	110	15		23		32	10	17	13	
724118	Elektromehanič.za mer. Instru.i sklop.	11			11						
724124	Elektromonter	18					10	8			
724125	Elektromehaničar	311	39	22	39	27	82	49	29	24	
724126	Serviser el. aparata I opreme	52	10		11		9	8	14		
724130	Pogonski električar	7					7				
724199	Elektro monter visokonapo. post.	5					5				
724205	Monter tele.komun elektr. specijl	0									
724301	Meh. za ener. el. uređaje spec.	24	10		5		9				
724303	Mehaničar elektr. proizvod. mašin.	7								7	
724320	Mehaničar elektroničar	10			10						
724321	Meh. elek., specijalizirani	25					16	9			
724404	Mehan. telekom. uređaja	175	26		12		68	40	19	10	
731302	Zlatar	17							17		
732106	Keramičar	88	8		14	15	31	8	12		
733220	Farbar kože	5			5						
734401	Fotograf	11	6					5			
734506	Knjigovezac	48	5		7		21	9	6		
741102	Mesar	191	21		50		56	26	28	10	
741202	Pekar	77	13		15		44	5			
741205	Slastičar	85	10		9		27	12	27		
741206	Slastčar majstor	7						7			
741208	Tjesteninar	85	12		12		20	19	22		
741302	Mljekar	11	6				5				
741401	Prerađivač voća I povrća	129	18	8	8		46	19	12	18	
741404	Proiz. bezalkohol. pića	5			5						
741407	Prerađivač voća	13			13						
731118	Instrumentalni optičar	7								7	
741602	Proizvođ. duhanskih prozvoda	16					16				
742202	Stolar	247	21	16	50	21	76	36	9	18	
742211	Stolar za šablone	89	7	7	12		30	25	8		
743101	Priprema tekstila	59	5		7	8	25	8		6	

Šifra zanimanja	NAZIV ZANIMANJA	UKUPNO	Centar	Hadžići	Ilidža	Ilijaš	Novi Grad	Novo Sarajevo	Stari Grad	Vogošća	Trnovo
1	2	3	4	5	6	7	8	9	10	11	12
743202	Tkač	57	7		17		14	8	11		
743203	Pletač	80	6		22		35	11	6		
743301	Krojač	278	18	72	51		76	38		23	
743303	Krojač ženske odjeće	52			5	5			42		
743304	Krojač muške od. majstor	134	30		19		32	28	25		
743321	Konfekcionar	534	57	8	97	5	199	90	38	40	
743599	Konfekcijski krojač	5		5							
743702	Tapetar	72			10		34	16	12		
743704	Tapetar, majstor	6	6								
744102	Kožar	7				7					
744201	Obućar	88	8	7	12	14	19	13	10	5	
811104	Rukovaoci rudarskim postrojenjem	5			5						
811118	Rukovalac mehanič. na povr. ekst.	10			10						
815901	Hemijski laborant	81	15		21	8		13	14	10	
821221	Rukovalac stab .građ. mašina	6					6				
822109	Izrađivač hemijskih proizvoda	6						6			
823217	Ruk. uređajem za prer. plastike	11			5		6				
826101	Rukovalac mašine za predenje	23				23					
826414	Ruk. maš. za toplin. obr. tekstila	6				6					
827412	Kondutor	25					25				
832204	Vozač lakog dostavnog vozila	128					61	67			
832301	Vozač autobusa	6						6			
832412	Vozač kamiona	598	88	37	137		139	39	88	70	
832201	Vozači automobila takxi, dost. vozils	34				34					
832405	Vozač posebnih teretnih vozila	5							5		
833232	Rukovalac građe. mašinama	158	9	7	37		51	26	17	11	
	ZANIMANJA PROFILA IV (SSS)										
212102	Matematičar	9					9				
233101	Razredni učitelj	185	21		21	7	61	37	22	16	
233202	Učitelj pred. djece sa pose. Potre.	7							7		
235903	Vaspitač u učeničkom domu	6						6			
244402	Prevodilac	43	8		6		8	12	9		
245299	Slikari, kipari I sr. zanimanja	29					5	9	15		
245308	Instrumenalist solist	17	7				10				
311106	Hemijski tehničar analitičkih sistema	39	7			5	15	12			
311115	Hemijski tehničar	188	24	7	32		73	31	11	10	
311118	Hidrološki tehničar	7								7	
311119	Tehničar fizikalni	19	5				6	8			
311120	Tehničar matematički	7	7								
311212	Građevinski tehničar niskogradnje	83	11			19	23	17	8	5	
311213	Građevinski tehničar visokogradnje	199	28	55	24		34	24	22	12	
311214	Građevinski tehničar	178	18	64	20		42	23	11		
311220	Geodetski tehničar za elaborate	50			7		29	14			
311226	Geodetski tehničar	42	12		5	5			15	5	
311299	Arhitektonski tehničar	103	18		14		31	31	9		
311301	Elektroteh. za proizv. el. energije	5				5					
311304	Elektroenergetski tehničar	275	26	10	49	15	81	55	23	16	
311320	Elektrotehničar	46	20	13		5	8				
311399	Elektrotehničar-srodna zanimanja	143			29		40	33	18	23	
311406	Tehnič.za uređaje vazduhopl.elekton.	26					18		8		
246004	Imam	6					6				
234007	Odgoitelj djec. Sa poseb potrebama	9					9				
311407	Tehničar elektroničar za računare	65	9		12		22	17	5		
311408	Tehničar za telekomunikacije	93	17		22		17	22	15		
311414	Tehničar za radio I tv. uređaje	46	6		9		31				
311417	Tehničar za procesnu automatiku	14						14			
311418	Tehničar elektronike	161	16		19		78	27	21		
311422	Ostali	39					32			7	
311499	Tehničari za elekt. I telekomunik.	0									
311552	Mašinski tehničar	1151	16	117	256	82	287	199	78	110	6
311558	Ostali	54					22	12	13	7	
311618	Hemijsko tehnološki tehničar	5						5			

Šifra zanimanja	NAZIV ZANIMANJA	UKUPNO	Centar	Hadžići	Ilidža	Ilijaš	Novi Grad	Novo Sarajevo	Stari Grad	Vogošća	Trnovo
1	2	3	4	5	6	7	8	9	10	11	12
311637	Prehrambeni tehničar	181	24		19		86	29	16	7	
311699	Ostali	5								5	
311706	Rudarski tehničar	40				19		10		11	
311748	Tehničar metalurgije	33			5	28					
311820	Tehnički crtač	5						5			
311913	Tehničar pletenja	8						8			
311914	Tekstilnohemijski tehničar	14					6	8			
311915	Tekstilni tehničar	238	22	26	55	20	51	27	21	16	
311916	Tehničar za odjeću	198	36		42		33	45	24	18	
311920	Tehničar za drvo	296	36	5	41	13	97	58	22	24	
311922	Grafički tehničar	165	11	6	38		49	35	26		
312101	Tehničar za programiranje	38	7				15	8	8		
312106	Računarski tehničar	13					8	5			
314501	The. za sig. vazduhoplo. saobraćaja	5	5								
316005	Tehničar za sigurnost na radu	5							5		
321105	Ekološki tehničar	8					8				
321110	Medicinski laborant	93	13		7		27	14	24	8	
321207	Hortikulturni tehničar	17			5		7	5			
321212	Poljoprivredni tehničar	229	16	11	42	8	66	40	29	17	
321213	Šumarski tehničar	111	8	11	30	11	25	18		8	
322201	Sanitarni tehničar	98	23		9		32	14	20		
322501	Stomatološka sestra	147	20		14		49	36	28		
322502	Zubotehničar	201	37		12		71	36	33	12	
322601	Fizioterapeut	273	57	5	22	5	89	47	32	16	
322701	Veterinarski tehničar	92	21		8		30	17	16		
322801	Farmaceutski tehničar	120	18		8		37	26	24	7	
323103	Medic. sestra za patron..zdrav.njegu	131	13		21		61	21	15		
323104	Med.ses. za porod.-ginek.zdrav.njegu	117	21		6		39	29	22		
323106	Medicinska sestra	522	86	21	71	18	153	106	39	28	
331101	Saradnik u nastavi	27	16				11				
341403	Turistički animator	130	21		25		56	22	6		
341501	Komercijalist	264	37		56		120	51			
342908	Organizator kult.-zabav.djelatnosti	19					10	9			
343202	Upravni pravnik	112			48		11	46	7		
347101	Dizajner tekstila I odjeće	15	8				7				
347116	Aranžer	11			6				5		
347117	Ilustrator	5			5						
347199	Dizajneri, dekorateri I aranžeri	21	7				14				
348001	Mualim	56	7		8		8	5	17	11	
411101	Daktilograf	49					49				
411102	Finansijski knjigovođa	7					7				
411501	Sekretarica	207	51		56		23	48	29		
411502	Administrator	135		10			125				
411599	Maturant gimnazije	1444	34	81	252	98	485	377	23	94	
412101	Knjigovođa zaliha	54		11	13		30				
412102	Finansijski knjigovođa	15						15			
412109	Ekonomski službenik	1411	184	52	233	43	398	257	123	116	5
412121	Knjigovođa	17					17				
412200	Finansijski I statis. službenici	10							10		
412205	Bankovni službeni	12						12			
323201	Medcinska sestra babica	11								11	
311218	Građevindki tehn za nisku gradnju	7						7			
413303	Tehničar drumski	208	37		30		72	30	22	17	
413312	Saobraćajni tehničar	94		14	21		33	20		6	
413399	Ostali	68	6				25	25	6	6	
413403	Komercijalni službenik	88			7	5	5	28	33	10	
419001	Upravni službenik	52				5	25			22	
419005	Administrativni službenik	133	42	7		7	49		19	9	
421201	Bankovni službenik na šalteru	13	8				5				
512104	Ugostiteljsk. domaćin-domaćica	69	13		7		11	20	18		
512205	Kuhar specijalista	369	19		19		51	267	13		

Š i f r a zanimanja	NAZIV ZANIMANJA	UKUPNO	Centar	Hadžići	Ilidža	Ilijaš	Novi Grad	Novo Sarajevo	Stari Grad	Vogošća	Trnovo
1	2	3	4	5	6	7	8	9	10	11	12
513902	Veterinarski bolničar	9					9				
514101	Frizer	36	20		6		10				
514199	Pomoćni frizer	66			11		20	23	12		
516201	Policajci	19					19				
516999	Ostali	24					12	12			
522102	Prodavač	17					5				12
711203	Pirotehničar	5					5				
723107	Automehaničar	5			5						
723204	Avijo mehaničar	6					6				
723357	Mehani. Konfekc. mašina	9					9				
734106	Slovoslagač	15			8		7				
734110	Ofset štampač	22	6				16				
734118	Grafičar štamp. proizv. specijaliz.	11	11								
734309	Repro fotograf	27			13		14				
734506	Knjigovezac	18					18				
734507	Knjigovezac majstor	24			14				10		
741206	Slastičar majstor	17					11		6		
741501	Kušaoč hrane	8			8						
743321	Konfekcionar	95		18			77				
815901	Hemijski laborant	18					18				
822109	Izrađivač hemijskih proizvoda	5					5				
512103	Ugostiteljski poslovođa	7								7	
831106	Mašinovođa parne lokomotive	8			8						
	ZANIMANJE PROFILA VI (VŠS)*										
214115	Inžinjer drumskog saobraćaja	2						2			
214117	Inžinjer poštanskog saobraćaja	2					2				
214206	Građevinski inžinjer	30	6		2		9	6	7		
214409	Inžinjer telekomunikacija	8	2					4	2		
214556	Mašinski inžinjer	27	6		5	3	11		2		
214724	Inžinjer metalurgije	2					2				
214810	Geodeta za zemljišno inf.sisteme	4	2					2			
214909	Inžinjer tekstilne tehnologije	2	2								
215002	Inženjer za organizaciju	12			6		3	3			
221105	Botaničar	6						6			
233101	Razredni učitelj	57	7	4	10	2	18	7	9		
233103	Nastavnik maternjeg jezika	34	3	2	5		17	4	3		
233104	Nastavnik stranog jezika	3					3				
233105	Nastavnik historije	3	3								
233111	Nastavnik matematike	10					5	3	2		
233113	Nastavnik fizike	2						2			
233114	Nastavnik hemije	50		3	7	3	17	13	7		
233115	Nastavnik biologije	6		2				4			
233202	Učitelj predšk.djece sa poseb.potreb.	47		3	9		14	15	6		
234001	Učitelj djece sa razvoj.teškoćama	2		2							
233109	Nastavnik fizičke i zdrav kulture	2									
241916	Organizator rada	2					2				
242906	Pravnik	121	30	2	18		28	17	17	9	
244101	Ekonomista za finansije	42	5				5	23		9	
244123	Ekonomista	150	17		18	2	62	30	21		
244220	Viši kriminolog	4				2	2				
247012	Upravni savjetnik	37				2	13	22			
315101	Građevinski inspektor	3						3			
321110	Medicinski laboratorijski tehničar	2					2				
322603	Viši sanitarni tehničar	4					2	2			
322604	Viši radiološki tehničar	3					3				
322699	Viši fizijoterapeud	24	6				11	7			
323199	Viša medecinska sestra	12	2		2		3	5			
334009	Nastavnik praktične nastave	3						3			
341499	Ekonomist turističko-ugostiteljski	7						7			
341501	Komercijalista	12	12								

Šifra zanimanja	NAZIV ZANIMANJA	UKUPNO	Centar	Hadžići	Ilidža	Ilijaš	Novi Grad	Novo Sarajevo	Stari Grad	Vogošća	Trnovo
1	2	3	4	5	6	7	8	9	10	11	12
346006	Socijalni radnik	46	10		6		18	9		3	
412101	Knjigovođa zaliha	6			6						
	ZANIMANJA PROFILA VII (VSS)*										
214113	Dipl Inženjer arhitekture	66	26				10	18	10	2	
214115	Dipl inžinjer drumskog saobraćaja	4					2		2		
214206	Dipl građevinski inžinjer	17	7				3	5	2		
214317	Dipl Inženjer elektrotehnike	11	9					2			
214318	Dipl Inžinjer za elektro-energetska postro.	6					3	3			
214421	Dipl Inžinjer elektronike	9		2			3		4		
214556	Dipl Mašinski inženjer	95	19	2	3		33	25	9	4	
214599	Dipl Inžinjeri mašinstva i brodograd. inžinj.	5	2				3				
214699	Ostali	31	12		3		3	7	4	2	
221102	Dipl. biolog	2								2	
221301	Dipl agronom za ratarstvo	9	2				3	4			
221303	Dupl agronom za voćarstvo	5					2			3	
221307	Dipl tehnolog stočarstva	15	2				6	7			
221311	Dipl agronom ribarstva	3	3								
221315	Dipl inžinjer agronom	9					4	5			
221324	Dipl poljoprivredni inspektor	13					6	7			
221399	Dipl.inž.(agronom,šum.i dr.	39	7		13		9	4	6		
222101	Doktor medicine	54	16		3		16	9	8	2	
222114	Doktor medecine-pedijatar	2	2								
222210	Doktor stomatologije	58	15		2		15	15	11		
222305	Dipl veterinar opš. prakse	32	7	2	3	2	8	6	4		
222401	Doktor farmacije	5	3					2			
222407	Doktor farmacije stažist	10					4	4	2		
232105	Prof. egleskog jezika	12	5				2	5			
232107	Profesor francuskog	11	3				2	6			
232111	Profesor arapskog jezika	22	6				2	6	6	2	
232115	Profesor ruskog jezika	11	2				6		3		
232116	Prof. filozofije	20	10				4	3	3		
232118	Profesor historije	8					6	2			
232119	Profesor pedagogije	15	3				5	5	2		
232120	Profesor psihologije	2	2								
232121	Profesor sociologije	40	10		4		7	12	7		
232127	Profesor muzičkih predmeta	9	5				4				
232128	Profesor likovnih predmeta	9	3				3		3		
232203	Profesor fizike	2					2				
222124	Doktor medecine ginekolog opstetrič	2					2				
215003	Inžinjer za sigurnost na radu	3			3						
214624	Inžinjer hemijske tehnologije	3						3			
233101	Razredni učitelj	2					2				
232101	Profesor bosanskog	4	4								
221319	Samostalni istraž u poljoprivredi	2	2								
221105	Dipl botaničar	17	2						15		
232131	Profesor fizičke I zdrav. kulture	9	3				6				
232132	Profesor srpskog jezika	14			4		4	4	2		
232199	Ostali	28	5		2		13	6	2		
232208	Profesor biologije	8	2				3		3		
232210	Profesor geografije	4			2			2			
232601	Profesor vjeronauke	2	2								
235105	Dipl pedagog	2					2				
235106	Dipl defektolog	10			3		5	2			
242901	Dipl pravni savjetnik	105			12	3	46	44			
242906	Savjetnik Kantonalnog suda	36	30	4						2	
243201	Dipl bibliotekar	12					8	4			
244199	Dipl ekonomist	139	55		14			54	10	6	
244199	Ostali	46					46				
244201	Dipl sociolog	14					6	8			
244220	Dipl kriminalist	18	4				9	5			

Š i f r a zanimanja	NAZIV ZANIMANJA	UKUPNO	Centar	Hadžići	Ilidža	Ilijaš	Novi Grad	Novo Sarajevo	Stari Grad	Vogošća	Trnovo
1	2	3	4	5	6	7	8	9	10	11	12
244303	Samostal. Istraživ. filozofije	19					11	3	5		
244304	Dipl politolog	13	5		2		3	3			
244405	Profesor književni konparatist	4	2				2				
244507	Dipl vojni psiholog	3					3				
244508	Dipl psiholog	4						4			
244609	Dipl socijalni stručnjak	16			2			12		2	
245102	Dipl novinar	47	11		6		17	6	7		
245202	Dipl slikar	2						2			
245204	Dipl kipar	2					2				
346006	Dipl socijalni radnik	15					15				
232602	Profesor religijske kulture	5	2				3				
245203	Slikar grafičar	2					2				
245502	Glumac	3					3				
346006	Diplomirani socijalni radnik	10	10								
347111	Dipl grefički dizajner	2	2								

* Napomena: Obuhvat podataka sa frekvencijom iznad 2 za VŠS I VSS

Napomena:

Standardna klasifikacija zanimanja izrađena je prema načelima i sistemu Međunarodne standardne klasifikacije zanimanja (ISCO – 88) odnosno njene evropske verzije (ISCO – 88COM), i na taj način je osigurana međunarodna uporedivost podataka.

Zanimanja registrovanih nezaposlenih lica određuju se prema poslovima koje su obavljali prije nastanka nezaposlenosti, odnosno prema osposobljenosti za rad. Zanimanje registrovanih nezaposlenih lica bez radnog iskustva (lica koja nisu bila u radnom odnosu i prvi put traže zaposlenje) iskazuju se kao osposobljeni za rad kao zvanje.

Standardna klasifikacija zanimanja (u daljem tekstu: SKZ) je obavezan standard, koji se upotrebljava pri evidentiranju, zbrajanjem, objavljivanju, analiziranju i publikovanju podataka, značajnih za praćenje stanja i kretanja na tržištu rada u Federaciji Bosne i Hercegovine. Klasifikacija zanimanja ima značajne elemente u rodovima, vrstama, podvrstama i skupovima i pojedinačnim zanimanjima.

Registrovana nezaposlena lica koja se nisu mogla razvrstati prema SKZ iskazana su u skupinama. Skupine zanimanja imaju četverocifrenu šifru i takva zanimanja označena su kao "ostala" unutar svakog reda zanimanja.

Šifra zanimanja 7141 „Ostali" nalaze e u skupini SOBOSLIKARI I MOLERI
Šifra zanimanja 7212 „Ostali" nalaze se u skupini ZAVARIVAČI I REZAČI PLAMENOM
Šifra zanimanja 7222 „Ostali" nalaze se u skupini ALATNIČARI I SRODNA ZANIMANJA
Šifra zanimanja 7433 „Ostali" nalaze se u skupini PROIZVOĐAČI I PRERAĐIVAČI TEKSTILA
Šifra zanimanja 7435 „Ostali" nalaze se u skupini KROJAČI TEKSTILA I KOŽE
Šifra zanimanja 7232 „Ostali" nalaze se u skupini MEHANIČARI I MONTERI VAZDUHOPLOVA
Šifra zanimanja 7241 „Ostali" nalaze se u skupini ELEKTROMONTERI I ELEKTROMEHANIČARI
Šifra zanimanja 5141 „Ostali" nalaze se u skupini FRIZERI, KOZMETIČARI I SRODNA ZANIMANJA
Šifra zanimanja 5169 „Ostali" nalaze se u skupini ZANIMANJA U ZAŠTITI, DRUGDJE NERAZVRSTANA
Šifra zanimanja 5161 „Ostali" nalaze se u skupini VATROGASCI
Šifra zanimanja 5221 „Ostali" nalazi se u skupini PRODAVCI, TRGOVAČKI DEMONSTRATORI
Šifra zanimanja 5122 "Ostali" nalaze se u skupini KUHARI
Šifra zanimanja 4115 "Ostali" nalaze se u skupini SEKRETARICA
Šifra zanimanja 7137 "Ostali" nalaze se u skupini ELEKTROINSTALATERI I SRODNA ZANIMANJA
Šifra zanimanja 3114 "Ostali" nalaze se u skupini TEHNIČARI ZA ELEKTRONIKU I TELEKOMUNIKACIJE
Šifra zanimanja 3112 „Ostali" nalaze se u skupini TEHNIČARI ZA GEODEZIJU, GRAĐEVINARSTVO I SRODNI
Šifra zanimanja 3113 „Ostali" nalaze se u skupini TEHNIČARI ZA ELEKTROTEHNIKU
Šifra zanimanja 3226 "Ostali" nalaze se u skupini FIZIOTARAPEUDI
Šifra zanimanja 3471 „Ostali" nalaze se u skupini DEKORATERI, ARANŽERI, OBLIKOVAOCI I DRUGI
Šifra zanimanja 3231 „Ostali" nalaze se u skupini MEDECINSKE SESTRE
Šifra zanimanja 3414 „Ostali" nalaze se u skupini ORGANIZATORI PUTOVANJA I POSREDNICI
Šifra zanimanja 3116"Ostali" nalaze se u skupini TEHNIČARI HEMIJSKO-TEHNOLOŠKE, PREHRAMBENE I BIOTEHNOLOŠKE STRUKE
Šifra zanimanja 2213"Ostali" nalaze se u skupini AGRONOMI I INŽINJERI ŠUMARSTVA I SRODNA ZANIMANJA
Šifra zanimanja 2146"Ostali" nalaze se u skupini INŽENJERI HEMIJSKE TEHNOLOGIJE, PREHRAMBENE TEHNOLOGIJE I BIO-TEHNOLOGIJE
Šifra zanimanja 2321"Ostali" nalaze se u skupini PROFESORI DRUŠTVENO-HUMANISTIČKIH PREDMETA U SREDNJIM ŠKOLAMA
Šifra zanimanja 2441 "Ostali" nalaze se u skupini EKONOMISTI

P R E G L E D

broja registrovanih nezaposlenih lica prema nacionalnoj pripadnosti i kvalifikacionoj strukturi

stanje 31.12.2002.

Tabela broj 2.

Nacionalna pripadnost	UKUPNO		Po biroima								
			Centar	Hadžići	Ilidža	Ilijaš	N.Grad	N.Saraj	S.Grad	Vogošća	Trnovo
Bošnjaci	Svega	48795	5211	3960	8225	2492	12945	6819	4611	4245	287
	žena	30342	3244	2584	4951	1355	8423	4207	2783	2664	131
Hrvati	Svega	1705	251	18	347	31	524	431	59	44	0
	žena	985	157	7	186	15	289	268	37	26	0
Srbi	Svega	1858	317	38	188	60	612	469	77	96	1
	žena	1126	183	21	125	26	384	284	45	57	1
Slovenci	Svega	22	4	0	0	5	5	6	2	0	0
	žena	16	3	0	0	3	3	5	2	0	0
Albanci	Svega	69	9	1	2	0	23	11	21	2	0
	žena	26	2	0	2	0	9	1	12	0	0
Crnogorci	Svega	51	15	0	2	0	16	13	4	1	0
	žena	30	9	0	2	0	8	9	2	0	0
Makedonci	Svega	29	2	2	3	0	10	9	2	1	0
	žena	22	0	2	3	0	8	7	1	1	0
Jevreji	Svega	14	6	0	0	0	3	5	0	0	0
	žena	8	3	0	0	0	3	2	0	0	0
Ostali	Svega	3976	523	123	191	1105	1119	346	534	35	0
	žena	2143	331	85	124	682	407	201	286	27	0
UKUPNO	Svega	56519	6338	4142	8958	3693	15257	8109	5310	4424	288
	žena	34698	3932	2699	5393	2081	9534	4984	3168	2775	132

P R E G L E D

broja registrovanih nezaposlenih lica prema nacionalnoj pripadnosti i kvalifikacionoj strukturi

stanje 31.12.2002.

Tab.2.1.

Nacionalna pripadnost	UKUPNO		Kvalifikaciona struktura							
			VSS	VŠS	SSS	NSS	VKV	KV	PKV	NKV
Bošnjaci	Svega	48795	1003	611	11085	351	474	14107	418	20746
	žena	30342	612	401	7617	339	75	6306	195	14797
Hrvati	Svega	1705	110	73	606	43	24	441	26	382
	žena	985	77	42	395	42	4	162	13	250
Srbi	Svega	1858	168	105	670	61	43	396	29	386
	žena	1126	91	70	449	58	12	164	15	267
Slovenci	Svega	22	0	1	11	1	0	4	0	5
	žena	16	0	1	7	1	0	2	0	5
Albanci	Svega	69	3	2	11	1	2	11	0	39
	žena	26	0	1	4	1	0	5	0	15
Crnogorci	Svega	51	10	5	19	1	1	5	0	10
	žena	30	5	4	12	1	0	2	0	6
Makedonci	Svega	29	4	0	4	1	0	2	2	16
	žena	22	4	0	3	1	0	2	2	10
Jevreji	Svega	14	5	0	7	0	0	2	0	0
	žena	8	2	0	6	0	0	0	0	0
Ostali	Svega	3976	172	109	1076	46	19	767	27	1760
	žena	2143	116	64	751	43	3	289	16	861
UKUPNO	Svega	56519	1475	906	13489	505	563	15735	502	23344
	žena	34698	907	583	9244	486	94	6932	241	16211

P R E G L E D

broja registrovanih nezaposlenih lica prema nacionalnoj pripadnosti i kvalifikacionoj strukturi

stanje 31.12.2002.

Tab.2.2.

BIRO	UKUPNO	S V E G A							
		NKV	PK	KV	VKV	NSS	SSS	VŠS	VSS
BOŠNJACI - S V E G A									
Centar	5211	1877	57	1576	53	64	1289	89	206
Hadžići	3960	2291	24	906	23	6	666	21	23
Ilidža	8225	3675	92	2360	108	78	1751	73	88
Ilijaš	2492	1173	40	818	19	17	406	12	7
Novi Grad	12945	5192	70	3755	115	78	3246	204	285
Novo Saraj.	6819	2342	60	1983	84	58	1926	137	229
Stari Grad	4611	1851	49	1451	44	28	1005	52	131
Vogošća	4245	2166	26	1181	24	22	772	22	32
Trnovo	287	179	0	77	4	0	24	1	2
UKUPNO	48795	20746	418	14107	474	351	11085	611	1003

BIRO	UKUPNO	BOŠNJACI - Ž E N A							
		NKV	PK	KV	VKV	NSS	SSS	VŠS	VSS
Centar	3244	1333	24	711	15	61	904	60	136
Hadžići	2584	1666	16	396	3	5	470	17	11
Ilidža	4951	2566	45	936	12	73	1230	41	48
Ilijaš	1355	769	14	297	0	17	250	5	3
Novi Grad	8423	3972	37	1800	16	78	2228	133	159
Novo Saraj.	4207	1583	27	950	22	58	1323	95	149
Stari Grad	2783	1211	19	728	6	25	672	38	84
Vogošča	2664	1593	13	473	1	22	531	11	20
Trnovo	131	104	0	15	0	0	9	1	2
UKUPNO	30342	14797	195	6306	75	339	7617	401	612

P R E G L E D

broja registrovanih nezaposlenih lica prema nacionalnoj pripadnosti i kvalifikacionoj strukturi

stanje 31.12.2002.

Tab.2.2.

BIRO	UKUPNO	PO KVALIFIKACIJAMA							
		NKV	PK	KV	VKV	NSS	SSS	VŠS	VSS
HRVATI - S V E GA									
Centar	251	44	5	48	3	8	103	10	30
Hadžići	18	6	0	9	0	0	2	1	0
Ilidža	347	88	9	133	8	11	82	11	5
Ilijaš	31	7	1	10	0	0	13	0	0
Novi Grad	524	132	4	114	6	8	206	24	30
Novo Saraj.	431	62	5	99	4	13	185	25	38
Stari Grad	59	25	2	14	0	1	12	0	5
Vogošća	44	18	0	14	3	2	3	2	2
Trnovo	0	0	0	0	0	0	0	0	0
UKUPNO	1705	382	26	441	24	43	606	73	110

BIRO	UKUPNO	HRVATI - Ž E N A							
		NKV	PK	KV	VKV	NSS	SSS	VŠS	VSS
Centar	157	26	4	20	1	7	70	5	24
Hadžići	7	4	0	0	0	0	2	1	0
Ilidža	186	63	3	44	1	11	55	6	3
Ilijaš	15	5	0	2	0	0	8	0	0
Novi Grad	289	84	1	37	1	8	125	14	19
Novo Saraj.	268	39	3	45	1	13	125	16	26
Stari Grad	37	17	2	7	0	1	7	0	3
Vogošča	26	12	0	7	0	2	3	0	2
Trnovo	0	0	0	0	0	0	0	0	0
UKUPNO	985	250	13	162	4	42	395	42	77

P R E G L E D

broja registrovanih nezaposlenih lica prema nacionalnoj pripadnosti i kvalifikacionoj strukturi

stanje 31.12.2002.

Tab.2.2.

BIRO	UKUPNO	PO KVALIFIKACIJAMA							
		NKV	PK	KV	VKV	NSS	SSS	VŠS	VSS
S R B I - S V E G A									
Centar	317	64	5	66	5	7	106	17	47
Hadžići	38	15	0	10	0	0	13	0	0
Ilidža	188	48	4	48	7	6	58	10	7
Ilijaš	60	5	1	28	2	0	21	3	0
Novi Grad	612	129	9	111	22	29	232	29	51
Novo Saraj.	469	74	10	95	5	12	188	37	48
Stari Grad	77	23	0	21	0	3	15	6	9
Vogošća	96	27	0	17	2	4	37	3	6
Trnovo	1	1	0	0	0	0	0	0	0
UKUPNO	1858	386	29	396	43	61	670	105	168

BIRO	UKUPNO	SRBI - Ž E N A							
		NKV	PK	KV	VKV	NSS	SSS	VŠS	VSS
Centar	183	39	3	26	2	5	69	14	25
Hadžići	21	6	0	6	0	0	9	0	0
Ilidža	125	37	3	25	2	6	41	8	3
Ilijaš	26	4	1	6	0	0	14	1	0
Novi Grad	384	92	4	45	5	29	162	19	28
Novo Saraj.	284	54	4	42	3	12	119	23	27
Stari Grad	45	16	0	8	0	2	9	4	6
Vogošća	57	18	0	6	0	4	26	1	2
Trnovo	1	1	0	0	0	0	0	0	0
UKUPNO	1126	267	15	164	12	58	449	70	91

P R E G L E D

broja registrovanih nezaposlenih lica prema nacionalnoj pripadnosti i kvalifikacionoj strukturi

stanje 31.12.2002.

Tab.2.2.

BIRO	UKUPNO	PO KVALIFIKACIJAMA							
		NKV	PK	KV	VKV	NSS	SSS	VŠS	VSS
SLOVENCI - S V E G A									
Centar	4	0	0	1	0	0	3	0	0
Hadžići	0	0	0	0	0	0	0	0	0
Ilidža	0	0	0	0	0	0	0	0	0
Ilijaš	5	2	0	1	0	1	1	0	0
Novi Grad	5	2	0	1	0	0	2	0	0
Novo Saraj.	6	0	0	1	0	0	5	0	0
Stari Grad	2	1	0	0	0	0	0	1	0
Vogošća	0	0	0	0	0	0	0	0	0
Trnovo	0	0	0	0	0	0	0	0	0
UKUPNO	22	5	0	4	0	1	11	1	0

BIRO	UKUPNO	SLOVENCI - Ž E N A							
		NKV	PK	KV	VKV	NSS	SSS	VŠS	VSS
Centar	3	0	0	1	0	0	2	0	0
Hadžići	0	0	0	0	0	0	0	0	0
Ilidža	0	0	0	0	0	0	0	0	0
Ilijaš	3	2	0	0	0	1	0	0	0
Novi Grad	3	2	0	0	0	0	1	0	0
Novo Saraj.	5	0	0	1	0	0	4	0	0
Stari Grad	2	1	0	0	0	0	0	1	0
Vogošća	0	0	0	0	0	0	0	0	0
Trnovo	0	0	0	0	0	0	0	0	0
UKUPNO	16	5	0	2	0	1	7	1	0

P R E G L E D

broja registrovanih nezaposlenih lica prema nacionalnoj pripadnosti i kvalifikacionoj strukturi

stanje 31.12.2002.

Tab.2.2.

BIRO	UKUPNO	PO KVALIFIKACIJAMA							
		NKV	PK	KV	VKV	NSS	SSS	VŠS	VSS
ALBANCI - S V E G A									
Centar	9	6	0	0	0	0	2	1	0
Hadžići	1	1	0	0	0	0	0	0	0
Ilidža	2	2	0	0	0	0	0	0	0
Ilijaš	0	0	0	0	0	0	0	0	0
Novi Grad	23	10	0	5	0	0	5	1	2
Novo Saraj.	11	7	0	1	1	0	1	0	1
Stari Grad	21	12	0	5	0	1	3	0	0
Vogošća	2	1	0	0	1	0	0	0	0
Trnovo	0	0	0	0	0	0	0	0	0
UKUPNO	69	39	0	11	2	1	11	2	3

BIRO	UKUPNO	ALBANCI - Ž E N A							
		NKV	PK	KV	VKV	NSS	SSS	VŠS	VSS
Centar	2	2	0	0	0	0	0	0	0
Hadžići	0	0	0	0	0	0	0	0	0
Ilidža	2	2	0	0	0	0	0	0	0
Ilijaš	0	0	0	0	0	0	0	0	0
Novi Grad	9	5	0	2	0	0	1	1	0
Novo Saraj.	1	1	0	0	0	0	0	0	0
Stari Grad	12	5	0	3	0	1	3	0	0
Vogošća	0	0	0	0	0	0	0	0	0
Trnovo	0	0	0	0	0	0	0	0	0
UKUPNO	26	15	0	5	0	1	4	1	0

P R E G L E D

broja registrovanih nezaposlenih lica prema nacionalnoj pripadnosti i kvalifikacionoj strukturi

stanje 31.12.2002.

Tab.2.2.

BIRO	UKUPNO	PO KVALIFIKACIJAMA							
		NKV	PK	KV	VKV	NSS	SSS	VŠS	VSS
CRNOGORCI - S V E G A									
Centar	15	3	0	3	0	0	5	1	3
Hadžići	0	0	0	0	0	0	0	0	0
Ilidža	2	0	0	1	0	0	1	0	0
Ilijaš	0	0	0	0	0	0	0	0	0
Novi Grad	16	3	0	1	1	0	4	3	4
Novo Saraj.	13	1	0	0	0	1	8	1	2
Stari Grad	4	3	0	0	0	0	0	0	1
Vogošća	1	0	0	0	0	0	1	0	0
Trnovo	0	0	0	0	0	0	0	0	0
UKUPNO	51	10	0	5	1	1	19	5	10

BIRO	UKUPNO	CRNOGORCI - Ž E N A							
		NKV	PK	KV	VKV	NSS	SSS	VŠS	VSS
Centar	9	2	0	0	0	0	5	1	1
Hadžići	0	0	0	0	0	0	0	0	0
Ilidža	2	0	0	1	0	0	1	0	0
Ilijaš	0	0	0	0	0	0	0	0	0
Novi Grad	8	1	0	1	0	0	1	2	3
Novo Saraj.	9	1	0	0	0	1	5	1	1
Stari Grad	2	2	0	0	0	0	0	0	0
Vogošća	0	0	0	0	0	0	0	0	0
Trnovo	0	0	0	0	0	0	0	0	0
UKUPNO	30	6	0	2	0	1	12	4	5

P R E G L E D

broja registrovanih nezaposlenih lica prema nacionalnoj pripadnosti i kvalifikacionoj strukturi

stanje 31.12.2002.

Tab.2.2.

BIRO	UKUPNO	PO KVALIFIKACIJAMA							
		NKV	PK	KV	VKV	NSS	SSS	VŠS	VSS
MAKEDONCI - S V E G A									
Centar	2	1	0	0	0	0	1	0	0
Hadžići	2	2	0	0	0	0	0	0	0
Ilidža	3	2	1	0	0	0	0	0	0
Ilijaš	0	0	0	0	0	0	0	0	0
Novi Grad	10	5	1	0	0	0	2	0	2
Novo Saraj.	9	4	0	2	0	1	1	0	1
Stari Grad	2	2	0	0	0	0	0	0	0
Vogošća	1	0	0	0	0	0	0	0	1
Trnovo	0	0	0	0	0	0	0	0	0
UKUPNO	29	16	2	2	0	1	4	0	4

BIRO	UKUPNO	MAKEDONCI - Ž E N A							
		NKV	PK	KV	VKV	NSS	SSS	VŠS	VSS
Centar	0	0	0	0	0	0	0	0	0
Hadžići	2	2	0	0	0	0	0	0	0
Ilidža	3	2	1	0	0	0	0	0	0
Ilijaš	0	0	0	0	0	0	0	0	0
Novi Grad	8	3	1	0	0	0	2	0	2
Novo Saraj.	7	2	0	2	0	1	1	0	1
Stari Grad	1	1	0	0	0	0	0	0	0
Vogošća	1	0	0	0	0	0	0	0	1
Trnovo	0	0	0	0	0	0	0	0	0
UKUPNO	22	10	2	2	0	1	3	0	4

P R E G L E D

broja registrovanih nezaposlenih lica prema nacionalnoj pripadnosti i kvalifikacionoj strukturi

stanje 31.12.2002.

Tab.2.2.

BIRO	UKUPNO	PO KVALIFIKACIJAMA							
		NKV	PK	KV	VKV	NSS	SSS	VŠS	VSS
JEVREJI - S V E G A									
Centar	6	0	0	0	0	0	2	0	4
Hadžići	0	0	0	0	0	0	0	0	0
Ilidža	0	0	0	0	0	0	0	0	0
Ilijaš	0	0	0	0	0	0	0	0	0
Novi Grad	3	0	0	0	0	0	3	0	0
Novo Saraj.	5	0	0	2	0	0	2	0	1
Stari Grad	0	0	0	0	0	0	0	0	0
Vogošća	0	0	0	0	0	0	0	0	0
Trnovo	0	0	0	0	0	0	0	0	0
UKUPNO	14	0	0	2	0	0	7	0	5

BIRO	UKUPNO	JEVREJI - Ž E N A							
		NKV	PK	KV	VKV	NSS	SSS	VŠS	VSS
Centar	3	0	0	0	0	0	1	0	2
Hadžići	0	0	0	0	0	0	0	0	0
Ilidža	0	0	0	0	0	0	0	0	0
Ilijaš	0	0	0	0	0	0	0	0	0
Novi Grad	3	0	0	0	0	0	3	0	0
Novo Saraj.	2	0	0	0	0	0	2	0	0
Stari Grad	0	0	0	0	0	0	0	0	0
Vogošća	0	0	0	0	0	0	0	0	0
Trnovo	0	0	0	0	0	0	0	0	0
UKUPNO	8	0	0	0	0	0	6	0	2

P R E G L E D

broja registrovanih nezaposlenih lica prema nacionalnoj pripadnosti i kvalifikacionoj strukturi

stanje 31.12.2002.

Tab. 2.2.

		PO KVALIFIKACIJAMA - O S T A L I							
BIRO	UKUPNO	NKV	PK	KV	VKV	NSS	SSS	VŠS	VSS
Centar	523	155	0	16	1	3	254	27	67
Hadžići	123	83	1	22	0	0	16	0	1
Ilidža	191	80	1	26	2	0	64	14	4
Ilijaš	1105	797	7	240	4	0	49	5	3
Novi Grad	1119	573	11	231	8	16	224	14	42
Novo Saraj.	346	58	7	86	3	4	139	16	33
Stari Grad	534	1	0	137	0	22	323	32	19
Vogošća	35	13	0	9	1	1	7	1	3
Trnovo	0	0	0	0	0	0	0	0	0
UKUPNO	3976	1760	27	767	19	46	1076	109	172

		PO KVALIFIKACIJAMA - Ž E N A							
BIRO	UKUPNO	NKV	PK	KV	VKV	NSS	SSS	VŠS	VSS
Centar	331	88	0	5	0	3	171	16	48
Hadžići	85	61	0	9	0	0	15	0	0
Ilidža	124	53	0	9	0	0	51	8	3
Ilijaš	682	534	4	105	0	0	36	2	1
Novi Grad	407	77	7	116	2	16	151	10	28
Novo Saraj.	201	38	5	39	1	4	83	8	23
Stari Grad	286	1	0	0	0	19	237	19	10
Vogošća	27	9	0	6	0	1	7	1	3
Trnovo	0	0	0	0	0	0	0	0	0
UKUPNO	2143	861	16	289	3	43	751	64	116

P R E G L E D

broja registrovanih nezaposlenih lica prema nacionalnoj pripadnosti i kvalifikacionoj strukturi

stanje 31.12.2002.

Tab.2.2.

BIRO	UKUPNO	PO KVALIFIKACIJAMA - UKUPNO							
		NKV	PK	KV	VKV	NSS	SSS	VŠS	VSS
Centar	6338	2150	67	1710	62	82	1765	145	357
Hadžići	4142	2398	25	947	23	6	697	22	24
Ilidža	8958	3895	107	2568	125	95	1956	108	104
Ilijaš	3693	1984	49	1097	25	18	490	20	10
Novi Grad	15257	6046	95	4218	152	131	3924	275	416
Novo Saraj.	8109	2548	82	2269	97	89	2455	216	353
Stari Grad	5310	1918	51	1628	44	55	1358	91	165
Vogošća	4424	2225	26	1221	31	29	820	28	44
Trnovo	288	180	0	77	4	0	24	1	2
UKUPNO	56519	23344	502	15735	563	505	13489	906	1475

BIRO	UKUPNO	PO KVALIFIKACIJAMA - Ž E N A							
		NKV	PK	KV	VKV	NSS	SSS	VŠS	VSS
Centar	3932	1490	31	763	18	76	1222	96	236
Hadžići	2699	1739	16	411	3	5	496	18	11
Ilidža	5393	2723	52	1015	15	90	1378	63	57
Ilijaš	2081	1314	19	410	0	18	308	8	4
Novi Grad	9534	4236	50	2001	24	131	2674	179	239
Novo Saraj.	4984	1718	39	1079	27	89	1662	143	227
Stari Grad	3168	1254	21	746	6	48	928	62	103
Vogošća	2775	1632	13	492	1	29	567	13	28
Trnovo	132	105	0	15	0	0	9	1	2
UKUPNO	34698	16211	241	6932	94	486	9244	583	907

P R E G L E D

broja registrovanih nezaposlenih lica po godinama starosti, polu i kvalifikacionoj strukturi

stanje 31.12. 2002.godine

Tabela broj 3.

Godine starosti	UKUPNO		Po biroima								
			Centar	Hadžići	Ilidža	Ilijaš	N.Grad	N.Saraj	S.Grad	Vogošća	Trnovo
od 15 do 18	Svega	27	2	1	1	3	5	14	0	0	1
	žena	14	2	1	1	1	5	8	0	0	0
od 18 do 20	Svega	1002	64	24	98	73	272	307	89	66	9
	žena	445	26	14	40	39	119	139	34	30	4
od 20 do 24	Svega	6694	716	519	921	502	1957	866	650	525	38
	žena	3505	372	282	463	263	1023	477	330	288	13
od 24 do 27	Svega	4854	538	412	664	341	1353	682	473	368	23
	žena	2917	325	256	391	188	807	437	282	222	9
od 27 do 30	Svega	4763	537	390	656	331	1371	675	430	350	23
	žena	3113	357	290	433	207	874	450	265	224	13
od 30 do 35	Svega	7714	804	601	1252	542	2070	1161	679	565	40
	žena	5028	533	419	812	320	1386	751	411	377	19
od 35 do 40	Svega	8187	885	643	1379	530	2164	1258	699	593	36
	žena	5376	569	465	884	343	1426	815	454	403	17
od 40 do 45	Svega	8100	872	621	1398	508	2165	1169	694	634	39
	žena	5290	546	432	883	306	1494	754	455	399	21
od 45 do 50	Svega	7380	876	487	1240	440	1955	987	767	598	30
	žena	8100	582	314	779	239	1317	612	472	390	16
od 50 do 60	Svega	7127	931	410	1224	367	1775	990	742	657	31
	žena	4091	583	218	679	163	1044	541	439	407	17
od 60 do 65	Svega	671	113	34	125	56	170	0	87	68	18
	žena	4076	37	8	28	12	39	0	26	35	3
Preko 65	Svega	0	0	0	0	0	0	0	0	0	0
	žena	0	0	0	0	0	0	0	0	0	0
Ukupno	Svega	56519	6338	4142	8958	3693	15257	8109	5310	4424	288
	žena	41955	3932	2699	5393	2081	9534	4984	3168	2775	132

P R E G L E D

broja registrovanih nezaposlenih lica po godinama starosti,polu i kvalifikacionoj strukturi

na dan 31.12. 2002. godine

Tab. 3.1.

Godine starosti	UKUPNO		Kvalifikaciona struktura							
			VSS	VŠS	SSS	NSS	VKV	KV	PKV	NKV
od 15 do 18	Svega	27	0	0	0	0	0	9	0	18
	žena	18	0	0	0	0	0	3	0	15
od 18 do 20	Svega	994	0	0	181	0	0	678	1	142
	žena	445	0	0	98	0	0	261	1	85
od 20 do 24	Svega	6694	12	11	2472	4	2	2952	18	1223
	žena	3503	12	10	1509	4	1	1229	11	735
od 24 do 27	Svega	4854	154	46	1670	6	2	1457	22	1497
	žena	2917	118	44	1139	6	1	657	12	940
od 27 do 30	Svega	4763	207	58	1231	14	2	1336	31	1884
	žena	3113	156	46	916	13	2	705	17	1258
od 30 do 35	Svega	7714	185	117	2073	31	6	2419	109	2774
	žena	5028	119	93	1553	30	3	1274	60	1896
od 35 do 40	Svega	8187	204	112	2091	54	33	2599	81	3013
	žena	5376	135	74	1518	51	4	1323	36	2235
od 40 do 45	Svega	8100	231	140	2007	95	97	1571	56	3903
	žena	5291	137	96	1387	94	12	558	33	2973
od 45 do 50	Svega	7380	197	142	878	156	183	1402	71	4351
	žena	4721	96	88	584	149	35	563	31	3175
od 50 do 60	Svega	7111	248	249	828	142	219	1181	102	4093
	žena	4076	128	128	525	137	35	351	40	2731
od 60 do 65	Svega	655	37	31	58	3	19	131	11	446
	žena	206	6	4	15	2	1	8	0	168
Preko 65 g.	Svega	0	0	0	0	0	0	0	0	0
	žena	0	0	0	0	0	0	0	0	0
UKUPNO:	Svega	56519	1475	906	13489	505	563	15735	502	23344
	žena	34698	907	583	9244	486	94	6932	241	16211

P R E G L E D

broja registrovanih nezaposlenih lica po godinama starosti, polu i kvalifikacionoj strukturi

na dan 31.12.2002.godine

Tab.3.2.

BIRO	UKUPNO	PO KVALIFIKACIJAMA							
		NKV	PK	KV	VKV	NSS	SSS	VŠS	VSS
Od 15 do 18 godina - SVEGA									
Centar	2	2	0	0	0	0	0	0	0
Hadžići	1	1	0	0	0	0	0	0	0
Ilidža	1	1	0	0	0	0	0	0	0
Ilijaš	3	3	0	0	0	0	0	0	0
Novi Grad	5	5	0	0	0	0	0	0	0
Novo Sara	14	6	0	8	0	0	0	0	0
Stari Grad	0	0	0	0	0	0	0	0	0
Vogošća	0	0	0	0	0	0	0	0	0
Trnovo	1	0	0	1	0	0	0	0	0
UKUPNO	27	18	0	9	0	0	0	0	0

BIRO	UKUPNO	PO KVALIFIKACIJAMA							
		NKV	PK	KV	VKV	NSS	SSS	VŠS	VSS
Od 15 do 18 godina - Ž E N E									
Centar	2	2	0	0	0	0	0	0	0
Hadžići	1	1	0	0	0	0	0	0	0
Ilidža	1	1	0	0	0	0	0	0	0
Ilijaš	1	1	0	0	0	0	0	0	0
Novi Grad	5	5	0	0	0	0		0	0
Novo Sara	8	5	0	3	0	0	0	0	0
Stari Grad	0	0	0	0	0	0	0	0	0
Vogošća	0	0	0	0	0	0	0	0	0
Trnovo	0	0	0	0	0	0	0	0	0
UKUPNO	18	15	0	3	0	0	0	0	0

P R E G L E D

broja registrovanih nezaposlenih lica po godinama starosti, polu i kvalifikacionoj strukturi

na dan 31.12.2002.godine

Tab.3.2.

BIRO	UKUPNO	PO KVALIFIKACIJAMA							
		NKV	PK	KV	VKV	NSS	SSS	VŠS	VSS
Od 18 do 20 godina - SVEGA									
Centar	64	13	0	46	0	0	5	0	0
Hadžići	24	9	0	15	0	0	0	0	0
Ilidža	98	18	0	70	0	0	10	0	0
Ilijaš	78	10	0	58	5	0	5	0	0
Novi Grad	272	33	1	211	0	0	27	0	0
Novo Sara	307	32	0	158	0	0	117	0	0
Stari Grad	89	17	0	60	0	0	12	0	0
Vogošća	66	8	0	53	0	0	5	0	0
Trnovo	9	2	0	7	0	0	0	0	0
UKUPNO	1007	142	1	678	5	0	181	0	0

BIRO	UKUPNO	PO KVALIFIKACIJAMA							
		NKV	PK	KV	VKV	NSS	SSS	VŠS	VSS
Od 18 do 20 godina - Ž E N E									
Centar	26	6	0	15	0	0	5	0	0
Hadžići	14	5	0	9	0	0	0	0	0
Ilidža	40	11	0	25	0	0	4	0	0
Ilijaš	39	8	0	27	0	0	4	0	0
Novi Grad	119	21	1	85	0	0	12	0	0
Novo Sara	139	18	0	56	0	0	65	0	0
Stari Grad	34	12	0	16	0	0	6	0	0
Vogošća	30	4	0	24	0	0	2	0	0
Trnovo	4	0	0	4	0	0	0	0	0
UKUPNO	445	85	1	261	0	0	98	0	0

P R E G L E D

broja registrovanih nezaposlenih lica po godinama starosti, polu i kvalifikacionoj strukturi

na dan 31.12.2002.godine

Tab.3.2.

BIRO	UKUPNO	PO KVALIFIKACIJAMA							
		NKV	PK	KV	VKV	NSS	SSS	VŠS	VSS
Od 20 do 24 godine - SVEGA									
Centar	716	151	3	277	2	1	279	1	2
Hadžići	519	108	1	238	0	0	171	1	0
Ilidža	921	178	3	409	0	2	329	0	0
Ilijaš	502	122	0	255	0	0	124	1	0
Novi Grad	1957	324	6	849	0	1	776	1	0
Novo Sara	866	148	5	354	0	0	347	5	7
Stari Grad	650	95	0	290	0	0	263	0	2
Vogošća	525	89	0	256	0	0	178	2	0
Trnovo	38	8	0	24	0	0	5	0	1
UKUPNO	6694	1223	18	2952	2	4	2472	11	12

BIRO	UKUPNO	PO KVALIFIKACIJAMA							
		NKV	PK	KV	VKV	NSS	SSS	VŠS	VSS
Od 20 do 24 godine - Ž E N E									
Centar	372	83	1	105	1	1	178	1	2
Hadžići	282	74	1	108	0	0	98	1	0
Ilidža	463	118	0	153	0	2	190	0	0
Ilijaš	263	79	0	111	0	0	72	1	0
Novi Grad	1023	180	6	369	0	1	466	1	0
Novo Sara	477	87	3	159	0	0	217	4	7
Stari Grad	330	52	0	117	0	0	159	0	2
Vogošća	288	58	0	102	0	0	126	2	0
Trnovo	5	4	0	5	0	0	3	0	1
UKUPNO	3503	735	11	1229	1	4	1509	10	12

P R E G L E D

broja registrovanih nezaposlenih lica po godinama starosti, polu i kvalifikacionoj strukturi

na dan 31.12.2002.godine

Tab.3.2.

BIRO	UKUPNO	PO KVALIFIKACIJAMA							
		NKV	PK	KV	VKV	NSS	SSS	VŠS	VSS
Od 24 do 27 godina - SVEGA									
Centar	538	147	1	177	1	0	185	5	22
Hadžići	412	169	2	126	0	0	112	2	1
Ilidža	664	177	7	227	0	0	236	4	13
Ilijaš	341	169	2	99	0	1	66	1	3
Novi Grad	1353	377	5	385	1	3	507	21	54
Novo Sara	682	197	2	166	0	1	266	6	44
Stari Grad	473	119	2	145	0	0	189	5	13
Vogošća	368	129	1	129	0	1	103	1	4
Trnovo	23	13	0	3	0	0	6	1	0
UKUPNO	4854	1497	22	1457	2	6	1670	46	154

BIRO	UKUPNO	PO KVALIFIKACIJAMA							
		NKV	PK	KV	VKV	NSS	SSS	VŠS	VSS
Od 24 do 27 godina - Ž E N E									
Centar	325	86	0	77	0	0	138	5	19
Hadžići	256	116	1	55	0	0	81	2	1
Ilidža	391	107	4	104	0	0	163	3	10
Ilijaš	188	110	2	34	0	1	38	1	2
Novi Grad	807	222	2	169	1	3	345	21	44
Novo Sara	437	129	1	88	0	1	180	6	32
Stari Grad	282	72	1	68	0	0	131	4	6
Vogošća	222	94	1	61	0	1	60	1	4
Trnovo	9	4	0	1	0	0	3	1	0
UKUPNO	2917	940	12	657	1	6	1139	44	118

P R E G L E D

broja registrovanih nezaposlenih lica po godinama starosti, polu i kvalifikacionoj strukturi

na dan 31.12.2002.godine

Tab.3.2.

BIRO	UKUPNO	PO KVALIFIKACIJAMA							
		NKV	PK	KV	VKV	NSS	SSS	VŠS	VSS
Od 27 do 30 godina - SVEGA									
Centar	537	163	4	153	1	0	165	7	44
Hadžići	390	235	1	66	1	2	78	3	4
Ilidža	656	259	5	218	0	3	148	8	15
Ilijaš	331	195	2	90	0	3	38	1	2
Novi Grad	1371	509	6	348	0	3	420	14	71
Novo Sara	675	211	7	208	0	2	192	18	37
Stari Grad	430	140	2	137	0	1	119	7	24
Vogošća	350	156	4	112	0	0	69	0	9
Trnovo	23	16	0	4	0	0	2	0	1
UKUPNO	4763	1884	31	1336	2	14	1231	58	207

BIRO	UKUPNO	PO KVALIFIKACIJAMA							
		NKV	PK	KV	VKV	NSS	SSS	VŠS	VSS
Od 27 do 30 godina - Ž E N E									
Centar	357	111	2	77	1	0	119	6	41
Hadžići	290	181	1	42	1	2	58	2	3
Ilidža	433	184	3	111	0	3	117	7	8
Ilijaš	207	131	2	46	0	3	23	1	1
Novi Grad	874	317	3	176	0	3	316	12	47
Novo Sara	450	136	2	130	0	2	140	11	29
Stari Grad	265	71	1	76	0	0	91	7	19
Vogošća	224	117	3	47	0	0	50	0	7
Trnovo	13	10	0	0	0	0	2	0	1
UKUPNO	3113	1258	17	705	2	13	916	46	156

P R E G L E D

broja registrovanih nezaposlenih lica po godinama starosti, polu i kvalifikacionoj strukturi

na dan 31.12.2002.godine

Tab.3.2.

BIRO	UKUPNO	PO KVALIFIKACIJAMA							
		NKV	PK	KV	VKV	NSS	SSS	VŠS	VSS
Od 30 do 35 godina - SVEGA									
Centar	804	215	15	239	0	3	272	8	52
Hadžići	601	352	7	140	2	2	88	6	4
Ilidža	1252	463	23	424	0	10	308	16	8
Ilijaš	542	285	8	171	1	0	75	1	1
Novi Grad	2070	676	29	631	1	9	634	38	52
Novo Sara	1161	306	16	390	1	5	378	30	35
Stari Grad	679	216	6	213	1	0	200	15	28
Vogošća	565	240	5	196	0	2	114	3	5
Trnovo	40	21	0	15	0	0	4	0	0
UKUPNO	7714	2774	109	2419	6	31	2073	117	185

BIRO	UKUPNO	PO KVALIFIKACIJAMA							
		NKV	PK	KV	VKV	NSS	SSS	VŠS	VSS
Od 30 do 35 godina - Ž E N E									
Centar	533	154	7	129	0	3	198	5	37
Hadžići	419	259	6	71	1	2	71	6	3
Ilidža	812	323	16	201	0	9	246	13	4
Ilijaš	320	179	3	82	0	0	56	0	0
Novi Grad	1386	471	18	350	0	9	482	28	28
Novo Sara	751	203	6	217	1	5	267	27	25
Stari Grad	411	124	2	110	1	0	143	12	19
Vogošća	377	169	2	109	0	2	90	2	3
Trnovo	19	14	0	5	0	0	0	0	0
UKUPNO	5028	1896	60	1274	3	30	1553	93	119

P R E G L E D

broja registrovanih nezaposlenih lica po godinama starosti, polu i kvalifikacionoj strukturi

na dan 31.12.2002.godine

Tab.3.2.

BIRO	UKUPNO	PO KVALIFIKACIJAMA							
		NKV	PK	KV	VKV	NSS	SSS	VŠS	VSS
Od 35 do 40 godina - SVEGA									
Centar	885	246	13	275	7	10	271	20	43
Hadžići	643	385	4	127	1	1	121	2	2
Ilidža	1379	487	12	480	9	13	346	13	19
Ilijaš	530	288	8	146	2	3	81	2	0
Novi Grad	2164	780	20	807	4	10	464	31	48
Novo Sara	1258	324	14	359	3	5	463	27	63
Stari Grad	699	192	6	236	4	10	210	14	27
Vogošća	593	287	4	161	2	2	132	3	2
Trnovo	36	24	0	8	1	0	3	0	0
UKUPNO	8187	3013	81	2599	33	54	2091	112	204

BIRO	UKUPNO	PO KVALIFIKACIJAMA							
		NKV	PK	KV	VKV	NSS	SSS	VŠS	VSS
Od 35 do 40 godina - Ž E N E									
Centar	569	173	8	137	1	9	196	15	30
Hadžići	465	288	1	72	1	1	99	2	1
Ilidža	884	360	6	215	1	13	268	8	13
Ilijaš	343	217	6	56	0	3	61	0	0
Novi Grad	1426	589	2	460	1	10	316	20	28
Novo Sara	815	244	7	173	0	5	326	19	41
Stari Grad	454	136	4	127	0	8	151	7	21
Vogošća	403	212	2	83	0	2	100	3	1
Trnovo	17	16	0	0	0	0	1	0	0
UKUPNO	5376	2235	36	1323	4	51	1518	74	135

P R E G L E D

broja registrovanih nezaposlenih lica po godinama starosti, polu i kvalifikacionoj strukturi

na dan 31.12.2002.godine

Tab.3.2.

BIRO	UKUPNO	PO KVALIFIKACIJAMA							
		NKV	PK	KV	VKV	NSS	SSS	VŠS	VSS
Od 40 do 45 godina - SVEGA									
Centar	872	293	7	183	9	13	278	28	61
Hadžići	621	418	4	97	4	1	86	4	7
Ilidža	1398	662	16	291	28	12	347	21	21
Ilijaš	508	323	7	107	3	6	57	4	1
Novi Grad	2165	1078	4	379	16	27	565	40	56
Novo Sara	1169	465	10	237	23	17	338	24	55
Stari Grad	694	283	4	156	6	13	196	15	21
Vogošća	634	355	4	114	6	6	136	4	9
Trnovo	39	26	0	7	2	0	4	0	0
UKUPNO	8100	3903	56	1571	97	95	2007	140	231

BIRO	UKUPNO	PO KVALIFIKACIJAMA							
		NKV	PK	KV	VKV	NSS	SSS	VŠS	VSS
Od 40 do 45 godina - Ž E N E									
Centar	546	213	1	79	1	13	183	16	40
Hadžići	432	330	3	24	0	0	69	3	3
Ilidža	883	499	9	86	6	12	248	12	11
Ilijaš	306	232	5	27	0	6	34	2	0
Novi Grad	1494	852	3	153	1	27	398	30	30
Novo Sara	754	346	7	93	4	17	234	17	36
Stari Grad	455	206	3	73	0	13	135	14	11
Vogošća	399	274	2	23	0	6	86	2	6
Trnovo	21	21	0	0	0	0	0	0	0
UKUPNO	5290	2973	33	558	12	94	1387	96	137

P R E G L E D

broja registrovanih nezaposlenih lica po godinama starosti, polu i kvalifikacionoj strukturi

na dan 31.12.2002.godine

Tab.3.2.

BIRO	UKUPNO	PO KVALIFIKACIJAMA							
		NKV	PK	KV	VKV	NSS	SSS	VŠS	VSS
Od 45 do 50 godina - SVEGA									
Centar	876	406	7	172	26	29	161	27	48
Hadžići	487	378	3	71	3	0	26	2	4
Ilidža	1240	776	13	220	43	29	127	18	14
Ilijaš	440	309	9	83	5	5	23	4	2
Novi Grad	1955	1224	10	300	53	33	244	34	57
Novo Sara	987	438	12	228	30	30	160	43	46
Stari Grad	767	384	13	215	13	18	96	9	19
Vogošća	598	410	4	109	10	12	41	5	7
Trnovo	30	26	0	4	0	0	0	0	0
UKUPNO	7380	4351	71	1402	183	156	878	142	197

BIRO	UKUPNO	PO KVALIFIKACIJAMA							
		NKV	PK	KV	VKV	NSS	SSS	VŠS	VSS
Od 45 do 50 godina - Ž E N E									
Centar	582	306	2	83	7	26	111	22	25
Hadžići	314	276	1	21	0	0	14	2	0
Ilidža	779	572	7	69	5	26	80	12	8
Ilijaš	239	207	1	15	0	5	10	1	0
Novi Grad	1317	927	7	132	9	33	165	20	24
Novo Sara	612	298	7	111	11	30	105	25	25
Stari Grad	472	260	3	102	3	17	73	5	9
Vogošća	390	313	3	30	0	12	26	1	5
Trnovo	16	16	0	0	0	0	0	0	0

P R E G L E D

broja registrovanih nezaposlenih lica po godinama starosti, polu i kvalifikacionoj strukturi

na dan 31.12.2002.godine

Tab.3.2.

BIRO	UKUPNO	PO KVALIFIKACIJAMA							
		NKV	PK	KV	VKV	NSS	SSS	VŠS	VSS
Od 50 do 60 godina - SVEGA									
Centar	931	455	15	173	14	25	137	41	71
Hadžići	410	320	3	58	12	0	14	1	2
Ilidža	1224	793	25	209	44	25	96	22	10
Ilijaš	367	249	11	72	11	0	19	4	1
Novi Grad	1775	950	14	287	70	45	258	87	64
Novo Sara	925	381	16	141	35	29	194	63	66
Stari Grad	742	427	14	152	19	12	69	23	26
Vogošća	657	490	4	87	13	6	41	8	8
Trnovo	31	28	0	2	1	0	0	0	0
UKUPNO	7062	4093	102	1181	219	142	828	249	248

BIRO	UKUPNO	PO KVALIFIKACIJAMA							
		NKV	PK	KV	VKV	NSS	SSS	VŠS	VSS
Od 50 do 60 godina - Ž E N E									
Centar	583	331	10	59	7	23	89	24	40
Hadžići	218	202	2	9	0	0	5	0	0
Ilidža	679	524	7	50	3	25	60	7	3
Ilijaš	163	138	0	12	0	0	10	2	1
Novi Grad	1044	623	8	106	12	45	169	46	35
Novo Sara	525	237	6	48	11	29	128	34	32
Stari Grad	439	302	7	54	1	9	38	13	15
Vogošća	407	357	0	13	1	6	26	2	2
Trnovo	17	17	0	0	0	0	0	0	0
UKUPNO	4075	2731	40	351	35	137	525	128	128

P R E G L E D

broja registrovanih nezaposlenih lica po godinama starosti, polu i kvalifikacionoj strukturi

na dan 31.12.2002.godine

Tab.3.2.

BIRO	UKUPNO	PO KVALIFIKACIJAMA							
		NKV	PK	KV	VKV	NSS	SSS	VŠS	VSS
Od 60 do 65 godina - SVEGA									
Centar	113	59	2	15	2	1	12	8	14
Hadžići	33	23	0	9	0	0	1	1	0
Ilidža	125	81	3	20	1	1	9	6	4
Ilijaš	56	31	2	16	3	0	2	2	0
Novi Grad	170	90	0	21	7	0	29	9	14
Novo Sara	0	40	0	20	5	0	0	0	0
Stari Grad	87	45	4	24	1	1	4	3	5
Vogošća	68	61	0	4	0	0	1	2	0
Trnovo	18	16	0	2	0	0	0	0	0
UKUPNO	670	446	11	131	19	3	58	31	37

BIRO	UKUPNO	PO KVALIFIKACIJAMA							
		NKV	PK	KV	VKV	NSS	SSS	VŠS	VSS
Od 60 do 65 godina - Ž E N E									
Centar	37	25	0	2	0	1	5	2	2
Hadžići	8	7	0	0	0	0	1	0	0
Ilidža	28	24	0	1	0	0	2	1	0
Ilijaš	12	12	0	0	0	0	0	0	0
Novi Grad	38	29	0	1	0	0	5	0	3
Novo Sara	17	15	0	1	0	0	0	1	0
Stari Grad	26	19	0	3	1	1	1	0	1
Vogošća	35	34	0	0	0	0	1	0	0
Trnovo	3	3	0	0	0	0	0	0	0
UKUPNO	204	168	0	8	1	2	15	4	6

P R E G L E D

broja registrovanih nezaposlenih lica po godinama starosti, polu i kvalifikacionoj strukturi

na dan 31.12.2002.godine

Tab.3.2.

BIRO	UKUPNO	PO KVALIFIKACIJAMA							
		NKV	PK	KV	VKV	NSS	SSS	VŠS	VSS
Preko 65 godina - S V E G A									
Centar	0	0	0	0	0	0	0	0	0
Hadžići	0	0	0	0	0	0	0	0	0
Ilidža	0	0	0	0	0	0	0	0	0
Ilijaš	0	0	0	0	0	0	0	0	0
Novi Grad	0	0	0	0	0	0	0	0	0
Novo Sara	0	0	0	0	0	0	0	0	0
Stari Grad	0	0	0	0	0	0	0	0	0
Vogošća	0	0	0	0	0	0	0	0	0
Trnovo	0	0	0	0	0	0	0	0	0
UKUPNO	0	0	0	0	0	0	0	0	0

BIRO	UKUPNO	PO KVALIFIKACIJAMA							
		NKV	PK	KV	VKV	NSS	SSS	VŠS	VSS
Preko 65 godina - Ž E N E									
Centar	0	0	0	0	0	0	0	0	0
Hadžići	0	0	0	0	0	0	0	0	0
Ilidža	0	0	0	0	0	0	0	0	0
Ilijaš	0	0	0	0	0	0	0	0	0
Novi Grad	0	0	0	0	0	0	0	0	0
Novo Sara	0	0	0	0	0	0	0	0	0
Stari Grad	0	0	0	0	0	0	0	0	0
Vogošća	0	0	0	0	0	0	0	0	0
Trnovo	0	0	0	0	0	0	0	0	0
UKUPNO	0	0	0	0	0	0	0	0	0

P R E G L E D

broja registrovanih nezaposlenih lica po dužini čekanja na zaposlenje, po polu i kvalifikacionoj strukturi na dan 31.12.2002.godine

Tabela 4.

Dužina čekanja	UKUPNO		Po biroima								
			Centar	Hadžići	Ilidža	Ilijaš	N.Grad	N.Saraj	S.Grad	Vogošća	Trnovo
do 6 mj.	Svega	8149	914	280	1407	510	1873	1390	855	838	82
	žena	4057	501	187	593	204	977	737	454	379	25
od 6 do 9 mjeseci	Svega	3038	322	79	383	183	999	503	265	269	35
	žena	1534	180	37	200	107	512	235	127	128	8
od 9 do 12 mjeseci	Svega	2556	281	126	449	204	674	339	238	210	35
	žena	1182	161	71	162	91	306	173	113	91	14
od 12 do 18 mjeseci	Svega	4703	508	523	592	355	1272	687	423	327	16
	žena	2720	293	252	307	198	788	417	255	203	7
od 18 do 24 mjeseci	Svega	3437	382	325	520	203	944	516	294	246	7
	žena	2022	230	177	294	108	568	301	175	168	1
od 2 do 3 godine	Svega	7068	829	750	1016	483	1955	985	602	432	16
	žena	4402	540	493	634	256	1161	662	374	275	7
od 3 do 5 godina	Svega	14941	1637	1234	2400	1046	4039	2049	1458	1050	28
	žena	10044	1071	893	1581	715	2742	1341	910	774	17
od 5 do 7 godina	Svega	11472	1327	817	2132	709	2948	1522	899	1049	69
	žena	7860	853	584	1573	402	2047	1027	567	754	53
od 7 do 9 godina	Svega	158	42	8	18	0	48	22	19	1	0
	žena	120	28	5	16	0	42	19	9	1	0
Preko 9 godina	Svega	997	96	0	41	0	505	96	257	2	0
	žena	757	75	0	33	0	391	72	184	2	0
UKUPNO	Svega	56519	6338	4142	8958	3693	15257	8109	5310	4424	288
	žena	34698	3932	2699	5393	2081	9534	4984	3168	2775	132

P R E G L E D

broja registrovanih nezaposlenih lica po dužini čekanja na zaposlenje i kvalifikacionoj strukturi

na dan 31.12.2002.godine

Tab.4.1.

Dužina čekanja	UKUPNO		Kvalifikaciona struktura							
			VSS	VŠS	SSS	NSS	VKV	KV	PKV	NKV
do 6 mj.	Svega	8149	346	143	2090	74	195	2767	59	2475
	žena	4057	229	93	1267	73	34	985	27	1349
od 6 do 9	Svega	3038	146	37	880	23	32	1181	23	716
mjeseci	žena	1534	87	21	553	21	4	424	9	415
od 9 do 12	Svega	2556	91	48	682	21	31	848	16	819
mjeseci	žena	1182	50	23	370	21	3	276	10	429
od 12 do 18	Svega	4703	145	83	1382	34	46	1525	23	1465
mjeseci	žena	2720	96	61	900	34	7	660	12	950
od 18 do 24	Svega	3437	107	66	921	40	30	1111	28	1134
mjeseci	žena	2022	58	31	642	40	7	483	12	749
od 2 do 3	Svega	7068	190	149	1918	92	89	2054	61	2515
godine	žena	4402	119	110	1365	88	17	946	40	1717
od 3 do 5	Svega	14941	269	238	3244	116	92	3360	132	7490
godina	žena	10044	153	161	2340	109	13	1557	66	5645
od 5 do 7	Svega	11472	154	127	2001	93	46	2682	136	6233
godina	žena	7860	98	72	1500	90	8	1455	59	4578
od 7 do 9	Svega	158	5	2	42	8	1	46	6	48
godina	žena	120	2	2	38	6	1	32	2	37
Preko 9	Svega	997	22	13	328	5	1	161	18	449
godina	žena	757	15	9	269	4	0	114	4	342
UKUPNO	Svega	56519	1475	906	13488	506	563	15735	502	23344
	žena	34698	907	583	9244	486	94	6932	241	16211

P R E G L E D

broja registrovanih nezaposlenih lica po dužini čekanja na zaposlenje,po polu i kvalifikacionoj

strukturi na dan 31.12.2002. godine

Tab.4.2.

BIRO	UKUPNO	PO KVALIFIKACIJAMA							
		NKV	PK	KV	VKV	NSS	SSS	VŠS	VSS
Do 6 mjeseci - S V E G A									
Centar	914	250	6	264	23	5	268	21	77
Hadžići	280	280	0	0	0	0	0	0	0
Ilidža	1407	375	15	545	60	21	355	9	27
Ilijaš	510	216	4	199	1	0	84	4	2
Novi Grad	1873	494	12	665	38	25	509	39	91
Novo Sara	1390	272	11	488	39	11	441	43	85
Stari Grad	855	219	6	288	14	5	261	14	48
Vogošća	838	330	5	290	17	7	163	12	14
Trnovo	82	39	0	28	3	0	9	1	2
UKUPNO	8149	2475	59	2767	195	74	2090	143	346

BIRO	UKUPNO	PO KVALIFIKACIJAMA							
		NKV	PK	KV	VKV	NSS	SSS	VŠS	VSS
Do 6 mjeseci - Ž E N E									
Centar	501	146	5	106	7	4	163	15	55
Hadžići	187	187	0	0	0	0	0	0	0
Ilidža	593	187	5	145	2	21	212	5	16
Ilijaš	204	97	2	53	0	0	51	1	0
Novi Grad	977	260	6	276	6	25	319	29	56
Novo Sara	737	163	2	194	13	11	267	26	61
Stari Grad	454	121	5	119	5	5	159	11	29
Vogošća	379	174	2	88	1	7	92	5	10
Trnovo	25	14	0	4	0	0	4	1	2
UKUPNO	4057	1349	27	985	34	73	1267	93	229

P R E G L E D

broja registrovanih nezaposlenih lica po dužini čekanja na zaposlenje,po polu i kvalifikacionoj strukturi na dan 31.12.2002. godine

Tab.4.2.

BIRO	UKUPNO	PO KVALIFIKACIJAMA							
		NKV	PK	KV	VKV	NSS	SSS	VŠS	VSS
Od 6 do 9 mjeseci - S V E G A									
Centar	322	61	3	108	4	3	105	5	33
Hadžići	79	79	0	0	0	0	0	0	0
Ilidža	383	87	8	149	1	3	114	5	16
Ilijaš	183	72	0	74	1	0	34	1	1
Novi Grad	999	176	9	448	15	11	278	15	47
Novo Sara	503	103	3	171	6	3	179	5	33
Stari Grad	265	67	0	98	2	3	82	4	9
Vogošća	269	57	0	117	2	0	84	2	7
Trnovo	35	14	0	16	1	0	4	0	0
UKUPNO	3038	716	23	1181	32	23	880	37	146

BIRO	UKUPNO	PO KVALIFIKACIJAMA							
		NKV	PK	KV	VKV	NSS	SSS	VŠS	VSS
Od 6 do 9 mjeseci - Ž E N E									
Centar	180	34	1	40	1	2	75	3	24
Hadžići	37	37	0	0	0	0	0	0	0
Ilidža	200	46	2	62	0	3	75	3	9
Ilijaš	107	51	0	33	0	0	22	0	1
Novi Grad	512	109	5	167	2	11	179	10	29
Novo Sara	235	53	1	58	1	3	100	2	17
Stari Grad	127	38	0	32	0	2	49	2	4
Vogošća	128	41	0	30	0	0	53	1	3
Trnovo	8	6	0	2	0	0	0	0	0
UKUPNO	1534	415	9	424	4	21	553	21	87

P R E G L E D

broja registrovanih nezaposlenih lica po dužini čekanja na zaposlenje,po polu i kvalifikacionoj strukturi na dan 31.12.2002. godine

Tab.4.2.

BIRO	UKUPNO	PO KVALIFIKACIJAMA							
		NKV	PK	KV	VKV	NSS	SSS	VŠS	VSS
Od 9 do 12 mjeseci - S V E G A									
Centar	281	64	2	78	3	2	110	7	15
Hadžići	126	126	0	0	0	0	0	0	0
Ilidža	449	114	8	186	10	4	108	13	6
Ilijaš	204	93	1	73	2	1	30	2	2
Novi Grad	674	173	0	240	10	5	202	12	32
Novo Sara	339	80	5	102	3	6	110	7	26
Stari Grad	238	65	0	86	1	1	75	5	5
Vogošća	210	84	0	72	2	2	43	2	5
Trnovo	35	20	0	11	0	0	4	0	0
UKUPNO	2556	819	16	848	31	21	682	48	91

BIRO	UKUPNO	PO KVALIFIKACIJAMA							
		NKV	PK	KV	VKV	NSS	SSS	VŠS	VSS
Od 9 do 12 mjeseci - Ž E N E									
Centar	161	38	2	31	0	2	72	6	10
Hadžići	71	71	0	0	0	0	0	0	0
Ilidža	162	48	5	41	1	4	56	5	2
Ilijaš	91	51	0	26	0	1	12	1	0
Novi Grad	306	90	0	78	1	5	108	6	18
Novo Sara	173	37	3	47	1	6	60	3	16
Stari Grad	113	38	0	34	0	1	38	1	1
Vogošća	91	45	0	18	0	2	22	1	3
Trnovo	14	11	0	1	0	0	2	0	0
UKUPNO	1182	429	10	276	3	21	370	23	50

P R E G L E D

broja registrovanih nezaposlenih lica po dužini čekanja na zaposlenje,po polu i kvalifikacionoj strukturi na dan 31.12.2002. godine

Tab.4.2.

BIRO	UKUPNO	PO KVALIFIKACIJAMA							
		NKV	PK	KV	VKV	NSS	SSS	VŠS	VSS
Od 12 do 18 mjeseci - S V E G A									
Centar	508	122	3	155	7	10	169	12	30
Hadžići	523	158	3	207	4	0	136	6	9
Ilidža	592	198	4	202	7	2	163	6	10
Ilijaš	355	181	3	117	1	0	52	0	1
Novi Grad	1272	351	3	386	16	12	431	31	42
Novo Sara	687	177	4	205	5	7	231	20	38
Stari Grad	423	125	0	148	4	3	120	8	15
Vogošća	327	143	3	100	2	0	79	0	0
Trnovo	16	10	0	5	0	0	1	0	0
UKUPNO	4703	1465	23	1525	46	34	1382	83	145

BIRO	UKUPNO	PO KVALIFIKACIJAMA							
		NKV	PK	KV	VKV	NSS	SSS	VŠS	VSS
Od 12 do 18 mjeseci - Ž E N E									
Centar	293	72	3	68	1	10	112	7	20
Hadžići	252	109	1	71	0	0	62	5	4
Ilidža	307	116	3	76	1	2	98	4	7
Ilijaš	198	113	1	51	0	0	32	0	1
Novi Grad	788	230	2	187	4	12	308	21	24
Novo Sara	417	131	1	91	1	7	144	16	26
Stari Grad	255	76	0	68	0	3	86	8	14
Vogošća	203	99	1	45	0	0	58	0	0
Trnovo	7	4	0	3	0	0	0	0	0
UKUPNO	2720	950	12	660	7	34	900	61	96

P R E G L E D

broja registrovanih nezaposlenih lica po dužini čekanja na zaposlenje,po polu i kvalifikacionoj strukturi na dan 31.12.2002. godine

Tab.4.2.

BIRO	UKUPNO	PO KVALIFIKACIJAMA							
		NKV	PK	KV	VKV	NSS	SSS	VŠS	VSS
Od 18 do 24 mjeseci - SVEGA									
Centar	382	96	4	132	2	11	98	14	25
Hadžići	325	132	2	111	3	0	72	0	5
Ilidža	520	190	11	162	3	5	135	10	4
Ilijaš	203	98	0	65	5	0	34	1	0
Novi Grad	944	270	1	306	14	12	289	22	30
Novo Sara	516	151	6	158	1	7	149	13	31
Stari Grad	294	78	3	95	2	4	96	5	11
Vogošća	246	117	1	79	0	1	46	1	1
Trnovo	7	2	0	3	0	0	2	0	0
UKUPNO	3437	1134	28	1111	30	40	921	66	107

BIRO	UKUPNO	PO KVALIFIKACIJAMA							
		NKV	PK	KV	VKV	NSS	SSS	VŠS	VSS
Od 18 do 24 mjeseca - Ž E N E									
Centar	230	67	0	62	1	11	69	6	14
Hadžići	177	80	1	44	0	0	50	0	2
Ilidža	294	118	6	58	0	5	100	5	2
Ilijaš	108	66	0	21	0	0	21	0	0
Novi Grad	568	185	1	144	5	12	197	9	15
Novo Sara	301	98	3	69	1	7	101	6	16
Stari Grad	175	42	0	49	0	4	68	4	8
Vogošća	168	93	1	35	0	1	36	1	1
Trnovo	1	0	0	1	0	0	0	0	0
UKUPNO	2022	749	12	483	7	40	642	31	58

P R E G L E D

broja registrovanih nezaposlenih lica po dužini čekanja na zaposlenje,po polu i kvalifikacionoj strukturi na dan 31.12.2002. godine

Tab.4.2.

BIRO	UKUPNO	PO KVALIFIKACIJAMA							
		NKV	PK	KV	VKV	NSS	SSS	VŠS	VSS
Od 2 do 3 godine - S V E G A									
Centar	829	248	4	239	10	18	239	18	53
Hadžići	750	353	5	226	6	1	149	7	3
Ilidža	1016	399	11	297	13	15	257	12	12
Ilijaš	483	239	2	152	10	4	69	7	0
Novi Grad	1955	619	14	567	28	23	599	50	55
Novo Sara	985	259	16	266	14	19	337	36	38
Stari Grad	602	190	8	189	6	8	165	16	20
Vogošća	432	197	1	113	2	4	103	3	9
Trnovo	16	11	0	5	0	0	0	0	0
UKUPNO	7068	2515	61	2054	89	92	1918	149	190

BIRO	UKUPNO	PO KVALIFIKACIJAMA							
		NKV	PK	KV	VKV	NSS	SSS	VŠS	VSS
Od 2 do 3 godine - Ž E N E									
Centar	540	184	3	113	4	17	170	15	34
Hadžići	493	268	4	105	0	1	107	7	1
Ilidža	634	278	5	140	5	13	178	8	7
Ilijaš	256	141	0	62	0	4	45	4	0
Novi Grad	1161	390	12	253	5	23	412	35	31
Novo Sara	662	178	12	138	3	19	257	29	26
Stari Grad	374	133	4	86	0	7	119	11	14
Vogošća	275	140	0	47	0	4	77	1	6
Trnovo	7	5	0	2	0	0	0	0	0
UKUPNO	4402	1717	40	946	17	88	1365	110	119

P R E G L E D

broja registrovanih nezaposlenih lica po dužini čekanja na zaposlenje,po polu i kvalifikacionoj strukturi na dan 31.12.2002. godine

Tab.4.2.

BIRO	UKUPNO	PO KVALIFIKACIJAMA							
		NKV	PK	KV	VKV	NSS	SSS	VŠS	VSS
Od 3 do 5 godina - S V E G A									
Centar	1637	668	23	383	8	15	420	43	77
Hadžići	1234	741	8	265	6	4	199	7	4
Ilidža	2400	1251	25	552	24	26	476	28	18
Ilijaš	1046	681	14	236	2	4	104	2	3
Novi Grad	4039	2032	22	802	21	22	1008	64	68
Novo Sara	2049	787	21	500	18	22	578	64	59
Stari Grad	1458	644	14	400	10	14	315	25	36
Vogošća	1050	664	5	217	3	9	143	5	4
Trnovo	28	22	0	5	0	0	1	0	0
UKUPNO	14941	7490	132	3360	92	116	3244	238	269

BIRO	UKUPNO	PO KVALIFIKACIJAMA							
		NKV	PK	KV	VKV	NSS	SSS	VŠS	VSS
Od 3 do 5 godina - Ž E N A									
Centar	1071	493	10	180	2	12	298	31	45
Hadžići	893	596	6	123	1	3	157	5	2
Ilidža	1581	934	9	221	5	25	361	18	8
Ilijaš	715	546	6	92	0	4	64	1	2
Novi Grad	2742	1512	17	389	1	22	725	41	35
Novo Sara	1341	564	11	249	3	22	409	47	36
Stari Grad	910	446	3	186	1	12	224	16	22
Vogošća	774	539	4	115	0	9	102	2	3
Trnovo	17	15	0	2	0	0	0	0	0
UKUPNO	10044	5645	66	1557	13	109	2340	161	153

P R E G L E D

broja registrovanih nezaposlenih lica po dužini čekanja na zaposlenje,po polu i kvalifikacionoj strukturi na dan 31.12.2002. godine

Tab.4.2.

BIRO	UKUPNO	PO KVALIFIKACIJAMA							
		NKV	PK	KV	VKV	NSS	SSS	VŠS	VSS
Od 5 do 7 godina - S V E G A									
Centar	1327	604	18	325	5	14	302	22	37
Hadžići	817	526	7	135	3	1	140	2	3
Ilidža	2132	1260	25	465	7	19	321	25	10
Ilijaš	709	404	25	181	3	9	83	3	1
Novi Grad	2948	1637	30	720	10	19	451	35	46
Novo Sara	1522	706	13	361	11	13	358	25	35
Stari Grad	899	402	7	259	4	12	185	12	18
Vogošća	1049	632	11	232	3	6	158	3	4
Trnovo	69	62	0	4	0	0	3	0	0
UKUPNO	11472	6233	136	2682	46	93	2001	127	154

BIRO	UKUPNO	PO KVALIFIKACIJAMA							
		NKV	PK	KV	VKV	NSS	SSS	VŠS	VSS
Od 5 do 7 godina - Ž E N E									
Centar	853	426	7	148	2	14	219	11	26
Hadžići	584	389	4	66	1	1	120	1	2
Ilidža	1573	978	17	266	1	17	274	15	5
Ilijaš	402	249	10	72	0	9	61	1	0
Novi Grad	2047	1224	6	455	0	19	293	23	27
Novo Sara	1027	482	5	218	4	13	267	12	26
Stari Grad	567	280	5	117	0	11	137	7	10
Vogošća	754	500	5	113	0	6	126	2	2
Trnovo	53	50	0	0	0	0	3	0	0
UKUPNO	7860	4578	59	1455	8	90	1500	72	98

P R E G L E D

broja registrovanih nezaposlenih lica po dužini čekanja na zaposlenje,po polu i kvalifikacionoj strukturi na dan 31.12.2002. godine

Tab.4.2.

BIRO	UKUPNO	PO KVALIFIKACIJAMA							
		NKV	PK	KV	VKV	NSS	SSS	VŠS	VSS
Od 7 do 9 godina - S V E G A									
Centar	42	17	1	14	0	4	3	2	1
Hadžići	8	3	0	3	1	0	1	0	0
Ilidža	18	9	0	3	0	0	5	0	1
Ilijaš	0	0	0	0	0	0	0	0	0
Novi Grad	48	13	2	10	0	1	20	0	2
Novo Sara	22	3	1	9	0	1	8	0	0
Stari Grad	19	3	2	7	0	1	5	0	1
Vogošća	1	0	0	0	0	1	0	0	0
Trnovo	0	0	0	0	0	0	0	0	0
UKUPNO	158	48	6	46	1	8	42	2	5

BIRO	UKUPNO	PO KVALIFIKACIJAMA							
		NKV	PK	KV	VKV	NSS	SSS	VŠS	VSS
Od 7 do 9 godina - Ž E N E									
Centar	28	13	0	7	0	4	2	2	0
Hadžići	5	2	0	2	1	0	0	0	0
Ilidža	16	8	0	3	0	0	4	0	1
Ilijaš	0	0	0	0	0	0	0	0	0
Novi Grad	42	10	1	10	0	1	19	0	1
Novo Sara	19	3	1	7	0	1	7	0	0
Stari Grad	9	1	0	3	0	0	5	0	0
Vogošća	1	0	0	0	0	0	1	0	0
Trnovo	0	0	0	0	0	0	0	0	0
UKUPNO	120	37	2	32	1	6	38	2	2

P R E G L E D

broja registrovanih nezaposlenih lica po dužini čekanja na zaposlenje,po polu i kvalifikacionoj strukturi na dan 31.12.2002. godine

Tab.4.2.

BIRO	UKUPNO	PO KVALIFIKACIJAMA							
		NKV	PK	KV	VKV	NSS	SSS	VŠS	VSS
Preko 9 godina - S V E G A									
Centar	96	20	3	12	0	0	51	1	9
Hadžići	0	0	0	0	0	0	0	0	0
Ilidža	41	12	0	7	0	0	22	0	0
Ilijaš	0	0	0	0	0	0	0	0	0
Novi Grad	505	281	2	74	0	1	137	7	3
Novo Sara	96	10	2	9	0	0	64	3	8
Stari Grad	257	125	11	58	1	4	54	2	2
Vogošća	2	1	0	1	0	0	0	0	0
Trnovo	0	0	0	0	0	0	0	0	0
UKUPNO	997	449	18	161	1	5	328	13	22

BIRO	UKUPNO	PO KVALIFIKACIJAMA							
		NKV	PK	KV	VKV	NSS	SSS	VŠS	VSS
Preko 9 godina - Ž E N E									
Centar	75	17	0	8	0	0	42	0	8
Hadžići	0	0	0	0	0	0	0	0	0
Ilidža	33	10	0	3	0	0	20	0	0
Ilijaš	0	0	0	0	0	0	0	0	0
Novi Grad	391	226	0	42	0	1	114	5	3
Novo Sara	72	9	0	8	0	0	50	2	3
Stari Grad	184	79	4	52	0	3	43	2	1
Vogošća	2	1	0	1	0	0	0	0	0
Trnovo	0	0	0	0	0	0	0	0	0
UKUPNO	757	342	4	114	0	4	269	9	15

PREGLED NEZAPOSLENIH LICA PO GODINAMA STAROSTI I RADNOM STAŽU - STANJE 31.12. 2002. KANTON SARAJEVO

Tabela 5

Rad. staž God. Star.	3 mj	3 - 6 m.	6 - 9 m.	9 - 12 m.	12 - 18m	18 - 24m	2 - 5 g	5 - 10 g	10 - 15 g	15 - 20 g	20 - 25 g	25 - 30 g	30 - 35g	35 - 40 g	40 - 45 g	p 45 g	UKUPNO
15-18 g.	3	0	0	0	0	0	0	0	0	0	0	0	0	0	0	0	**3**
18-20 g.	13	11	3	0	4	0	0	0	0	0	0	0	0	0	0	0	**31**
20-24 g.	370	258	143	84	147	65	58	4	1	0	0	0	0	0	0	0	**1130**
24-27 g.	302	205	161	130	245	110	259	28	2	1	1	0	0	0	0	0	**1444**
27-30 g.	221	184	160	117	187	126	441	136	4	2	1	2	0	0	0	0	**1581**
30-35 g.	316	239	248	171	330	245	870	480	189	17	2	0	0	0	0	0	**3107**
35-40 g.	240	216	197	149	305	194	1078	1117	806	394	15	6	0	0	0	0	**4717**
40-45 g.	134	143	109	85	172	132	703	1314	1107	980	375	13	0	0	0	0	**5267**
45-50 g.	92	53	58	37	88	65	344	584	986	1147	967	460	13	0	0	0	**4894**
50-60 g.	85	40	31	21	58	46	263	356	494	997	1190	1031	400	41	0	0	**5053**
60-65 g.	9	3	0	4	5	4	33	43	57	84	72	131	84	25	2	0	**556**
preko 65g.	0	0	0	0	0	0	0	0	0	0	0	0	0	0	0	0	**0**
SVEGA	**1785**	**1352**	**1254**	**798**	**1541**	**987**	**4049**	**4062**	**3646**	**3622**	**2623**	**1643**	**497**	**66**	**2**	**0**	**27783**

PREGLED NEZAPOSLENIH LICA PO GODINAMA STAROSTI I RADNOM STAŽU - STANJE 31.12. 2002. BIRO CENTAR

Tabela 5.1.

Rad. Staž God. Star.	3 mj	3 - 6 m.	6 - 9 m.	9 - 12 m.	12 - 18m.	18 - 24m	2 - 5 g	5 - 10 g	10 - 15 g	15 - 20 g	20 - 25 g	25 - 30 g	30 - 35g	35 - 40 g	40 - 45 g	p 45 g	UKUPNO
15-18 g.																	**0**
18-20 g.	0	1	0	0	0												**1**
20-24 g.	45	19	8	8	15	7	5	1	0								**108**
24-27 g.	49	21	21	11	20	7	37	6	0	0							**172**
27-30 g.	24	21	16	14	19	26	46	16	0	1							**183**
30-35 g.	35	18	15	20	34	26	107	44	7	2	1						**309**
35-40 g.	34	25	16	8	26	12	115	104	66	59	0	0					**465**
40-45 g.	14	12	11	8	22	17	91	148	114	111	33	2					**583**
45-50 g.	8	5	6	4	11	6	32	77	117	128	126	67	0	0			**587**
50-60 g	18	4	3	2	9	4	31	41	60	108	139	116	46	5			**586**
60-65 g.	1	0	0	0	2	1	1	5	9	10	10	19	10	5	1		**74**
preko 65g.												0					**0**
SVEGA	**228**	**126**	**96**	**75**	**158**	**106**	**465**	**442**	**373**	**419**	**309**	**204**	**56**	**10**	**1**	**0**	**3068**

PREGLED NEZAPOSLENIH LICA PO GODINAMA STAROSTI I RADNOM STAŽU - STANJE 31.12. 2002. BIRO HADŽIĆI

Tabela 5.1.

Rad. staž God. Star.	3 mj	3 - 6 m.	6 - 9 m.	9 - 12 m.	12 - 18 m	18 - 24 m	2 - 5 g	5 - 10 g	10 - 15 g	15 - 20 g	20 - 25 g	25 - 30 g	30 - 35	35 - 40 g	40 - 45 g	p 45 g	UKUPNO
15-18 g.																	
18-20 g.	0	2	0	0	0	0	0	0	0	0	0	0	0	0	0	0	**2**
20-24 g.	19	21	7	4	3	3	1	0									**58**
24-27 g.	12	13	8	13	12	3	6	0									**67**
27-30 g.	10	7	9	4	13	8	9	9	0	0	0	1					**70**
30-35 g.	16	11	14	13	14	15	28	27	9	1							**148**
35-40 g.	20	9	13	10	17	14	44	54	51	11	3	1					**247**
40-45 g.	15	8	4	1	8	11	15	54	67	36	23	1					**243**
45-50 g.	8	0	4	1	1	4	15	18	41	47	44	15	1				**199**
50-60 g.	3	3	1	2	0	3	5	11	20	33	50	33	10	2	0		**176**
60-65 g.						1	0	1	2	5	4	3	3	2	0		**21**
preko 65g.																	**0**
SVEGA	**103**	**74**	**60**	**48**	**68**	**62**	**123**	**174**	**190**	**133**	**124**	**54**	**14**	**4**	**0**	**0**	**1231**

PREGLED NEZAPOSLENIH LICA PO GODINAMA STAROSTI I RADNOM STAŽU - STANJE 31.12. 2002. BIRO ILIDŽA

Tabela 5.1.

Rad. Staž God. Star.	3 mj	3 - 6 m.	6 - 9 m.	9 - 12 m.	12 - 18 m	18 - 24 m	2 - 5 g	5 - 10 g	10 - 15 g	15 - 20 g	20 - 25 g	25 - 30 g	30 - 35	35 - 40 g	40 - 45 g	p 45 g	UKUPNO
15-18 g.																	**0**
18-20 g.	2	2	0	0	0	0											**4**
20-24 g.	34	33	23	13	27	9	6	0	0								**145**
24-27 g.	39	29	32	21	46	11	33	4	1								**216**
27-30 g.	28	24	23	12	32	17	59	21									**216**
30-35 g.	38	30	50	34	57	43	108	76	37	2	1						**476**
35-40 g.	34	46	36	21	35	37	190	189	165	62	4						**819**
40-45 g.	19	21	21	17	28	23	112	232	195	164	51	2	0				**885**
45-50 g.	18	11	13	6	16	8	54	105	163	175	145	57	2	0	0	0	**773**
50-60 g.	12	7	7	4	11	14	41	58	91	147	159	192	62	6			**811**
60-65 g.	3	0	0	1	1	1	5	10	10	12	10	18	12	3	1		**87**
preko 65g.																	**0**
SVEGA	**227**	**203**	**205**	**129**	**253**	**163**	**608**	**695**	**662**	**562**	**370**	**269**	**76**	**9**	**1**	**0**	**4432**

PREGLED NEZAPOSLENIH LICA PO GODINAMA STAROSTI I RADNOM STAŽU - STANJE 31.12. 2002. BIRO ILIJAŠ

Tabela 5.1.

Rad. Staž God. star.	3 mj	3 - 6 m.	6 - 9 m.	9 - 12 m.	12-18 m.	18 - 24m.	2 - 5 g	5 - 10 g	10 - 15 g	15 - 20 g	20 - 25 g	25 - 30 g	30 - 35g	35 - 40 g	40 - 45 g	p 45 g	UKUPNO
15-18 g.																	**0**
18-20 g.	1	0															**1**
20-24 g.	12	14	1	1	5	3	1	0									**37**
24-27 g.	11	3	7	5	8	6	12	2	0								**54**
27-30 g.	11	10	6	6	5	2	17	10									**67**
30-35 g.	14	11	10	10	12	10	58	32	6	2	0						**165**
35-40 g.	8	8	2	4	16	6	54	77	55	17	2						**249**
40-45 g.	3	2	2	2	8	4	26	80	70	52	11	0					**260**
45-50 g.	6	2	0	2	2	3	13	29	55	75	47	10	2				**246**
50-60 g.	3	1	0	1	2	1	9	9	28	48	69	45	19	2	0	0	**237**
60-65 g	1	0	0	0	0	0	0	0	3	6	4	11	9	3			**37**
preko 65g.																	**0**
SVEGA	**70**	**51**	**28**	**31**	**58**	**35**	**190**	**239**	**217**	**200**	**133**	**66**	**30**	**5**	**0**	**0**	**1353**

PREGLED NEZAPOSLENIH LICA PO GODINAMA STAROSTI I RADNOM STAŽU - STANJE 31.12. 2002. BIRO NOVI GRAD

Tabela 5.1.

Rad. Staž God. Star.	3 mj	3 - 6 m.	6 - 9 m.	9 - 12 m.	12-18 m.	18 - 24m	2 - 5 g	5 - 10 g	10 - 15 g	15 - 20 g	20 - 25 g	25 - 30 g	30 - 35g	35 - 40 g	40 - 45 g	p 45 g	UKUPNO
15-18 g.																	**0**
18-20 g.	2	1	0	0	2												**5**
20-24 g.	125	79	49	24	36	20	24	2									**359**
24-27 g.	84	58	46	43	71	38	92	4	1	0	1	0					**438**
27-30 g.	78	50	37	37	59	42	155	36	1	0	0	1					**496**
30-35 g.	108	69	71	33	105	76	264	110	52	3	0						**891**
35-40 g.	66	63	62	48	102	62	313	293	198	98	3	1					**1309**
40-45 g.	38	55	35	32	56	29	203	371	288	282	92	1	0				**1482**
45-50 g.	24	15	20	9	30	18	106	154	265	328	258	106	0				**1333**
50-60 g.	27	7	4	3	20	12	90	100	126	313	362	290	132	16			**1502**
60-65 g.	2	2	0	0	2	0	8	7	18	25	22	38	21	6			**151**
preko 65g.								0		0							**0**
SVEGA	**554**	**399**	**324**	**229**	**483**	**297**	**1255**	**1077**	**949**	**1049**	**738**	**437**	**153**	**22**	**0**	**0**	**7966**

PREGLED NEZAPOSLENIH LICA PO GODINAMA STAROSTI I RADNOM STAŽU - STANJE 31.12. 2002. BIRO NOVO SARAJEVO

Tabela 5.1.

Rad. Staž God. Star.	3 mj	3 - 6 m.	6 - 9 m.	9 - 12 m.	12 - 18m.	18 - 24m	2 - 5 g	5 - 10 g	10 - 15 g	15 - 20 g	20 - 25 g	25 - 30 g	30 - 35	35 - 40 g	40 - 45 g	p 45 g	UKUPNO
15-18 g.	3																**3**
18-20 g.	7	4	3														**14**
20-24 g.	70	48	26	19	29	9	17	1									**219**
24-27 g.	62	43	19	17	37	22	33	9									**242**
27-30 g.	34	35	36	17	31	15	76	20	3	0	1						**268**
30-35 g.	67	53	40	37	50	42	148	110	43	6							**596**
35-40 g.	41	34	42	29	58	30	204	248	118	79	2	2					**887**
40-45 g.	23	22	13	13	24	19	114	245	215	150	88	4					**930**
45-50 g.	13	11	4	10	9	10	48	111	166	208	139	97	7				**833**
50-60 g.	6	8	9	1	5	6	32	53	69	154	206	165	61	6			**781**
60-65 g.	0	1	0	1	0	0	5	6	6	13	11	18	18	2			**81**
preko 65g.	0																**0**
SVEGA	**326**	**259**	**192**	**144**	**243**	**153**	**677**	**803**	**620**	**610**	**447**	**286**	**86**	**8**	**0**	**0**	**4854**

PREGLED NEZAPOSLENIH LICA PO GODINAMA STAROSTI I RADNOM STAŽU - STANJE 31.12. 2002.BIRO STARI GRAD

Tabela 5.1.

Rad. staž God. Star.	3 mj	3 - 6 m.	6 - 9 m.	9 12 m.	12 - 18m	18 - 24m	2 - 5 g	5 - 10 g	10 - 15 g	15 - 20 g	20 - 25 g	25 - 30 g	30 - 35g	35 - 40 g	40 - 45 g	p 45 g	UKUPNO
15-18 g.																	**0**
18-20 g.	0	1	0	0	1	0											**2**
20-24 g.	42	21	17	12	20	7	1	0	0								**120**
24-27 g.	26	19	21	13	32	19	28	2									**160**
27-30 g.	24	23	25	15	17	13	40	13	0	1							**171**
30-35 g.	19	26	27	12	31	21	87	44	19	0	0						**286**
35-40 g.	23	14	17	19	33	21	88	75	91	36	0	1					**418**
40-45 g.	16	12	18	8	16	22	88	78	90	82	41	1					**472**
45-50 g.	10	7	7	5	14	12	54	59	96	101	124	65	0				**554**
50-60 g.	8	8	1	6	7	5	43	57	60	90	109	107	45	4			**550**
60-65	2	0	0	2	0	1	13	10	7	5	3	20	6	2	0		**71**
preko 65g.																	**0**
SVEGA	**170**	**131**	**133**	**92**	**171**	**121**	**442**	**338**	**363**	**315**	**277**	**194**	**51**	**6**	**0**	**0**	**2804**

PREGLED NEZAPOSLENIH LICA PO GODINAMA STAROSTI I RADNOM STAŽU - STANJE 31.12. 2002. BIRO VOGOŠĆA

Tabela 5.1.

Rad. Staž God. Star.	3 mj	3 - 6 m.	6 - 9 m.	9 - 12 m.	12 - 18m	18 - 24m	2 - 5 g	5 - 10 g	10 - 15 g	15 - 20 g	20 - 25 g	25 - 30 g	30 - 35g	35 - 40 g	40 - 45 g	p 45 g	UKUPNO
15-18 g.																	**0**
18-20 g.	1	0	0	0	1												**2**
20-24 g.	19	23	12	3	11	4	2	0	1	0							**75**
24-27 g.	19	18	6	7	19	4	14	1	0	1							**89**
27-30 g.	12	14	8	10	11	3	38	10									**106**
30-35 g.	18	19	21	12	26	12	62	30	15	1							**216**
35-40 g.	14	17	9	10	17	12	64	67	55	29	1	1					**296**
40-45 g.	6	11	5	4	10	6	52	103	55	98	30	2					**382**
45-50 g.	5	2	4	0	5	4	20	30	78	81	82	41					**352**
50-60 g.	8	2	6	2	4	1	12	25	38	101	86	75	21	0			**381**
60-65 g.							1	4	2	7	6	4	5	2			**31**
preko 65g.																	**0**
SVEGA	**102**	**106**	**71**	**48**	**104**	**46**	**265**	**270**	**244**	**318**	**205**	**123**	**26**	**2**	**0**	**0**	**1930**

PREGLED NEZAPOSLENIH LICA PO GODINAMA STAROSTI I RADNOM STAŽU - STANJE 31.12. 2002. BIRO TRNOVO

Tabela 5.1.

Rad. Staž God. Star.	3 mj	3 - 6 m.	6 - 9 m.	9 - 12m.	12 - 18m.	18 - 24m	2 - 5 g	5 - 10 g	10 15 g	15 - 20 g	20 - 25 g	25 - 30 g	30 - 35g	35 - 40 g	40 45 g	p 45 g	UKUPNO
15-18 g.																	**0**
18-20 g.																	**0**
20-24 g.	4	0			1	3	1										**9**
24-27 g.		1	1	0			4										**6**
27-30 g.	0	0	0	2	0	0	1	1									**4**
30-35 g.	1	2	0	0	1	0	8	7	1								**20**
35-40 g.					1	0	6	10	7	3							**27**
40-45 g.						1	2	3	13	5	6						**30**
45-50 g.							2	1	5	4	2	2	1				**17**
50-60g.								2	2	3	10	8	4				**29**
60-65 g.										1	2						**3**
preko 65g.																	**0**
SVEGA	**5**	**3**	**1**	**2**	**3**	**4**	**24**	**24**	**28**	**16**	**20**	**10**	**5**	**0**	**0**	**0**	**145**

PREGLED NEZAPOSLENIH LICA PO DUŽINI ČEKANJA I RADNOM STAŽU - STANJE 31.12. 2002 SARAJEVSKI KANTON

Tabela 6

Rad. staž Duž. Čeka.	3 mj	3 - 6 m	6 - 9 m.	9 - 12 m.	12 - 18 m	18 - 24m	2 - 5 g	5 - 10 g	10 - 15 g	15 - 20 g	20 - 25 g	25 - 30 g	30 - 35g	35 - 40 g	40 - 45 g	p 45 g	UKUPNO
do6 m.	254	213	168	127	280	164	537	454	583	889	773	616	173	26	1	0	**5258**
6 - 9 m.	79	93	71	58	117	68	275	269	164	184	153	73	49	12	0	0	**1665**
9 - 12 m.	92	64	58	55	85	53	302	360	235	215	122	73	28	3	0	0	**1745**
12 - 18 m.	216	150	138	73	143	98	402	246	247	291	201	128	40	4	0	0	**2377**
18 - 24 m.	131	102	58	43	87	82	248	220	288	284	203	169	48	8	1	0	**1972**
2 - 3 g	229	155	131	120	182	137	499	441	525	557	481	311	112	9	0	0	**3889**
3 - 5 g	446	287	256	174	336	202	861	1086	914	697	420	175	30	4	0	0	**5888**
5 - 7 g	279	239	187	130	263	146	785	914	646	470	257	93	17	0	0	0	**4426**
7 - 9 g	6	8	1	2	6	3	19	9	7	7	4	0	0	0	0	0	**72**
Preko 9	53	41	42	16	42	34	121	63	37	28	9	5	0	0	0	0	**491**
SVEGA	**1785**	**1352**	**1254**	**798**	**1541**	**987**	**4049**	**4062**	**3646**	**3622**	**2623**	**1643**	**497**	**66**	**2**	**0**	**27783**

PREGLED NEZAPOSLENIH LICA PO DUŽINI ČEKANJA I RADNOM STAŽU - STANJE 31.12. 2002 BIRO CENTAR

Tabela 6.1.

Rad. staž Duž. Čeka.	3 mj	3 - 6 m	6 - 9 m.	9 - 12 m.	12 - 18 m	18 - 24m	2 - 5 g	5 - 10 g	10 - 15 g	15 - 20 g	20 - 25 g	25 - 30 g	30 - 35 g	35 - 40 g	40 - 45 g	p 45 g	UKUPNO
do6 m.	29	14	19	16	29	19	75	59	60	98	82	71	17	5	1		**594**
6 - 9 m.	9	4	4	3	9	7	35	21	16	32	20	9	4	2			**175**
9 - 12 m.	15	5	3	6	12	12	31	40	20	23	12	9	2	0			**190**
12 - 18 m.	25	11	16	8	13	9	51	34	31	37	34	25	9	1			**304**
18 - 24 m.	15	15	6	2	7	10	35	33	24	38	22	16	8	1			**232**
2 - 3 g	25	13	9	16	23	17	50	56	64	81	64	44	16				**478**
3 - 5 g	57	28	16	10	34	19	88	99	78	65	48	22	0	1			**565**
5 - 7 g	41	26	16	12	28	10	88	92	77	41	27	8	0				**466**
7- 9 g	2	4	0	1	3	0	2	2	1	2	0	0	0	0			**17**
Preko 9	10	6	7	1	0	3	10	6	2	2	0	0					**47**
SVEGA	**228**	**126**	**96**	**75**	**158**	**106**	**465**	**442**	**373**	**419**	**309**	**204**	**56**	**10**	**1**	**0**	**3068**

PREGLED NEZAPOSLENIH LICA PO DUŽINI ČEKANJA I RADNOM STAŽU - STANJE 31.12. 2002 BIRO HADŽIĆI

Tabela 6.1.

Rad. Staž Duž. Čeka.	3 mj	3 - 6 m.	6 - 9 m.	9 - 12 m.	12 - 18m.	18 - 24m	2 - 5 g	5 - 10 g	10 - 15 g	15 - 20 g	20 - 25 g	25 - 30 g	30 - 35	35 40 g	40 - 45 g	p 45 g	UKUPNO
do6 m.	9	3	5	4	4	5	2	9	10	17	14	13	4	1			**100**
6 - 9 m.	1	1	2	1	2	2	3	3	2	3	9	5	0	0		0	**34**
9 - 12 m.	4	4	1	5	0	2	5	24	11	5	8	0	0	1			**70**
12 - 18m.	18	29	21	11	18	10	26	23	22	12	6	7	1	1			**205**
18 - 24 m	8	8	7	2	3	11	21	16	19	19	17	7	2				**140**
2 - 3 g	18	12	4	9	16	14	26	31	55	33	32	11	5				**266**
3 - 5 g	31	9	11	7	17	9	18	42	49	26	29	4	2	1			**255**
5 - 7 g	14	8	9	9	8	9	20	26	21	18	9	7					**158**
7 - 9 g							2		1								**3**
Preko 9																	
SVEGA	**103**	**74**	**60**	**48**	**68**	**62**	**123**	**174**	**190**	**133**	**124**	**54**	**14**	**4**	**0**	**0**	**1231**

PREGLED NEZAPOSLENIH LICA PO DUŽINI ČEKANJA I RADNOM STAŽU - STANJE 31.12. 2002 BIRO ILIDŽA

Tabela 6.1.

Rad. Staž Duž. Čeka.	3 mj	3 - 6 m.	6 - 9 m.	9 - 12 m.	12-18 m.	18 - 24 m	2 - 5 g	5 - 10 g	10 - 15 g	15 - 20 g	20 - 25 g	25 - 30 g	30 - 35	35 - 40 g	40 - 45 g	p 45 g	UKUPNO
do6 m.	26	34	34	21	53	29	79	64	157	204	162	152	48	4			**1067**
6 - 9 m.	10	13	16	9	18	14	38	27	20	13	10	7	4	4			**203**
9 - 12 m.	16	17	13	12	11	7	52	87	51	34	16	12	4				**332**
12 - 18 m.	26	17	19	10	34	14	55	26	34	30	24	9	1	0	0		**299**
18 24 m.	15	12	9	10	18	12	27	34	61	40	27	27	7	1	1		**301**
2 - 3 g	23	27	36	18	35	21	69	72	66	55	43	31	6				**502**
3 - 5 g	67	43	42	30	48	45	160	212	163	113	48	18	3				**992**
5 - 7 g	43	38	34	19	33	21	120	171	109	71	40	13	3	0			**715**
7- 9 g	1						5	0	0		0	0					**6**
Preko 9		2	2	0	3	0	3	2	1	2							**15**
SVEGA	**227**	**203**	**205**	**129**	**253**	**163**	**608**	**695**	**662**	**562**	**370**	**269**	**76**	**9**	**1**	**0**	**4432**

PREGLED NEZAPOSLENIH LICA PO DUŽINI ČEKANJA I RADNOM STAŽU - STANJE 31.12. 2002 BIRO ILIJAŠ

Tabela 6.1.

Rad. staž Duž. Čeka.	3 mj	3 - 6 m.	6 - 9 m.	9 - 12 m.	12 - 18m	18 - 24m	2 - 5 g	5 - 10 g	10 15 g	15 - 20 g	20 - 25 g	25 - 30 g	30 - 35g	35 - 40 g	40 - 45 g	p 45 g	UKUPNO
do6 m.	12	11	6	10	12	9	26	33	37	46	38	20	5				**265**
6 - 9 m.	4	2	1	3	4	1	6	10	8	9	2	3	1				**54**
9 - 12 m.	4	6	2	4	5	3	29	24	18	14	4	3	1				**117**
12 - 18 m.	14	11	1	2	5	6	21	14	12	20	9	3	3	0			**121**
18 - 24 m.	3	6	3	1	2	2	9	11	11	12	4	4	1	0			**69**
2 - 3 g	12	1	2	0	6	7	27	24	35	44	30	18	11	4			**221**
3 - 5 g	14	8	8	4	11	5	38	56	47	28	25	9	3	1			**257**
5 - 7 g	7	6	5	7	13	2	34	67	49	27	21	6	5				**249**
7 - 9 g																	**0**
Preko 9																	**0**
SVEGA	**70**	**51**	**28**	**31**	**58**	**35**	**190**	**239**	**217**	**200**	**133**	**66**	**30**	**5**	**0**	**0**	**1353**

PREGLED NEZAPOSLENIH LICA PO DUŽINI ČEKANJA I RADNOM STAŽU - STANJE 31.12. 2002 BIRO NOVI GRAD

Tabela 6.1.

Rad staž Duž. Čeka.	3 mj	3 - 6 m.	6 - 9 m.	9 - 12 m.	12 - 18m.	18 - 24m.	2 - 5 g	5 - 10 g	10 - 15 g	15 - 20 g	20 - 25 g	25 - 30 g	30 - 35g	35 g 40 g	40 - 45 g	p 45 g	UKUPNO
do6 m.	61	55	34	28	87	47	146	95	109	183	158	123	38	7			**1171**
6 - 9 m.	33	34	25	18	35	24	101	63	41	56	44	24	20	5			**523**
9 - 12 m.	28	15	20	13	25	13	89	92	72	69	38	26	9	1			**510**
12 - 18 m.	77	30	39	21	34	38	127	70	66	89	66	35	14	1			**707**
18 - 24m.	46	31	14	12	27	18	77	49	82	85	65	55	18	5			**584**
2 - 3 g	72	46	41	35	44	36	159	117	143	190	157	93	42	3			**1178**
3 - 5 g	132	92	79	63	114	59	256	309	255	221	130	55	12				**1777**
5 - 7 g	78	78	54	33	89	46	239	239	157	139	74	23					**1249**
7 - 9 g	3	3		0	2	0	6	4	2	3	0	0	0				**23**
Preko 9	24	15	18	6	26	16	55	39	22	14	6	3					**244**
SVEGA	**554**	**399**	**324**	**229**	**483**	**297**	**1255**	**1077**	**949**	**1049**	**738**	**437**	**153**	**22**	**0**	**0**	**7966**

PREGLED NEZAPOSLENIH LICA PO DUŽINI ČEKANJA I RADNOM STAŽU - STANJE 31.12. 2002 BIRO NOVO SARAJEVO

Tabela 6.1.

Rad. staž Duž. Čeka.	3 mj	3 - 6 m.	6 - 9m.	9 - 12m.	12 - 18 m	18 - 24 m	2 - 5 g	5 - 10 g	10 - 15 g	15 - 20 g	20 - 25 g	25 - 30 g	30 - 35 g	35 - 40 g	40 - 45 g	p 45 g	UKUPNO
do6 m.	59	45	34	24	36	25	99	101	84	136	130	95	31	3			**902**
6 - 9 m.	15	20	11	11	27	12	57	110	43	35	33	9	12				**395**
9 - 12 m.	13	10	8	9	15	11	38	37	24	27	17	12	5	0			**226**
12 - 18 m.	26	28	20	13	13	9	55	43	45	52	25	27	5	1			**362**
18 - 24 m.	26	16	12	7	8	9	37	44	57	57	37	37	7	1			**355**
2 - 3 g	43	29	16	18	31	25	86	83	91	77	77	60	14	2			**652**
3 - 5 g	80	56	50	33	54	23	148	199	156	132	82	26	10	1			**1050**
5 - 7 g	58	48	37	26	54	32	146	178	117	90	44	19	2				**851**
7 - 9 g	0	0	0	1	1	2	2	3	0	1	2	0	0				**12**
Preko 9	6	7	4	2	4	5	9	5	3	3	0	1					**49**
SVEGA	**326**	**259**	**192**	**144**	**243**	**153**	**677**	**803**	**620**	**610**	**447**	**286**	**86**	**8**	**0**	**0**	**4854**

PREGLED NEZAPOSLENIH LICA PO DUŽINI ČEKANJA I RADNOM STAŽU - STANJE 31.12. 2002 BIRO STARI GRAD

Tabela 6.1.

Rad. staž Duž. Čeka.	3 mj	3 - 6 m.	6 - 9 m.	9 - 12 m.	12 - 18 m	18 - 24m	2 - 5 g	5 - 10 g	10 - 15 g	15 - 20 g	20 - 25 g	25 - 30 g	30 - 35 g	35 - 40 g	40 - 45 g	p 45 g	UKUPNO
do6 m.	34	29	21	16	34	19	55	46	58	72	83	56	14	4	0		**541**
6 - 9 m.	5	9	7	10	14	6	10	9	17	18	18	12	5	1			**141**
9 - 12 m.	7	5	7	5	9	4	28	35	21	15	14	7	3	1			**161**
12 - 18 m.	22	10	14	2	16	8	44	19	27	26	22	17	4				**231**
18 - 24 m.	8	6	5	6	18	12	26	16	22	24	22	16	4	0			**185**
2 - 3 g	21	10	14	13	15	11	54	29	44	47	50	43	15				**366**
3 - 5 g	41	34	31	18	36	31	104	100	103	64	41	33	0	0			**636**
5 - 7 g	19	16	22	15	20	19	75	73	59	41	22	9	6				**396**
7 - 9 g	0	1	1	0	0	1	2	0	3	1	2	0	0	0			**11**
Preko 9	13	11	11	7	9	10	44	11	9	7	3	1					**136**
SVEGA	**170**	**131**	**133**	**92**	**171**	**121**	**442**	**338**	**363**	**315**	**277**	**194**	**51**	**6**	**0**	**0**	**2804**

PREGLED NEZAPOSLENIH LICA PO DUŽINI ČEKANJA I RADNOM STAŽU - STANJE 31.12. 2002 BIRO VOGOŠĆA

Tabela 6.1.

Rad. staž Duž. Čeka.	3 mj	3 - 6 m.	6 - 9 m.	9 - 12 m.	12 - 18 m	18 - 24m.	2 - 5 g	5 - 10 g	10 - 15 g	15 - 20 g	20 - 25 g	25 - 30 g	30 - 35	35 - 40 g	40 - 45 g	p 45 g	UKUPNO
do6 m.	20	21	15	7	23	9	47	44	63	129	98	78	12	2			**568**
6 - 9 m.	2	9	5	3	8	2	24	17	12	14	16	4	3				**119**
9 - 12 m.	4	2	3	1	8	1	27	19	16	27	11	4	3				**126**
12 - 18 m.	8	14	8	5	10	3	21	17	10	25	12	5	3				**141**
18 - 24 m.	10	7	2	3	4	8	16	17	12	9	8	7	1	0			**104**
2 - 3 g	15	17	9	11	11	5	27	28	26	28	25	11	3				**216**
3 - 5 g	24	17	19	9	22	11	49	69	58	47	17	8					**350**
5 - 7 g	19	19	10	9	18	7	54	59	47	39	18	6	1				**306**
7 - 9 g																	**0**
Preko 9																	**0**
SVEGA	**102**	**106**	**71**	**48**	**104**	**46**	**265**	**270**	**244**	**318**	**205**	**123**	**26**	**2**	**0**	**0**	**1930**

PREGLED NEZAPOSLENIH LICA PO DUŽINI ČEKANJA I RADNOM STAŽU - STANJE 31.12. 2002 BIRO TRNOVO

Tabela 6.1.

Rad staž Duž. Čeka.	3 mj	3 - 6 m.	6 - 9 m.	9 - 12m.	12 - 18 m	18 - 24 m	2 - 5 g	5 - 10 g	10 - 15 g	15 - 20 g	20 - 25 g	25 - 30 g	30 - 35g	35 - 40 g	40 - 45 g	p 45 g	UKUPNO
do6 m.	4	1	0	1	2	2	8	3	5	4	8	8	4				**50**
6 - 9 m		1	0	0	0	0	1	9	5	4	1	0	0				**21**
9 - 12 m.	1	0	1	0	0	0	3	2	2	1	2	0	1				**13**
12 - 18 m.	0	0	0	1	0	1	2	0	0	0	3						**7**
18 - 24 m.	0	1	0	0	0	0	0	0	0	0	1	0					**2**
2 - 3 g	0	0	0	0	1	1	1	1	1	2	3						**10**
3 - 5 g						0	0	0	5	1	0	0					**6**
5 - 7 g						0	9	9	10	4	2	2					**36**
7 - 9 g																	**0**
Preko 9																	**0**
SVEGA	**5**	**3**	**1**	**2**	**3**	**4**	**24**	**24**	**28**	**16**	**20**	**10**	**5**	**0**	**0**	**0**	**145**

P R E G L E D

nezaposlenih lica prema završenoj školi, fakultetu i biroima na dan 31.12.2002. Godine

Tabela 7.

Završena škola fakultet	UKUPNO	B i r o								
		Centar	Hadžići	Ilidža	Ilijaš	N.Grad	N.Saraj.	St.Grad	Vogošća	Trnovo
Nepismeni	2452	48	104	15	19	311	30	709	1210	6
Bez četiri razreda osnovne škole	212	45	7	18	2	85	16	2	23	14
Završena četiri razreda osnovne škole	1344	331	229	42	118	368	77	77	102	0
Završena pet razreda osnovne škole	156	12	4	4	2	112	7	12	3	0
Završena šest razreda osnovne škole	610	27	441	22	5	69	16	18	12	0
Završena sedam razreda osnovne šk.	68	10	6	8	2	26	7	6	3	0
Završena osam razreda osnovne šk.	18417	1677	1605	3786	1818	5074	2390	1035	872	160
Nepotpuna sredna škola	85	0	2	0	18	1	5	59	0	0
UKUPNO NK	**23344**	**2150**	**2398**	**3895**	**1984**	**6046**	**2548**	**1918**	**2225**	**180**
Priučeni radnici i NS	1007	149	31	202	67	226	171	106	55	0
UKUPNO I NS	**1007**	**149**	**31**	**202**	**67**	**226**	**171**	**106**	**55**	**0**
Ispit za KV radnike	16	1	3	6	0	6	0	0	0	0
Škola za KV radnike	15719	1709	944	2562	1097	4212	2269	1628	1221	77
UKUPNO KV	**15735**	**1710**	**947**	**2568**	**1097**	**4218**	**2269**	**1628**	**1221**	**77**
Ispit za VK radnike	113	1	9	6	6	71	20	0	0	0
Škola za VK radnike	450	61	14	119	19	81	77	44	31	4
UKUPNO VKV	**563**	**62**	**23**	**125**	**25**	**152**	**97**	**44**	**31**	**4**
SREDNJA ŠKOLA										
Ostale škole I ispit sred.šk. IV stepen	0	0	0	0	0	0	0	0	0	0
Mašinsko-tehnička	1258	121	8	256	85	341	226	95	121	5
Elektro-tehnička	836	87	30	130	28	271	155	88	45	2
Tekstilno-tehnička	610	63	54	103	20	182	92	57	38	1
Drvo-prerađivačka	304	37	9	42	15	96	58	22	24	1
Kožarska	15	0	0	3	3	5	4	0	0	0
Građevinsko-tehnička	617	76	120	67	25	134	103	52	40	0
Hemijsko-tehnička	233	32	9	35	6	69	49	19	14	0
Rudarsko-geološka	54	1	1	6	19	5	11	0	11	0
Geodetska	86	13	0	7	4	26	22	14	0	0
Metalurško-tehnička	150	1	109	5	28	0	2	1	4	0
Grafičko-tehnička	339	40	13	57	2	110	60	46	11	0
Saobraćajno-tehnička	471	62	14	62	3	184	80	36	30	0
Ostale tehničke škole	258	15	69	92	13	5	30	10	23	1
Poljoprivredna	470	49	12	65	8	182	79	54	21	0
Šumarska	111	9	6	30	11	25	18	3	8	1
Veterinarska	100	22	6	6	1	28	16	17	4	0
Ekonomska	1915	234	75	319	48	559	366	177	132	5
Upravna	249	1	2	25	12	96	32	44	37	0
Turističko-ugostiteljska	362	51	8	58	5	105	74	44	15	2
Bibliotekarska	8	0	0	2	0	0	6	0	0	0
Medicinska	1794	313	43	170	35	561	329	251	89	3
Umjetnička	117	28	2	5	0	43	15	21	3	0
Gimnazija	2187	467	83	257	102	502	430	247	96	3
Ostale stručne škole	945	43	24	154	17	395	198	60	54	0
UKUPNO SSS	**13489**	**1765**	**697**	**1956**	**490**	**3924**	**2455**	**1358**	**820**	**24**

P R E G L E D

nezaposlenih lica prema završenoj školi, fakultetu i biroima na dan 31.12.2002. godine

Tabela 7.

Završena škola fakultet		B i r o								
	UKUPNO	Centar	Hadžići	Ilidža	Ilijaš	N.Grad	N.Saraj.	St.Grad	Vogošća	Trnovo
VIŠA ŠKOLA										
Tehničke škole svih smjerova	85	20	4	2	1	29	17	12	0	0
Ekonomsko-komercijalna	234	42	1	24	3	68	64	23	9	0
Socijalna	44	10	0	2	1	17	9	2	3	0
Upravno-pravna	170	30	2	18	3	45	45	18	9	0
Medicinska	55	10	0	4	0	24	14	3	0	0
Pedagoška akademija	249	28	15	36	7	76	54	27	5	1
Ostale više škole	69	5	0	22	5	16	13	6	2	0
UKUPNO VŠS	**906**	**145**	**22**	**108**	**20**	**275**	**216**	**91**	**28**	**1**
FAKULTET										
Metaruški	9	2	3	0	1	3	0	0	0	0
Mašinski	98	19	2	2	1	33	26	11	4	0
Elektro-tehnički	33	9	0	2	0	9	9	4	0	0
Građevinski	21	8	0	1	1	3	6	2	0	0
Arhitektonski	65	26	0	0	0	10	17	10	2	0
Tehnološki	23	0	0	0	0	10	8	4	1	0
Poljoprivredni	100	17	2	17	0	26	23	10	5	0
Šumarski	14	3	0	1	0	4	5	1	0	0
Pravni	161	32	6	13	3	46	44	15	2	0
Filozofski	198	45	0	13	1	61	46	23	8	1
Ekonomski	187	54	2	14	0	46	55	10	6	0
Filološki	8	0	0	0	0	6	2	0	0	0
Prirodno-matematički	51	17	0	4	0	10	10	6	4	0
Medicinski	69	19	2	5	0	19	11	11	2	0
Stomatološki	58	15	0	0	0	15	16	11	1	0
Farmaceutski	16	3	0	0	0	4	6	2	1	0
Veterinarski	34	8	2	3	2	9	6	4	0	0
Rudarski	4	1	0	1	0	1	1	0	0	0
Geodetski	1	0	0	0	0	0	0	1	0	0
Saobraćajn (drumski,željez. i vazdušni)	11	1	3	1	0	2	1	2	1	0
Fizičke kulture	14	4	0	3	0	6	0	1	0	0
Političkih nauka	175	38	1	11	0	54	43	24	3	1
Umjetničke akademije	44	13	0	1	0	17	5	7	1	0
Teološki fakultet	7	3	0	0	0	3	1	0	0	0
Ostale visoke škole	59	12	1	12	1	18	7	5	3	0
Magistar nauka	15	8	0	0	0	1	5	1	0	0
Doktor nauka	0	0	0	0	0	0	0	0	0	0
UKUPNO VSS	**1475**	**357**	**24**	**104**	**10**	**416**	**353**	**165**	**44**	**2**

Napomena: CENTAR: dip.ing. hemiski teh.(2),dipl.ing poljopr.(1),dipl.prof.filoz.i soc.(2),dipl.ekonomista(1),dipl.politolog(1),dipl komparativ.(1)

NOVO SARAJEVO:dipl. prof.matematike(1),dipl. ing. Metalurgije(1),dipl. prof. filozofije(1), dipl. prof. fizčkog i zdravstva(1), STARI GRAD: dipl ing. elektrotehnike.(1)

NOVI GRAD:dip. ekonomije, (1)

P R E G L E D
nezaposlenih raseljenih i prognanih lica po kvalifikacijama i polu
stanje 31.12.2002. godine

Tabela 8

BIRO	UKUPNO		PO KVALIFIKACIJAMA							
			NKV	P K	K V	V K	N S	SSS	VŠS	VSS
Centar	Svega	463	365	1	6	0	0	74	12	5
	Žena	320	259	0	3	0	0	51	5	2
Hadžići	Svega	685	457	6	127	2	0	87	2	4
	Žena	411	287	6	51	0	0	64	1	2
Ilidža	Svega	2594	1584	17	557	10	15	380	15	16
	Žena	1678	1163	7	222	1	13	256	9	7
Ilijaš	Svega	128	53	0	56	0	0	18	0	1
	Žena	63	36	0	20	0	0	7	0	0
N. Grad	Svega	1049	861	0	30	0	0	156	0	2
	Žena	843	729	0	20	0	0	93	0	1
N.Saraj.	Svega	980	594	5	90	2	2	240	16	31
	Žena	615	392	3	37	1	2	163	9	8
St.Grad	Svega	35	28	0	2	1	0	2	1	1
	Žena	23	20	0	1	0	0	2	0	0
Vogošća	Svega	1529	959	8	334	5	5	209	4	5
	Žena	966	688	6	134	0	5	130	1	2
Trnovo	Svega	0	0	0	0	0	0	0	0	0
	Žena	0	0	0	0	0	0	0	0	0
UKUPNO	Svega	7463	4901	37	1202	20	22	1166	50	65
	Žena	4919	3574	22	488	2	20	766	25	22

P R E G L E D
nezaposlenih izbjeglih lica i povratnika po kvalifikacijama i polu
stanje 31.12.2002. godine

Tabela 9

BIRO	UKUPNO		PO KVALIFIKACIJAMA							
			NKV	P K	K V	V K	N S	SSS	VŠS	VSS
Centar	Svega	190	27	1	83	2	3	52	4	18
	Žena	86	16	1	18	0	3	32	4	12
Hadžići	Svega	20	7	1	3	0	0	8	0	1
	Žena	11	4	1	1	0	0	5	0	0
Ilidža	Svega	202	121	1	10	3	0	55	5	7
	Žena	79	24	0	1	1	0	46	3	4
Ilijaš	Svega	344	250	7	51	0	0	31	3	2
	Žena	127	94	3	13	0	0	17	0	0
N. Grad	Svega	1093	586	1	61	3	1	344	45	52
	Žena	655	336	0	25	0	1	240	26	27
N.Saraj.	Svega	778	146	9	296	16	7	234	30	40
	Žena	450	86	7	141	4	7	158	20	27
St.Grad	Svega	82	51	0	20	3	0	5	3	0
	Žena	47	28	0	16	0	0	2	1	0
Vogošća	Svega	210	74	1	71	2	8	43	5	6
	Žena	116	53	0	22	0	8	29	1	3
Trnovo	Svega	288	180	0	77	4	0	24	1	2
	Žena	132	105	0	15	0	0	9	1	2
UKUPNO	Svega	3207	1442	21	672	33	19	796	96	128
	Žena	1703	746	12	252	5	19	538	56	75

IZVOR PODATAKA I METODOLOŠKA OBJAŠNJENJA

Izvor podatka o licima koja traže zaposlenje koji se koristi u izradi Statističkog biltena su biroi za zapošljavanje na čitavoj teritoriji Javne ustanove "Služba za zapošljavanje Kantona Sarajevo" Sarajevo

Podaci o zaposlenom osoblju u Kantonu Sarajevo preuzimaju se od Federalnog zavoda za statistiku.

Podaci se prikupljaju i obrađuju mjesečno i publikuju na WEB stranicama Javne ustanove "Služba za zapošljavanje Kantona Sarajevo" do 10, a u ovom biltenu oko 20. u mjesecu za prethodni mjesec.

OBJAŠNJENJE ZAKOVA I POJMOVA

1. **NEZAPOSLENA LICA**, su lica bez zaposlenja, sposobna za rad, starosne dobi od 15 do 65 godina koji su evidentirani u biroima za zapošljavanje.
2. **LICA KOJA PRVI PUT TRAŽE ZAPOSLENJE**, su evidentirana lica u biroima za zapošljavanje, a koja nisu bila u radnom odnosu.
3. **NEZAPOSLENA LICA ZBOG PRESTANKA RADA ORGANIZACIJA I POSLODAVACA**, su evidentirana lica u biroima koja su ostala bez posla po svim osnovama utvrđenim Zakonom o radu.
4. **KORISNICI NOVČANE NAKNADE**, su nezaposlena lica evidentirana u opštinskim biroima, a koja su stekla pravo prema odredbama Zakona o posredovanju u zapošljavanju i socijalnoj sigurnosti nezaposlenih osoba.
5. **NOVOPRIJAVLJENA LICA KOJA TRAŽE ZAPOSLENJE**, su registrovana nezaposlena lica u toku izvještajnog mjeseca.
6. **ZAPOSLENI S EVIDENCIJE JAVNE USTANOVE "SLUŽBA ZA ZAPOŠLJAVANJE KANTONA SARAJEVO" – Sarajevo,** su lica koja su se zaposlila na području Sarajevskog kantona tokom izvještajnog mjeseca, a bila su evidentirana kod Javne ustanove.
7. **POTREBE ZA ZAPOSLENICIMA**, iskazuju broj traženih radnika i pripravnika za nepopunjena i novootvorena radna mjesta koja organizacije i poslodavci prijavljuju biroima u toku izvještajnog mjeseca.
8. **REALIZOVANE PRIJAVE O POTREBAMA ZA ZAPOSLENICIMA**, iskazuju broj zaposlenih radnika i pripravnika prema izvještaju o zasnivanju radnog odnosa koji poslodavci dostavljaju biroima tokom izvještajnog mjeseca.
9. **PRESTANAK RADA**, evidentira se na osnovu prijava o prestanku radnog odnosa, koje su organizacije-poslodavci podnijeli biroima za zapošljavanje u toku izvještajnog mjeseca.

ZNAKOVI

- nema pojave
... ne raspolaže se sa podacima
‘ podatak manji od 0,5 date jedinice mjere
• ispravljen podatak
1/ napomena ispod teksta ili tabele
Ø prosjek
() procijenjen podatak

SKRAĆENICE

NK Nekvalifikovani radnik
PKV Polukvalifikovani radnik
KV Kvalifikovani radnik
VKV Visokokvalifikovani radnik
NSS Niža stručna sprema
SSS Srednja stručna sprema
VŠS Viša školska sprema
VSS Visoka stručna sprema

KS Kanton Sarajevo